2014 회계연도 재 무 제 표

의 령 군

의령군 재무제표에 대한 검토의견서

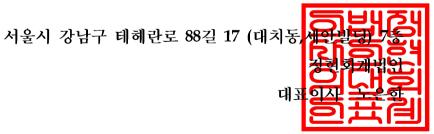
의령군수 귀하

우리는 첨부된 의령군의 2014년 12월 31일로 종료되는 회계연도의 재무제표(현금흐름표 는 「지방자치단체 회계기준에 관한 규칙」의 부칙에 따라 작성되지 아니하였습니다)를 검토하였습니다. 이 재무제표를 작성할 책임은 지방자치단체의 장에게 있으며, 우리의 책임은 동 재무제표에 대한 검토를 실시하고 이를 근거로 이 재무제표에 대하여 검토 결과를 보고하는데 있습니다.

우리는 「지방자치단체 재무제표 검토 기준」에 따라 검토를 실시하였습니다. 이 기준은 우리가 재무제표가 중대하게 왜곡표시 되지 아니하였다는 것에 관해 보통수준의 확신을 얻도록 검토를 계획하고 실시할 것을 요구하고 있습니다. 검토는 주로 질문과 분석적 절차에 의거 수행되므로 감사보다는 낮은 수준의 확신을 제공합니다. 우리는 감사를 실시 하지 않았으므로 감사의견을 표명하지 아니합니다.

우리의 검토결과 상기 재무제표는 「지방자치단체 회계기준에 관한 규칙」 및 「지방자 치단체 재무회계 운영규정」에 중요하게 위배되어 표시되었다는 점이 발견되지 아니하 였습니다.

2015년 5월 29일



모 차	
I. 결산총평	
1. 의령군의 일반현황	
2. 재무제표의 구성	
3. 의령군이 설치한 회계	
4. 주요 제도적 변화	
5. 재무제표에 대한 요약 설명	
6. 재무분석	
Ⅱ. 재무제표	
	10
1. 재무상태표 ······	
2. 재정운영표(기능별)······	
3. 순자산변동표 ······	
Ⅲ. 재무제표에 대한 주석	
1. 주요 회계정책 ~~~~~~~~~~~~~~~~~~~~~~~~~~~~~~~~~~~~	
2. 재정자금의 세부내역 ······	
3. 미수세금 및 미수세금대손충당금의 세부내역	
4. 미수세외수입금 및 대손충당금의 세부내역	
5. 장·단기대여금의 세부내역	
6. 재고자산의 세부내역	
7. 기타유동자산의 세부내역	
8. 장기투자증권	
9. 기타투자자산의 세부내역	
10. 유형자산 등에 포함된 토지의 내역	
11. 일반유형자산에 포함된 일반재산의 내역	

(
12 가기사가대사에서 꿰이된 사가지사이 내여	50
12. 감가상각대상에서 제외된 상각자산의 내역	51
13. 무용자란의 제우네ㅋ 14. 기타유동부채의 세부내역 ······	
15. 퇴직급여충당부채의 세부내역	
16. 기타비유동부채의 세부 내역	
17. 순자산의 세부내역	
18. 내부거래의 내역······	
19. 금융리스	
20. 출납폐쇄기한 중의 자금거래	55
21. 우발채무 등	
22. 세입세출외보관현금의 내역	60
ТЛ ПЛАНХАН	
Ⅳ. 필수보충정보	01
1. 예산결산요약표 ······	63
2. 성질별재정운영표 ······	
3. 관리책임자산명세서	73
4. 예산회계와 재무회계의 차이에 대한 명세서 ~~~~~~~~~~~~~~~~~~~~~~~~~~~~~~~~~~~	74
5. 재정운영표(회계별)	
Ⅴ. 부속명세서	115
V · + - 8/11/1	110
	117
1. 유형자산명세서 ~~~~~~~~~~~~~~~~~~~~~~~~~~~~~~~~~~~~	
2. 주민편의시설명세서 ····································	
3. 자외기인지결경제지 4. 감가상각명세서 ······	
4. 검거 8억 8세지 5. 회계별 재무제표 총괄요약 명세서 ······	
5. 외계글 재구제표 승필표릭 경제지 ···································	122
< 재무제표첨부서류 >	125
1. 채권현재액보고서	127
2. 채무관리보고서 ······	
	0

제1장 제무제표 총괄설명

1 🛛 재무제표의 구성

지방자치단체의 재정상황을 표시하는 가장 중요한 요소로서 재무상태표, 재정 운영표, 순자산변동표 및 현금흐름표로 구성되며, 뒤에 설명되는 재무제표에 대 한 주석을 포함하는 것입니다. 다만, 현금흐름표는 '지방자치단체의 회계기준에 관한 규칙(이하 "지방회계기준")' 부칙에 따라 작성이 유예되어 포함되지 않았습니 다.

한편, 재정운영표는 비용항목을 기능별로 분류하여 나타내는 기능별재정운영 표와 비용항목을 성질별로 분류하여 나타내는 성질별재정운영표 두 가지를 작성 하고 있는데, 재무제표에는 기능별재정운영표가 포함되며, 성질별재정운영표는 필수 보충정보에 포함되어 있습니다.

(1) 재정상태표

특정 시점의 지방자치단체의 자산과 부채의 내역 및 상호관계 등 재정 상태를 나타내는 재무제표로서 자산, 부채 및 순자산으로 구성됩니다.

(2) 재정운영표

회계연도 동안의 재정운영 결과인 총수익(사업수익, 비배분수익, 일반수익)과 총 비용(총원가, 관리운영비, 비배분비용)의 내역을 일정기준에 따라 체계적으로 표시 하는 재무제표로서 총수익, 총비용 및 재정운영결과로 구성됩니다. 기업회계와는 달리 재정운영표는 회계연도 동안의 이익 또는 손실의 산정을 목적으로 하지 않습 니다.

(3) 순자산변동표

회계연도 동안의 순자산의 증감 내역을 표시하는 재무제표로서 재정운영에 따른 재정운영결과와 기타순자산의 변동을 기재합니다.

(4) 재무제표에 대한 주석

정보이용자에게 충분한 회계정보를 제공하기 위하여 지방자치단체가 채택한 주요한

회계정책과 재무제표에 표시된 회계과목의 세부내역 및 기타 재무제표에 중대한 영향을 미치는 사항을 설명하는 것입니다.

(5) 필수보충정보

재무제표의 내용을 보완하고 정보이용의 이해를 돕기 위해 필수적으로 제공되어야 하는 정보를 말하며, 예산결산요약표, 성질별재정운영표, 관리책임자산명세서, 예산 회계와 재무회계의 차이에 대한 명세서가 포함되어 있습니다.

(6) 부속명세서

회계과목에 대한 세부내역을 명시할 필요가 있을 때 안전행정부장관이 정하는 바에 따라 추가적인 정보를 제공하는 것으로 유형자산명세서, 주민편의시설명세 서, 사회기반시설명세서, 감가상각명세서, 회계별재무제표 총괄요약명세서가 포함되어 있습니다.

2 🛛 주요 제도적 변화

의령군은 2012회계연도부터 적용되는 지방자치단체 원가계산준칙(훈령 제229호)에 따라 원가 개념을 반영한 재정운영표를 작성 및 공시하였습니다.

지방자치단체의 경우, 기업과 달리 수익 창출이 아닌 공공서비스나 재화를 생산, 제공하여 주민들의 복지를 높이는데 목적이 있기 때문에 기존의 수익과 비용으로 표시된 재정운영표가 아닌, 사업성과와 사업원가를 나타내는 재정운영표를 작성하 게 되었습니다.

3 🛛 재무제표에 대한 요약 설명

(1) 재정상태

재정상태표는 특정시점(2014.12.31 현재)의 재정상태를 나타내는 재무제표로 자산, 부채, 순자산으로 구성되어 있습니다.

재정상태표에 의하면, 의령군의 총자산은 1,910,635,166,568이고, 총부채는 10,266,042,693으로 총자산에서 총부채를 차감한 순자산 규모는 1,900,369,123,875 입니다.

순자산은 지방자치단체가 장래에 공공서비스 제공을 위해 보유하고 있는 자원 을 의미하며, 순자산 규모가 부채에 비해 상대적으로 큰 것은 민간기업과 다른 지 방자치단체의 고유특성에 기인하는 것으로 이해됩니다.

[1]-1. 자 산

자산의 구성내역은 유동자산이 175,786백만원(9.20%)이고, 유동자산을 제외한 비유동자산이 1,734,849백만원(90.80%)으로 비유동자산이 상대적으로 큰 비중을 차지하고 있습니다.

유동자산은 현금및현금성자산 25,286백만원(1.32%), 단기금융상품 124,941백만원 (6.54%) 등으로 구성되어 있으며, 지방세에 대한 미수채권인 미수세금은 672백만원, 세외수입에 대한 미수채권인 미수세외수입금은 2,794백만원, 재고자산 23백만원, 기타유동자산 3,201백만원이며 결손을 예상한 대손충당금이 405백만원입니다.

비유동자산은 투자자산 23,964백만원(1.25%), 일반유형자산 67,970백만원(3.56%), 주민편의시설 178,011백만원(9.32%), 사회기반시설 1,462,421백만원(76.54%), 기타 비유동자산 2,482백만원(0.13%) 등으로 구성되어 있습니다.

(1)-2. 부채

부채의 구성내역은 유동부채가 5,139백만원(50.06%)이고, 장기차입부채가 373 백만원(3.63%), 기타비유동부채가 4,753백만원(46.30%)으로 비유동부채가 총부채의 49.94%를 차지하고 있습니다.

(단위 : 백만원)

7 H	20	14	2013		
구분	금액	구성비	금액	구성비	
유동자산	175,786	9.20	172,033	9.32	
투자자산	23,964	1.25	2,888	0.16	
일반유형자산	67,970	3.56	66,584	3.61	
주민편의시설	178,011	9.32	179,692	9.73	
사회기반시설	1,462,421	76.54	1,422,674	77.07	
기타비유동자산	2,482	0.13	2,049	0.11	
자산총계	1,910,635	100.00	1,845,920	100.00	
유동부채	5,139	50.06	15,106	79.82	
장기차입부채	373	3.64	469	2.48	
기타비유동부채	4,753	46.30	3,351	17.71	
부채총계	10,266	100.00	18,926	100.00	
고정순자산	1,709,536	89.96	1,660,926	90.91	
특정순자산	25,821	1.36	24,633	1.35	
일반순자산	165,012	8.68	141,436	7.74	
순자산총계	1,900,369	100.00	1,826,994	100.00	
부채및순자산총계	1,910,635	-	1,845,920	-	

(2) 재정운영결과

[1]-1. 기능별 분류

기능별 재정운영표에 의하면, 2014회계연도 의령군의 사업순원가는 58,838백만 원이고 관리운영비(38,973백만원), 비배분비용(16,002백만원) 및 비배분수익(12,683 백만원)을 가감한 재정운영순원가는 101,130백만원입니다.

한편, 재정운영순원가에서 일반수익 154,226백만원을 차감한 2014회계연도 (의 령군)의 재정운영결과는 -53,096백만원입니다.

[요약재정운영표(기능별)]

(단위 : 백만원)

구 분	2014						
구 분	총원가	사업수익	순원가	내부거래	계		
I.사업순원가	146,604	87,766	58,838	-	58,838		
Ⅱ.관리운영비	-	-	57,540	(18,567)	38,973		
Ⅲ.비배분비용	-	-	16,002	-	16,002		
IV.비배분수익	-	-	12,683	-	12,683		
V.재정운영순원가 (I+Ⅱ+Ⅲ-Ⅳ)	-	-	119,697	(18,567)	101,130		
VI.일반수익	-	-	172,794	(18,567)	154,226		
Ⅶ.재정운영결과(V - Ⅵ)	-	_	(53,096)	_	(53,096)		

구 분	2013						
구 분	총원가	사업수익	순원가	내부거래	계		
I.사업순원가	152,860	77,184	75,676	-	75,676		
Ⅱ.관리운영비	-	-	36,202	(16,497)	19,706		
Ⅲ.비배분비용	-	-	11,171	-	11,171		
IV.비배분수익	-	-	9,030	-	9,030		
V.재정운영순원가 (I+Ⅱ+Ⅲ-Ⅳ)	-	-	114,019	(16,497)	97,523		
VI.일반수익	-	-	186,037	(13,497)	172,540		
Ⅶ.재정운영결과(V-Ⅵ)	-	-	(72,017)	(3,000)	(75,017)		

[1]-2. 성질별 분류

비용을 성질별로 살펴볼 때 인건비 49,259백만원(24.44%), 운영비 51,227백만원 (25.41%), 정부간이전비용 2,724백만원(1.35%), 민간 등 이전비용 72,130백만원 (35.78%), 기타비용 26,238백만원(13.02%)등으로 구성되어 있습니다.

수익은 자체조달수익이 28,084백만원(11.18%)이고, 정부간이전수익 225,403백만 원(88.51%), 기타수익 791백만원(0.31%)으로 정부간이전수익의 비중이 상대적으로 높음을 알 수 있습니다.

[요약재정운영표(성질별)]

(단위 : 백만원)

71	20	14	2013		
구분	금액	구성비	금액	구성비	
인건비	49,259	25	45,245	25	
운영비	51,227	25	50,191	27	
정부간이전비용	2,724	1	2,233	1	
민간등이전비용	72,130	36	63,981	35	
기타비용	26,238	13	22,088	12	
비용총계	201,579	100	183,737	100	
자체조달수익	28,481	11	26,355	10	
정부간이전수익	225,403	89	228,914	90	
기타수익	791	-	277	-	
수익총계	254,675	100	255,546	100	
재정운영결과	(53,096)	-	(71,809)	-	

4 재무분석

분야	지 표 명	산 식	2014	2013
	① 총자산 대비 총부채 비율	총부채 / 총자산 × 100	0.54%	1.03%
	② 충부채 대비 차입부채 비율	차입부채 / 총부채 × 100	4.96%	51.26%
	③ 유형고정자산 대비 부채비율	부채/유형고정자산×100 ※부채:유동부채+장기차입부채 ※유형고정자산:일반유형자산+주민편의시설 +사회기반시설	0.32%	0.93%
재	④ 재정자금 대비 금융상품 비율	장·단기 금융상품 / 재정자금 × 100	83.17%	77.56%
정 상 태	⑤ 총부채 대비 현금창출자산 비율	현금창출지산/총부차/100 ※현금창출지산(유동지산기타유동지산・일빈미수급)+ 장기금융상품+(장기융지금학지금위탁대여급)+기타투지지산	1,836.71%	878.33%
- 41	⑥ 차입부체 대비 재정자금 비율	재정자금/차입부채×100 ※재정자금:현금및현금성자산+장·단기금융상품	29,497.47%	1,536.93%
	⑦ 유동부채 대비 유동자산 비율	유동자산 / 유동부채 × 100	3,420.34%	1,138.86%
	⑧ 미수세금 대비 대손충당금 비율	미수세금 대손충당금 / 미수세금(대손충당금차감전) × 100	9.87%	23.49%
	⑨ 단기민간융자금 비율	단기민간융자금 / 장·단기 민간융자금 × 100	55.15%	118.9%
	① 예산 대비 세출 비율	세출액(일빈회계+기티특별회계) / 예산현액(일빈회계+기티특별회계) × 100	70.1%	71.01%
	② 경상수익 대비 경상비용 비율	경상비용/경상수악>100 ※경상비용: 인건비+운영비+재정보전금+조정교부금+교육비특별회계전출금 ※경상수악 지방세수악+경상세와수악+지방교부세+재정보전금+조정교부금	61.53%	57.52%
	③ 경상비용 대비 이자비용 비율	이자비용/경상비용×100 ※이자비용:차입부채이자비용	0.28%	0.48%
	④ 이지수익 대비 이지비용 비율	이자비용 / 이자수익 × 100	6.97%	10.43%
재 정	⑤ 총수익 대비 경상수익 비율	경상수익 / 총수익 × 100	64.12%	64.93%
0 안 영	⑥ 경상수익대비 경상자체조달수익 비율	경상자체조달수익/경상수익×100 ※경상자체조달수익:지방세수익+경상세외수익	14.28%	14%
	⑦ 자체조달수익 대비 체권 비율	미수자체조달수익(대손충당금차감후)/자체조달수익×100 ※미수자체조달수악:미수세금+미수세외수입금+일반미수금	12.98%	9.39%
	⑧ 세외수익 대비 채권 비율	미수세외수익(대손충당금차감후)/세외수익×100 ※미수세외수익:미수세외수입금+일반미수금	20.3%	14.68%
	⑨ 총비용 대비 경상비용 비율	경상비용 / 총비용 × 100	49.85%	51.94%
	⑩ 지출액 대비 자산취득 비율	자산 취득액 / 지출액 × 100	23.47%	29.17%

분야	지 표 명	2014	2013	
	 ① 주민 1인당 총자산 	총자산 / 인구수(회계연도말 인구수)	64,950,034.56	62,750,114.09
	② 주민 1인당 총부채	총부채 / 인구수(회계연도말 인구수)	348,983.33	643,367.76
	③ 주민 1인당 실질부채	실질부채 / 인구수(회계연도말 인구수)	348,983.33	643,367.76
	④ 주민 1인당 총수익	총수익 / 인구수(회계연도말 인구수)	8,657,407.59	8,687,012.49
	⑤ 주민 1인당 자체조달수익	자체조달수익 / 인구수(회계연도말 인구수)	968,195.64	895,894.40
회계 책임	⑥ 주민 1인당 지방세수익	지방세수익 / 인구수(회계연도말 인구수)	450,604.74	454,321.13
	⑦ 주민 1인당 총비용	총비용 / 인구수(회계연도말 인구수)	6,852,451.09	6,245,947.51
	⑧ 주민 1인당 민간등이전비용	기타이전비용 / 인구수(회계연도말 인구수)	2,451,974.63	2,174,969.86
	⑨ 공무원 1인당 총수익	총수익 / 공무원(현원=(기초+기말)/2)	480,518,790.55	456,331,868.71
	⑩ 공무원 1인당 총비용	총비용 / 공무원(현원=(기초+기말)/2)	380,336,893.64	328,101,853.62
	① 공무원 1인당 급여	총급여 / 공무원(현원=(기초+기말)/2)	56,044,221.26	51,195,725.23

제2장 재 무 제 표

재정상태표 1

당해연도 2014년 12월 31일 현재 직전연도 2013년 12월 31일 현재

직전연도 2013년 12월 51월 연재 의령군 (단						(단위 : 원)
			당해년도	(2014년)		<i>/</i>
과목	일반회계	기타	기금회계	지방공기업	내부거래	계
		특별회계	기미의계	특별회계	비구기대	71
자산						
I. 유동자산	65,862,886,768	78,639,844,831	27,226,578,347	4,056,774,469	-	175,786,084,415
현금및현금성자산	14,590,833,805	5,816,032,850	4,758,488,727	120,518,563	-	25,285,873,945
단기금융상품	46,500,000,000	52,835,000,000	21,671,062,410	3,935,000,000	-	124,941,062,410
미수세금	671,733,250	-	-	-	-	671,733,250
미수세금대손충당금	(66,297,030)	-	-	-	-	(66,297,030)
미수세외수입금	2,331,004,850	44,982,470	417,564,000	-	-	2,793,551,320
미수세외수입금 대손충당금	(146,826,187)	(391,059)	-	-	-	(147,217,246)
미수징수교부금	-	-	-	-	-	-
미수정부간이전수익	-	150,000,000	-	-	-	150,000,000
단기대여금	-	19,125,478,600	-	-	-	19,125,478,600
단기대여금대손충당금	-	(191,254,786)	-	-	-	(191,254,786)
단기융자금현재가치할인차금	-	-	-	-	-	-
재고자산	22,583,300	-	-	-	-	22,583,300
기타유동자산	1,959,854,780	859,996,756	379,463,210	1,255,906	-	3,200,570,652
II. 투자자산	6,280,948,000	17,683,273,561	-	-	-	23,964,221,561
장기금융상품	-	-	-	-	-	-
장기융자금	6,153,848,000	15,556,033,900	-	-	-	21,709,881,900
장기융자금대손충당금	-	(155,560,339)	-	-	-	(155,560,339)
장기융자금현재가치할인차금	-	-	-	-	-	-
장기투자증권	-	2,282,800,000	-	-	-	2,282,800,000
기타투자자산	127,100,000	-	-	-	-	127,100,000
III. 일반유형자산	67,370,811,986	506,508,245	92,957,661	-	-	67,970,277,892
토지	26,438,966,073	719,400	4,473,500	-	-	26,444,158,973
입목	21,810,067,160	4,000,000	-	-	-	21,814,067,160
건물	6,927,805,482	-	-	-	-	6,927,805,482
건물감가상각누계액	(2,881,952,650)	-	-	-	-	(2,881,952,650)
구축물	8,642,051,550	648,362,050	9,592,880	-	-	9,300,006,480
구축물감가상각누계액	(3,251,517,987)	(266,619,060)	(1,678,750)	-	-	(3,519,815,797)
기계장치	4,815,639,757	98,987,670	71,595,700	-	-	4,986,223,127

			직전년도	(2013년)		
과목	(م) با جا جا	기타		지방공기업	.)) ษ) - ภ)	1]
	일반회계	특별회계	기금회계	특별회계	내부거래	계
자산						
I. 유동자산	64,592,214,096	77,605,834,267	24,632,806,616	5,202,164,808	-	172,033,019,787
현금및현금성자산	18,067,417,699	12,547,654,320	2,792,199,266	50,831,409	-	33,458,102,694
단기금융상품	42,495,700,000	46,635,000,000	21,377,768,030	5,135,000,000	-	115,643,468,030
미수세금	742,807,490	-	-	-	-	742,807,490
미수세금대손충당금	(174,503,060)	-	-	-	-	(174,503,060)
미수세외수입금	1,589,370,210	38,814,220	-	16,333,399	-	1,644,517,829
미수세외수입금 대손충당금	(146,908,012)	(391,059)	-	-	-	(147,299,071)
미수징수교부금	-	-	-	-	-	-
미수정부간이전수익	-	150,000,000	-	-	-	150,000,000
단기대여금	-	17,321,862,020	-	-	-	17,321,862,020
단기대여금대손충당금	-	(173,218,620)	-	-	-	(173,218,620)
단기융자금현재가치할인차금	-	-	-	-	-	-
재고자산	24,453,000	-	-	-	-	24,453,000
기타유동자산	1,993,876,769	1,086,113,386	462,839,320	-	-	3,542,829,475
II. 투자자산	3,330,706,000	(442,858,575)	-	-	-	2,887,847,425
장기금융상품	-	-	-	-	-	-
장기융자금	3,271,806,000	(2,753,190,480)	-	-	-	518,615,520
장기융자금대손충당금	-	27,531,905	-	-	-	27,531,905
장기융자금현재가치할인차금	-	-	-	-	-	-
장기투자증권	-	2,282,800,000	-	-	-	2,282,800,000
기타투자자산	58,900,000	-	-	-	-	58,900,000
III. 일반유형자산	65,943,725,402	615,454,692	24,678,443	-	-	66,583,858,537
토지	26,137,268,253	719,400	4,473,500	-	-	26,142,461,153
입목	21,655,020,160	4,000,000	-	-	-	21,659,020,160
건물	6,046,266,192	-	-	-	-	6,046,266,192
건물감가상각누계액	(2,673,636,582)	-	-	-	-	(2,673,636,582)
구축물	7,572,903,850	648,362,050	9,592,880	-	-	8,230,858,780
구축물감가상각누계액	(2,635,328,320)	(168,180,554)	(1,358,988)	-	-	(2,804,867,862)
기계장치	3,561,639,222	91,947,670	-	-	-	3,653,586,892

(단위 : 원)

	(단위 : 원) 당해년도 (2014년)					
과목	0 ਮL ਨੀ ਸੀ	기디트벼치게	기그치게	지방공기업	าปตาวไวป	궤
	일반회계	기타특별회계	기금회계	특별회계	내부거래	계
기계장치감가상각누계액	(2,093,431,294)	(35,867,831)	(5,220,519)	-	-	(2,134,519,644)
차량운반구	2,955,948,246	58,655,680	-	-	-	3,014,603,926
차량운반구감가상각누계액	(1,915,289,082)	(28,629,556)	-	-	-	(1,943,918,638)
집기비품	13,672,424,322	63,812,380	13,226,730	-	-	13,749,463,432
집기비품감가상각누계액	(9,937,871,995)	(36,912,488)	(8,571,782)	-	-	(9,983,356,265)
임차개량자산	-	-	-	-	-	-
임차개량자산감가상각누계액	-	-	-	-	-	-
기타일반유형자산	1,345,209,380	-	13,311,490	-	-	1,358,520,870
기타일반유형자산감가상각누계액	(200,833,856)	-	(3,771,588)	-	-	(204,605,444)
건설중인일반유형자산	1,043,596,880	-	-	-	-	1,043,596,880
IV. 주민편의시설	174,614,915,045	581,324,455	-	2,814,936,747	-	178,011,176,247
도서관	-	-	-	-	-	-
도서관감가상각누계액	-	-	-	-	-	-
주차장	16,428,316,734	107,648,650	-	-	-	16,535,965,384
주차장감가상각누계액	(2,572,725,738)	(28,619,555)	-	-	-	(2,601,345,293)
공원	18,300,589,786	-	-	-	-	18,300,589,786
공원감가상각누계액	(4,449,278,408)	-	-	-	-	(4,449,278,408)
박물관및미술관	8,417,961,390	-	_	-	-	8,417,961,390
박물관및미술관감가상각누계액	(477,517,878)	-	_	-	-	(477,517,878)
동물원	-	-	_	-	-	-
동물원감가상각누계액	-	-	-	-	-	-
수목원및휴양림	396,955,000	-	-	-	-	396,955,000
수목원및휴양림감가상각누계액	-	-	-	-	-	-
문화및관광시설	35,110,414,900	-	-	-	-	35,110,414,900
문화및관광시설감가상각누계액	(8,990,171,240)	-	-	-	-	(8,990,171,240)
체육시설	53,202,764,926	1,034,510,320	-	4,423,948,515	-	58,661,223,761
체육시설감가상각누계액	(15,150,983,768)	(558,453,021)	-	(1,609,011,768)	-	(17,318,448,557)
사회복지시설	20,469,608,886	-	-	-	-	20,469,608,886
사회복지시설감가상각누계액	(3,754,030,858)	-	-	-	-	(3,754,030,858)
의료시설	16,209,453,354	-	-	-	-	16,209,453,354

	직전년도 (2013년)						
과목	일반회계	기타특별회계	기금회계	지방공기업	내부거래	계	
	(1, (22, (22, 0.14))	(21 = 25 = 500)		특별회계		(1 505 0 (5 000)	
기계장치감가상각누계액	(1,683,682,041)	(21,585,789)	-	-	-	(1,705,267,830)	
차량운반구	2,757,708,215	58,655,680	-	-	-	2,816,363,895	
차량운반구감가상각누계액	(1,838,898,835)	(20,250,173)	-	-	-	(1,859,149,008)	
집기비품	12,978,524,562	51,852,180	8,250,000	-	-	13,038,626,742	
집기비품감가상각누계액	(8,701,251,467)	(30,065,772)	(7,150,000)	-	-	(8,738,467,239)	
임차개량자산	-	-	-	-	-	-	
임차개량자산감가상각누계액	-	-	-	-	-	-	
기타일반유형자산	1,299,939,310	-	13,311,490	-	-	1,313,250,800	
기타일반유형자산감가상각누계액	(97,276,397)	-	(2,440,439)	-	-	(99,716,836)	
건설중인일반유형자산	1,564,529,280	-	-	-	-	1,564,529,280	
IV. 주민편의시설	176,024,174,874	683,726,180	-	2,983,913,637	-	179,691,814,691	
도서관	-	-	-	-	-	-	
도서관감가상각누계액	-	-	-	-	-	-	
주차장	15,235,323,584	107,648,650	-	-	-	15,342,972,234	
주차장감가상각누계액	(2,223,332,502)	(22,226,048)	-	-	-	(2,245,558,550)	
공원	18,280,421,786	-	-	-	-	18,280,421,786	
공원감가상각누계액	(3,930,438,896)	-	-	-	-	(3,930,438,896)	
박물관및미술관	7,540,767,390	-	-	-	-	7,540,767,390	
박물관및미술관감가상각누계액	(267,068,844)	-	-	-	-	(267,068,844)	
동물원	-	-	-	-	-	-	
동물원감가상각누계액	-	-	-	-	-	-	
수목원및휴양림	396,955,000	-	-	-	-	396,955,000	
수목원및휴양림감가상각누계액	-	-	-	-	-	-	
문화및관광시설	33,649,295,140	-	-	-	-	33,649,295,140	
문화및관광시설감가상각누계액	(7,007,423,106)	-	-	-	-	(7,007,423,106)	
체육시설	51,180,260,546	1,070,863,500	_	4,355,302,588	-	56,606,426,634	
체육시설감가상각누계액	(13,254,288,585)	(499,934,649)	-	(1,371,388,951)	-	(15,125,612,185)	
사회복지시설	20,469,608,886	-	-	-	-	20,469,608,886	
사회복지시설감가상각누계액	(3,257,283,496)	-	-	-	-	(3,257,283,496)	
의료시설	16,213,878,004	-	-	-	-	16,213,878,004	

	(난위 : 원) 당해년도 (2014년)								
과목	0] મો ઝે ચો	기디도버것에		지방공기업	내ㅂ키케	-با			
	일반회계	기타특별회계	기금회계	특별회계	내부거래	A			
의료시설감가상각누계액	(2,743,487,995)	-	-	-	-	(2,743,487,995)			
교육시설	-	-	-	-	-	-			
교육시설감가상각누계액	-	-	-	-	-	-			
기타주민편의시설	53,828,294,258	34,100,000	-	-	-	53,862,394,258			
기타주민편의시설감가상각누계액	(16,751,178,634)	(7,861,939)	-	-	-	(16,759,040,573)			
건설중인주민편의시설	7,139,930,330	-	-	-	-	7,139,930,330			
V. 사회기반시설	1,314,710,914,067	145,912,407,469	1,797,723,779	-	-	1,462,421,045,315			
도로	695,982,993,607	16,381,387,200	7,880,000	-	-	712,372,260,807			
도시철도	-	-	-	-	-	-			
상수도시설	43,885,218,113	52,252,783,010	-	-	-	96,138,001,123			
상수도시설감가상각누계액	(22,178,146,774)	(14,003,030,948)	-	-	-	(36,181,177,722)			
수질정화시설	6,407,656,505	78,625,687,140	-	-	-	85,033,343,645			
수질정화시설감가상각누계액	(1,564,149,602)	(26,043,007,839)	-	-	-	(27,607,157,441)			
하천부속시설	289,407,541,028	1,730,492,640	1,758,411,180	-	-	292,896,444,848			
폐기물처리시설	11,422,982,070	6,010,106,210	-	-	-	17,433,088,280			
폐기물처리시설감가상각누계액	(2,592,378,408)	(1,149,085,020)	-	-	-	(3,741,463,428)			
재활용시설	934,565,710	-	-	-	-	934,565,710			
재활용시설감가상각누계액	(110,564,163)	-	-	-	-	(110,564,163)			
농수산기반시설	131,471,065,481	345,459,000	-	-	-	131,816,524,481			
농수산기반시설감가상각누계액	(13,368,726,339)	(121,318,689)	-	-	-	(13,490,045,028)			
댐	71,720,640	-	-	-	-	71,720,640			
댐감가상각누계액	-	-	-	-	-	-			
어항및항만시설	115,451,600	-	-	-	-	115,451,600			
어항및항만시설감가상각누계액	(19,241,933)	-	-	-	-	(19,241,933)			
기타사회기반시설	153,536,735,607	9,723,475,330	251,559,770	-	-	163,511,770,707			
기타사회기반시설감가상각누계액	(8,181,729,925)	(526,342,175)	(30,850,651)	-	-	(8,738,922,751)			
건설중인사회기반시설	29,489,920,850	22,685,801,610	(189,276,520)	-	-	51,986,445,940			
VI.기타비유동자산	2,104,358,138	8,003,000	-	370,000,000	-	2,482,361,138			
보증금	-	-	-	-	-	-			
무형자산	1,634,945,868	8,003,000	-	-	-	1,642,948,868			
기타비유동자산	469,412,270	-	-	370,000,000	-	839,412,270			
(자산총계)	1,630,944,834,004	243,331,361,561	29,117,259,787	7,241,711,216	-	1,910,635,166,568			

	(단위 : 원 직전년도 (2013년)							
과목	일반회계	기타특별회계	기금회계	지방공기업	내부거래	계		
	2인외세	기다두글러게	기다되게	특별회계	비꾸기네	71		
의료시설감가상각누계액	(2,495,621,693)	-	-	-	-	(2,495,621,693)		
교육시설	-	-	-	-	-	-		
교육시설감가상각누계액	-	-	-	-	-	-		
기타주민편의시설	49,521,710,478	34,100,000	-	-	-	49,555,810,478		
기타주민편의시설감가상각누계액	(14,211,913,548)	(6,725,273)	-	-	-	(14,218,638,821)		
건설중인주민편의시설	10,183,324,730	-	-	-	-	10,183,324,730		
V. 사회기반시설	1,288,545,263,714	132,354,983,565	1,774,234,666	-	-	1,422,674,481,945		
도로	683,195,063,567	16,381,387,200	-	-	-	699,576,450,767		
도시철도	-	-	-	-	-	-		
상수도시설	42,294,511,553	36,824,711,040	-	-	-	79,119,222,593		
상수도시설감가상각누계액	(20,037,502,134)	(12,105,317,021)	-	-	-	(32,142,819,155)		
수질정화시설	4,089,335,205	57,636,446,080	-	-	-	61,725,781,285		
수질정화시설감가상각누계액	(1,289,038,254)	(22,764,787,117)	-	-	-	(24,053,825,371)		
하천부속시설	272,228,588,158	1,730,492,640	943,885,070	-	-	274,902,965,868		
폐기물처리시설	11,414,406,070	6,010,106,210	-	-	-	17,424,512,280		
폐기물처리시설감가상각누계액	(2,307,527,889)	(849,530,377)	-	-	-	(3,157,058,266)		
재활용시설	902,565,710	-	-	-	-	902,565,710		
재활용시설감가상각누계액	(97,686,171)	-	-	-	-	(97,686,171)		
농수산기반시설	128,493,358,391	178,162,000	-	-	-	128,671,520,391		
농수산기반시설감가상각누계액	(11,217,692,918)	(103,280,697)	-	-	-	(11,320,973,615)		
댐	71,720,640	-	-	-	-	71,720,640		
댐감가상각누계액	-	-	-	-	-	-		
어항및항만시설	-	-	-	-	-	-		
어항및항만시설감가상각누계액	-	-	-	-	-	-		
기타사회기반시설	139,733,118,797	7,184,406,240	222,017,070	-	-	147,139,542,107		
기타사회기반시설감가상각누계액	(5,860,788,281)	(454,047,083)	(24,797,064)	-	-	(6,339,632,428)		
건설중인사회기반시설	46,932,831,270	42,686,234,450	633,129,590	-	-	90,252,195,310		
VI.기타비유동자산	1,868,680,912	10,403,000	-	170,000,000	-	2,049,083,912		
보증금	-	-	-	-	-	-		
무형자산	1,666,451,722	10,403,000	-	-	-	1,676,854,722		
기타비유동자산	202,229,190	-	-	170,000,000	-	372,229,190		
(자산총계)	1,600,304,764,998	210,827,543,129	26,431,719,725	8,356,078,445	-	1,845,920,106,297		

<u>(단위 : 원</u>)

		(단 당해년도 (2014년)						
과목	일반회계	기타 특별회계	기금회계	지방공기업 특별회계	내부거래	계		
부채								
I. 유동부채	3,397,227,931	308,157,898	-	28,757,368	-	5,139,426,467		
단기차입금	-	-	-	-	-	-		
유동성장기차입부채	-	96,000,000	-	-	-	96,000,000		
기타유동부채	3,397,227,931	212,157,898	1,405,283,270	28,757,368	-	5,043,426,467		
II. 장기차입부채	-	373,200,000	-	-	-	373,200,000		
장기차입금	-	373,200,000	-	-	-	373,200,000		
지방채증권	-	-	-	-	-	-		
III. 기타비유동부채	4,753,416,226	-	-	-	-	4,753,416,226		
퇴직급여충당부채	4,519,339,900	-	-	-	-	4,519,339,900		
기타비유동부채	234,076,326	-	-	-	-	234,076,326		
(부채총계)	8,150,644,157	681,357,898	1,405,283,270	28,757,368	-	10,226,042,693		
순자산								
I. 고정순자산	1,558,291,499,435	146,539,043,169	1,890,681,440	2,814,936,747	-	1,709,536,160,791		
고정순자산	1,558,291,499,435	146,539,043,169	1,890,681,440	2,814,936,747	-	1,709,536,160,791		
II. 특정순자산	-	-	25,821,295,077	-	-	25,821,295,077		
특정순자산	-	-	25,821,295,077	-	-	25,821,295,077		
III. 일반순자산	64,502,690,412	96,110,960,494	-	4,398,017,101	-	165,011,668,007		
일반순자산	64,502,690,412	96,110,960,494	-	4,398,017,101	-	165,011,668,007		
(순자산총계)	1,622,794,189,847	242,650,003,663	27,711,976,517	7,212,953,848	-	1,900,369,123,875		
(부채와순자산총계)	1,630,944,834,004	243,331,361,561	29,117,259,787	7,241,711,216		1,910,635,166,568		

<u>(단위 : 원)</u>

		직전년도 (2013년)						
과목	일반회계	기타 특별회계	기금회계	지방공기업 특별회계	내부거래	계		
부채								
I. 유동부채	14,479,159,205	626,608,822	-	-	-	15,105,768,027		
단기차입금	-	-	-	-	-	-		
유동성장기차입부채	8,771,000,000	407,600,000	-	-	-	9,178,600,000		
기타유동부채	5,708,159,205	219,008,822	-	-	-	5,927,168,027		
II. 장기차입부채	-	469,200,000	-	-	-	469,200,000		
장기차입금	-	469,200,000	-	-	-	469,200,000		
지방채증권	-	-	-	-	-	-		
III. 기타비유동부채	3,347,740,471	-	-	3,241,000	-	3,350,981,471		
퇴직급여충당부채	3,190,420,750	-	-	-	-	3,190,420,750		
기타비유동부채	157,319,721	-	-	3,241,000	-	160,560,721		
(부채총계)	17,826,899,676	1,095,808,822	-	3,241,000	-	18,925,949,498		
순자산								
I. 고정순자산	1,523,355,154,016	132,787,767,437	1,798,913,109	2,983,913,637	-	1,660,925,748,199		
고정순자산	1,523,355,154,016	132,787,767,437	1,798,913,109	2,983,913,637	-	1,660,925,748,199		
II. 특정순자산	-	-	24,632,806,616	-	-	24,632,806,616		
특정순자산	-	-	24,632,806,616	-	-	24,632,806,616		
III. 일반순자산	59,122,711,306	76,943,966,870	-	5,368,923,808	-	141,435,601,984		
일반순자산	59,122,711,306	76,943,966,870	-	5,368,923,808	-	141,435,601,984		
(순자산총계)	1,582,477,865,322	209,731,734,307	26,431,719,725	8,352,837,445	-	1,826,994,156,799		
(부채와순자산총계)	1,600,304,764,998	210,827,543,129	26,431,719,725	8,356,078,445	-	1,845,920,106,297		

재정운영표(기능별) 2

당해년도 2014년 1월 1일부터 2014년 12월 31일 까지 직전년도 2013년 1월 1일부터 2013년 12월 31일 까지

의령군	원도 2013년 1월 I	2 9 2010 2	. IZ Ə UI Ə "	(1, 1	(단위 : 원				
्रीम		당해년도 (2014년)							
과목	총원가	사업수익	순원가	내부거래	계				
I.사업순원가	146,604,170,478	87,765,915,211	58,838,255,267	-	58,838,255,267				
일반공공행정	8,507,434,521	358,556,130	8,148,878,391	-	8,148,878,391				
공공질서및안전	2,066,580,722	946,493,930	1,120,086,792	-	1,120,086,792				
교육	1,717,431,350	318,684,000	1,398,747,350	-	1,398,747,350				
문화및관광	11,123,133,486	3,095,637,177	8,027,496,309	-	8,027,496,309				
환경보호	12,031,498,895	7,633,027,002	4,398,471,893	-	4,398,471,893				
사회복지	40,619,522,295	28,180,897,445	12,438,624,850	-	12,438,624,850				
보건	3,983,328,050	3,992,207,310	(8,879,260)	-	(8,879,260)				
농림해양수산	47,420,153,917	34,070,390,031	13,349,763,886	-	13,349,763,886				
산업·중소기업	2,279,285,257	1,297,415,341	981,869,916	-	981,869,916				
수송및교통	7,159,115,479	2,372,010,605	4,787,104,874	-	4,787,104,874				
국토및지역개발	7,160,735,581	5,263,334,040	1,897,401,541	-	1,897,401,541				
과학기술	-	-	-	-	-				
예비비	-	-	-	-	-				
기타	2,535,950,925	237,262,200	2,298,688,725	-	2,298,688,725				
Ⅱ.관리운영비	-	-	57,539,675,858	(18,567,021,000)	38,972,654,858				
1.인건비	-	-	42,314,334,770	-	42,314,334,770				
급여	-	-	30,026,075,420	-	30,026,075,420				
복리후생비	-	-	7,092,561,880	-	7,092,561,880				
기타인건비	-	-	3,773,406,140	-	3,773,406,140				
퇴직급여	-	-	1,422,291,330	-	1,422,291,330				
2.경비	-	-	(32,968,912)	-	(32,968,912)				
도서구입및인쇄비	-	-	-	-	-				
소모품비	-	-	(36,531,440)	-	(36,531,440)				
홍보및광고비	-	-	-	-	-				
지급수수료	-	-	-	-	-				
일반유형자산수선유지비	-	-	-	-	-				
주민편의시설수선유지비	-	-	-	-	-				
사회기반시설수선유지비	-	-	-	-	-				
기타자산수선유지비	-	-	-	-	-				
교육훈련비	-	-	-	-	-				
제세공과금	-	-	-	-	-				
보험료및공제료	-	_	7,988,838	-	7,988,838				
임차료	-		(15,600,040)	_	(15,600,040)				
출장비	-	-	-	-	-				

(단위 : 원

		직전년도 (2013년)							
과목	총원가	사업수익	순원가	내부거래	계				
I.사업순원가	152,860,008,816	77,184,137,521	75,675,871,295	-	75,675,871,295				
일반공공행정	8,975,654,358	287,444,460	8,688,209,898	-	8,688,209,898				
공공질서및안전	1,889,559,799	3,740,970,899	(1,851,411,100)	-	(1,851,411,100)				
교육	1,674,668,300	-	1,674,668,300	-	1,674,668,300				
문화및관광	8,997,165,466	3,647,890,531	5,349,274,935	-	5,349,274,935				
환경보호	16,173,342,610	2,523,527,450	13,649,815,160	-	13,649,815,160				
사회복지	36,605,137,731	22,670,804,142	13,934,333,589	-	13,934,333,589				
보건	4,032,954,255	2,874,772,410	1,158,181,845	-	1,158,181,845				
농림해양수산	47,975,657,552	28,955,871,981	19,019,785,571	-	19,019,785,571				
산업・중소기업	2,087,296,114	1,203,362,198	883,933,916	-	883,933,916				
수송및교통	7,525,749,686	4,898,610,540	2,627,139,146	-	2,627,139,146				
국토및지역개발	11,002,538,431	5,871,858,800	5,130,679,631	-	5,130,679,631				
과학기술	-	-	-	-	-				
예비비	-	-	-	-	-				
기타	5,920,284,514	509,024,110	5,411,260,404	-	5,411,260,404				
Ⅱ.관리운영비	-	-	36,202,304,226	(16,496,746,000)	19,705,558,226				
1.인건비	-	-	35,744,922,780	-	35,744,922,780				
급여	-	-	28,741,012,420	-	28,741,012,420				
복리후생비	-	-	6,031,994,200	-	6,031,994,200				
기타인건비	-	-	-	-	-				
퇴직급여	-	-	971,916,160	-	971,916,160				
2.경비	-	-	(266,176,570)	-	(266,176,570)				
도서구입및인쇄비	-	-	-	-	-				
소모품비	-	-	(14,599,510)	-	(14,599,510)				
홍보및광고비	-	-	-	-	-				
지급수수료	-	-	-	-	-				
일반유형자산수선유지비	-	-	54,230	-	54,230				
주민편의시설수선유지비	-	-	-	-	-				
사회기반시설수선유지비	-	-	(94,020,000)	-	(94,020,000)				
기타자산수선유지비	-	-	-	-	-				
교육훈련비	-	-	-	-	-				
제세공과금	-	-	(12,342,990)	-	(12,342,990)				
보험료및공제료	-	-	(104,999,600)	-	(104,999,600)				
임차료	-	-	(54,857,100)	-	(54,857,100)				
출장비	-	-	14,588,400	-	14,588,400				

नम	당해년도 (2014년)							
과목	총원가	사업수익	순원가	내부거래	계			
연구개발비	-	-	-	-	-			
업무추진비	-	-	-	-	-			
행사비	-	-	-	-	-			
의회비	-	-	-	-	-			
위탁대행사업비	-	-	-	-	-			
예술단운동부운영비	-	-	-	-	-			
주민자치활동운영비	-	-	-	-	-			
징수교부금	-	-	-	-	-			
연료비	-	-	-	-	-			
원·정수구입비	-	-	-	-	-			
용지·주택매출원가	-	-	-	-	-			
기타운영비	-	-	11,173,730	-	11,173,730			
3.정부간이전비용	-	-	-	-	-			
시도비보조금	-	-	-	-	-			
조정교부금	-	-	-	-	-			
재정보전금	-	-	-	-	-			
지방자치단체간부담금	-	-	-	-	-			
국가에대한부담금	-	-	-	-	-			
교육비특별회계전출금	-	-	-	-	-			
교육기관운영비보조금	-	-	-	-	-			
4.민간등이전비용	-	-	15,258,310,000	(18,567,021,000)	(3,308,711,000)			
민간보조금	-	-	-	-	-			
민간장학금	-	-	(2,708,711,000)	-	(2,708,711,000)			
이차보전금	-	-	-	-	-			
출연금	-	-	-	-	-			
전출금비용	-	-	17,967,021,000	(18,567,021,000)	(600,000,000)			
지방공공기관보조금	-	-	-	-	-			
기타이전비용	-	-	-	-	-			
Ⅲ.비배분비용	-	-	16,001,728,295	-	16,001,728,295			
1.운영비	-	-	285,168,225	-	285,168,225			
이자비용	-	-	285,168,225	-	285,168,225			
2.기타비용	-	-	15,716,560,070	-	15,716,560,070			
자산처분손실	-	-	8,419,900	-	8,419,900			
자산손상차손	-	-	16,968,807	-	16,968,807			
일반유형자산감가상각비	_	-	1,407,794,530	-	1,407,794,530			

-) 11	직전년도 (2013년)							
과목	총원가	사업수익	순원가	내부거래	계			
연구개발비	-	-	-	-	-			
업무추진비	-	-	-	-	-			
행사비	-	-	-	-	-			
의회비	-	-	-	-	-			
위탁대행사업비	-	-	-	-	-			
예술단운동부운영비	-	-	-	-	-			
주민자치활동운영비	-	-	-	-	-			
징수교부금	-	-	-	-	-			
연료비	-	-	-	-	-			
원·정수구입비	-	-	-	-	-			
용지·주택매출원가	-	-	-	-	-			
기타운영비	-	-	-	-	-			
3.정부간이전비용	-	-	-	-	-			
시도비보조금	-	-	-	-	-			
조정교부금	-	-	-	-	-			
재정보전금	-	-	-	-	-			
지방자치단체간부담금	-	-	-	-	-			
국가에대한부담금	-	-	-	-	-			
교육비특별회계전출금	-	-	-	-	-			
교육기관운영비보조금	-	-	-	-	-			
4.민간등이전비용	-	-	723,558,016	(16,496,746,000)	(15,773,187,984)			
민간보조금	-	-	-	-	-			
민간장학금	-	-	123,558,016	-	123,558,016			
이차보전금	-	-	-	-	-			
출연금	-	-	-	-	-			
전출금비용	-	-	600,000,000	(16,496,746,000)	(15,896,746,000)			
지방공공기관보조금	-	-	-	-	-			
기타이전비용	-	-	-	-	-			
Ⅲ.비배분비용	-	-	11,171,470,984	-	11,171,470,984			
1.운영비	-	-	11,984,662	-	11,984,662			
이자비용	-	-	11,984,662	-	11,984,662			
2.기타비용	-	-	11,159,486,322	-	11,159,486,322			
자산처분손실	-	-	25,662,208	-	25,662,208			
자산손상차손	-	-	2,000	-	2,000			
일반유형자산감가상각비	-	-	1,251,139,573	-	1,251,139,573			

<u>(단위 : 원)</u>

	(단위 : 원 당해년도 (2014년)							
과목	총원가	사업수익	순원가	내부거래	계			
주민편의시설감가상각비	-	-	4,990,947,736	-	4,990,947,736			
사회기반시설감가상각비	-	-	8,406,959,306	-	8,406,959,306			
무형자산상각비	-	-	230,130,492	-	230,130,492			
외화환산손실	-	-	-	-	-			
외환차손	-	-	-	-	-			
대손상각비	-	-	450,487,520	-	450,487,520			
기타비용	-	-	204,851,779	-	204,851,779			
Ⅳ.비배분수익	-	-	12,682,562,826	-	12,682,562,826			
1.자체조달수익	-	-	8,040,403,407	-	8,040,403,407			
경상세외수익	-	-	4,090,197,047	-	4,090,197,047			
임시세외수익	-	-	3,950,206,360	-	3,950,206,360			
2.기타수익	-	-	4,642,159,419	-	4,642,159,419			
전입금수익	-	-	-	-	-			
외화환산이익	-	-	-	-	-			
외환차익	-	-	-	-	-			
대손충당금환입	-	-	5,779,355	-	5,779,355			
퇴직급여충당부채환입	_	-	_	_	-			
자산손상차손환입	_	-	-	-	-			
기타수익	-	-	785,028,519	-	785,028,519			
기타비배분수익	-	-	3,851,351,545	-	3,851,351,545			
V.재정운영순원가(I +Ⅱ+Ⅲ-Ⅳ)	-	-	119,697,096,594	(18,567,021,000)	101,130,075,594			
Ⅵ.일반수익	-	-	172,793,501,953	(18,567,021,000)	154,226,480,953			
1.자체조달수익	-	-	14,702,424,850	-	14,702,424,850			
지방세수익	-	-	13,255,439,580	-	13,255,439,580			
경상세외수익	-	-	387,374,540	-	387,374,540			
임시세외수익	-	-	1,059,610,730	-	1,059,610,730			
2.정부간이전수익	-	-	139,985,319,680	-	139,985,319,680			
지방교부세수익	-	-	132,477,473,000	-	132,477,473,000			
조정교부금수익	-	-	-	-	-			
재정보전금수익	-	-	7,507,846,680	-	7,507,846,680			
시도비보조금반환금수익	-	-	-	-	-			
기타정부간이전수익	-	-	-	-	-			
3.기타수익	-	-	18,105,757,423	(18,567,021,000)	(461,263,577)			
전입금수익	-	-	18,567,021,000	(18,567,021,000)	-			
기부금수익	-	-	-	-	-			
기타일반수익	-	-	(461,263,577)	-	(461,263,577)			
VII.재정운영결과(V-VI)	-	-	(53,096,405,359)	-	(53,096,405,359)			

-11	직전년도 (2013년)							
과목	총원가	사업수익	순원가	내부거래	계			
주민편의시설감가상각비	-	-	3,326,637,767	-	3,326,637,767			
사회기반시설감가상각비	-	-	5,865,006,903	-	5,865,006,903			
무형자산상각비	-	-	28,386,631	-	28,386,631			
외화환산손실	-	-	-	-	-			
외환차손	-	-	-	-	-			
대손상각비	-	-	390,334,086	-	390,334,086			
기타비용	-	-	272,317,154	-	272,317,154			
Ⅳ.비배분수익	-	-	9,030,205,710	-	9,030,205,710			
1.자체조달수익	-	-	6,458,803,589	-	6,458,803,589			
경상세외수익	-	-	4,404,150,919	-	4,404,150,919			
임시세외수익	-	-	2,054,652,670	-	2,054,652,670			
2.기타수익	-	-	2,571,402,121	-	2,571,402,121			
전입금수익	-	-	-	-	-			
외화환산이익	-	-	-	-	-			
외환차익	-	-	-	-	-			
대손충당금환입	-	-	149,135,128	-	149,135,128			
퇴직급여충당부채환입	-	-	-	-	-			
자산손상차손환입	-	-	-	-	-			
기타수익	-	-	128,024,823	-	128,024,823			
기타비배분수익	-	-	2,294,242,170	-	2,294,242,170			
V.재정운영순원가(I+Ⅱ+Ⅲ-Ⅳ)	-	-	114,019,440,795	(16,496,746,000)	97,522,694,795			
VI.일반수익	-	-	186,036,821,649	(13,496,746,000)	172,540,075,649			
1.자체조달수익	-	-	14,345,338,240	-	14,345,338,240			
지방세수익	-	-	13,364,764,650	-	13,364,764,650			
경상세외수익	-	-	236,536,100	-	236,536,100			
임시세외수익	-	-	744,037,490	-	744,037,490			
2.정부간이전수익	-	-	142,701,809,910	-	142,701,809,910			
지방교부세수익	-	-	135,952,946,000	-	135,952,946,000			
조정교부금수익	-	-	-	-	-			
재정보전금수익	-	-	6,748,863,910	-	6,748,863,910			
시도비보조금반환금수익	-	-	-	-	-			
기타정부간이전수익	-	-	-	-	-			
3.기타수익	-	-	28,989,673,499	(13,496,746,000)	15,492,927,499			
전입금수익	-	-	16,496,746,000	(13,496,746,000)	3,000,000,000			
기부금수익	-	-	-	-	-			
기타일반수익	-	-	12,492,927,499	-	12,492,927,499			
VII.재정운영결과(V-VI)	-	-	(72,017,380,854)	(3,000,000,000)	(75,017,380,854)			

당해연도 2014년 12월 31일 현재 직전연도 2013년 12월 31일 현재

의	렇군
-	0 1'.

(단위 : 원)

과 목	(신기·선) 당해연도 (2014년)						
	일반회계	기타 특별회계	기금	지방공기업 특별회계	내부거래	계	
I. 기초순자산	1,582,477,865,322	209,731,734,307	26,431,719,725	8,352,837,445	-	1,826,994,156,799	
II. 재정운영결과	(40,209,177,252)	(12,652,835,086)	(1,374,276,618)	1,139,883,597	-	(53,096,405,359)	
III. 순자산의 증가	159,943,391	20,423,573,901	-	-	-	20,583,517,292	
전기오류수정이익	-	-	-	-	-	-	
회계기준변경으로생긴누적이익	-	-	-	-	-	-	
재산이관·관리전환으로생긴자산증가	132,846,720	-	-	-	-	132,846,720	
양여·기부로생긴자산증가	27,096,200	-	-	-	-	27,096,200	
기타순자산의증가	476	20,423,573,910	174	-	-	20,423,574,560	
IV. 순자산의 감소	52,796,123	158,139,640	94,020,000	-	-	304,955,763	
전기오류수정손실	-	-	-	-	-	-	
회계기준변경으로생긴누적손실	-	-	-	-	-	-	
재산이관·관리전환으로생긴자산감소	-	132,846,720	-	-	-	132,846,720	
양여·기부로생긴자산감소	27,796,123	-	-	-	-	27,796,123	
기타순자산의감소	25,000,000	25,292,920	-	-	-	50,292,920	
V. 기말순자산(I+II+III-IV)	1,622,794,189,847	242,650,003,663	27,711,976,517	7,212,953,848	-	1,900,369,123,875	

(단위 : 원)

과 목	직전연도 (2013년)						
	일반회계	기타 특별회계	기금	지방공기업 특별회계	내부거래	계	
I. 기초순자산	1,527,784,151,499	201,634,606,926	24,788,740,078	8,493,573,727	-	1,762,701,072,230	
II. 재정운영결과	(54,616,557,043)	(15,690,008,044)	(1,642,979,647)	140,736,282	-	(71,808,808,452)	
III. 순자산의 증가	200,487,326	6,410,301	-	-	-	206,897,627	
전기오류수정이익	-	-	-	-	-	-	
회계기준변경으로생긴누적이익	-	-	-	-	-	-	
재산이관·관리전환으로생긴자산증가	-	-	-	-	-	-	
양여·기부로생긴자산증가	-	-	-	-	-	-	
기타순자산의증가	200,487,326	6,410,301	-	-	-	206,897,627	
IV. 순자산의 감소	123,330,546	7,599,290,964	-	-	-	7,722,621,510	
전기오류수정손실	-	-	-	-	-	-	
회계기준변경으로생긴누적손실	-	-	-	-	-	-	
재산이관·관리전환으로생긴자산감소	-	100,770,954	-	-	-	100,770,954	
양여·기부로생긴자산감소	-	-	-	-	-	-	
기타순자산의감소	123,330,546	7,498,520,010	-	-	-	7,621,850,556	
V. 기말순자산(I+II+III-IV)	1,582,477,865,322	209,731,734,307	26,431,719,725	8,352,837,445	-	1,826,994,156,799	

3 📗 순자산변동표

제3장 재무제표에 대한 주석

1 주요 회계정책

의령군이 재무제표 작성을 위하여 채택한 회계정책은 지방회계기준과 일관성을 가지고 있으며, 세부적인 회계처리와 관련된 사항은 '지방자치단체 재무회계 운영 규정'(이하 "운영규정")을 중요성의 관점에 따라 준수하였습니다.

재무제표의 작성을 위하여 채택한 회계정책 중 중요한 것은 다음과 같습니다.

1-1. 재정운영표의 공시사항의 변경

의령군은 2012회계연도부터 적용되는 지방자치단체 원가계산준칙에 따라 원가 개념을 반영한 재정운영표를 작성 및 공시하였습니다.

1-2. 지방회계기준 시행일 현재의 자산 · 부채 평가

지방회계기준 시행일인 2007년 1월 1일 현재의 자산·부채는 지방회계기준 부칙 제2조에 따라 안전행정부장관이 정하는 바에 따라 평가하였습니다. 평가시 2006년 1월 1일 이전에 취득한 토지와 입목은 모두 대체평가 방법을 적용하였으며, 나머지 자산은 취득원가로 평가하는 것을 원칙으로 하되 취득원가를 확인할 수 없거나 취득원가 확인에 과다한 노력과 비용이 소모되는 자산에 대하여는 대체평가방법에 따라 평가하였습니다.

1-3. 출납폐쇄기한 중 발생한 자금거래의 회계처리

2014년 12월 31일(이하 "회계연도 종료일") 경과 후 지방재정법 제8조에 의한 출납폐쇄기한인 2월 말일까지의 기간(이하 "출납폐쇄기한") 중에 발생한 자금의 출납거래는 2014 회계연도의 거래로 회계처리 합니다. 따라서 회계연도 종료일 현재의 재무상태표 상 자산·부채는 출납폐쇄기한 동안 발생한 거래가 반영된 후의 수치 로 표시됩니다. 출납폐쇄기한 중에 발생한 거래의 내역은 재무제표에 대한 주석 [20]에 제시하였습니다.

1-4. 내부거래

내부거래는 일반회계, 기타특별회계, 기금회계간의 자금의 전출입, 출자 등 지방자치단체내의 거래를 말합니다. 의령군은 재무제표 작성 시 내부거래를 상계· 제거하여 표시하고 있습니다. 내부거래의 내역은 재무제표에 대한 주석 [18]에 제시 하였습니다.

1-5. 수익인식기준

가. 교환거래

교환거래에 의한 수익은 재화나 용역의 제공의 반대급부로 발생하는 사용료, 수수료 등으로, 재화를 판매하는 경우에는 판매하여 인도하는 시점에, 용역을 제공 하는 경우에는 용역의 제공이 완료된 시점에 수익창출활동이 완료되고 그 금액을 합리적으로 측정할 수 있는 것으로 보아 각각 수익을 인식합니다.

나. 비교환거래

비교환거래에 의한 수익은 지방세, 보조금, 기부금 등으로 해당 수익에 대한 청구권이 발생하고 그 금액을 합리적으로 측정할 수 있을 때 인식합니다.

지방세수익(비교환거래에서 발생하는 임시세외수익의 경우 지방세수익에 준하여 인식합니다)은 의령군이 과세표준과 세액을 조사 결정하여 징수 결의하는 시점에 수익을 인식합니다.

정부 간 이전수익은 중앙정부 및 경상남도가 의령군에 대하여 행정을 수행하는데 소요되는 경비를 지원·보조·분담하기 위해 교부하는 자금으로 교부 확정 일을 기준 으로 수익을 인식합니다.

1-6. 재정자금의 표시

회계연도종료일 현재 의령군이 보유하고 있는 현금, 예금 등의 자금(이하 "재정 자금")은 취득(가입)시점과 만기에 따라 현금및현금성자산, 단기금융상품, 장기금융 상품으로 분류됩니다.

현금및현금성자산은 현금과 현금성 자산으로 구성되며, 현금성 자산은 큰 거래 비용 없이 현금으로 전환이 용이하고 이자율변동에 따른 가치변동의 위험이 중요 하지 않은 유가증권(채권, 상환우선주, 환매체 등)과 단기금융상품으로서 취득당시 만기(또는 상환일)가 3개월 이내에 도래하는 것을 말합니다.

현금및현금성자산에 포함되지 않는 금융상품으로서, 단기적 자금운용목적으로 소유하거나 기한이 1년 이내에 도래하는 금융기관의 정기예금, 정기적금 등을 단기 금융상품으로 분류하고, 유동자산에 속하지 아니하는 금융상품을 장기금융상품으로 분류하고 있습니다.

한편, 회계연도종료일 현재 의령군의 재정자금은 출납폐쇄기간 동안 발생한 자금 거래가 반영된 후의 수치입니다.

1-7. 미수세금 등의 평가

미수세금, 미수세외수입금, 장단기대여금 등의 채권은 세목별(장단기대여금의 경우 종류별)로 과년도와 현년도 구분, 과거 결손처분 경험률을 고려하여 산정된 회수가 불가능할 것으로 추정되는 금액을 대손충당금으로 설정하고 이를 미수세금 등의 채권에서 차감하는 형식으로 표시하고 있습니다. 한편, 채권 중 중앙정부 또는 타지방자치단체에 대한 채권인 미수징수교부금, 미수정부간이전수익 등에 대하여는 대손충당금을 설정하지 않고 있습니다.

1-8. 재고자산의 평가

재고자산은 구입가액에 부대비용을 더하고 이에 선입선출법을 적용하여 산정한 가액을 취득원가로 하여 평가하고 있습니다.

재고자산의 진부화, 물리적인 손상 및 시장가치의 급격한 하락 등의 원인으로 인하여 당해 재고자산의 회수가능가액이 장부가액에 미달하고 그 미달액이 중요한 경우에는 이를 장부가액에서 직접 차감하여 회수가능가액으로 조정하고 있습니다.

1-9. 장기투자증권의 평가

장기투자증권은 매입가격에 부대비용을 더하고 이에 종목별로 총 평균법을 적용 하여 산정한 취득원가로 평가하고 있습니다. 장기투자증권 취득 후 시장가치의 급격한 하락, 피 투자회사의 완전자본잠식 등의 원인으로 인하여 당해 장기투자 증권의 회수가능가액이 장부가액에 미달하고 그 미달 액이 중요한 경우에는 이를 장부가액에서 직접 차감하여 회수가능가액으로 조정하고 있습니다.

1-10. 유형자산의 평가 및 감가상각 방법

가. 재무제표 표시

유형자산은 그 사용목적에 따라 일반유형자산, 주민편의시설 및 사회기반시설로 구분하여 표시하고 있습니다. 일반유형자산은 공공서비스의 제공을 위하여 사용되는 자산을 말하며, 주민편의시설은 주민의 편의를 위하여 사용되는 자산을 말합니다. 한편 사회기반시설은 초기에 대규모 투자가 필요하고 파급효과가 장기간에 걸쳐 나타 나는 지역사회의 기반적인 자산을 말합니다.

주민편의시설과 사회기반시설은 건설중인자산을 제외한 토지, 입목, 건물, 구축물, 기계장치, 집기비품, 차량운반구 등의 성격을 가진 개별자산을 해당 주민편의시설 (예: 도서관) 및 사회기반시설(예: 도로)에 각각 일괄하여 표시하였습니다.

나.평 가

유형자산은 당해 자산의 건설원가나 매입가액에 부대비용을 더한 취득원가로 평가하고 있으며, 교환, 기부채납, 관리전환, 기타 무상으로 취득한 자산의 가액은 공정가액을 취득원가로 하고 있습니다. 다만 지방공기업법시행규칙에 따라 지방 공기업특별회계는 교환으로 취득한 자산을 교환에 제공된 자산의 장부가액으로 평가합니다.

한편, 유형자산 취득 후 진부화, 물리적인 손상 및 시장가치의 급격한 하락 등의 원인으로 인하여 당해 자산의 회수가능가액이 장부가액에 미달하고 그 미달액이 중요한 경우에는 이를 장부가액에서 직접 차감하여 회수가능가액으로 조정하고 있습니다.

다. 감가상각

유형자산은 추정 내용연수에 따라 정액법에 의하여 계산된 감가상각 누계액을 차감하여 표시하고 있습니다. 유형자산 감가상각 시 적용된 각 자산별 내용연수는 다음과 같으며, 물품관리지침에 규정된 것은 물품관리지침을 준용하고, 지방공기업 특별회계의 유형자산은 지방공기업법시행규칙에서 정하는 내용연수를 준용하고 있습니다.

구 분	내 역	내용연수
	철골· 철근콘크리트조, 철근콘크리트조, 석조, 연와석조, 철골조인 것	40년
건물·구축물	연와조, 블록조, 콘크리트조, 토조, 토벽조, 목조, 목골모르타르조, 기타의 구조인 것	20년
CETTE	상수도사업특별회계의 것	10년~30년
	하수도사업특별회계의 것	20년~30년
	위에 속하지 않는 소규모 구축물	5년
	물품관리지침에 규정된 것	물품관리지침 준용
	상수도사업특별회계의 것	15년
기계장치	하수도사업특별회계의 것	15년
	공영개발사업특별회계의 것	5년
	위에 속하지 않는 기계장치	5년
	물품관리지침에 규정된 것	물품관리지침 준용
차량운반구	선박 및 항공기	12년
	위에 속하지 않는 차량운반구	5년
기기비포	물품관리지침에 규정된 것	물품관리지침 준용
집기비품	위에 속하지 않는 집기비품	5년
기타	위에 속하지 않는 기타의 유형자산	5년

라. 감가상각 제외 유형자산

사회기반시설 중 유지보수를 통하여 현상이 유지되며 효율적인 사회기반시설 관리시스템 등을 갖추고 있어 취득 후 지속적인 사회기반시설의 유지보수 지출을 통하여 사회기반시설의 공공서비스잠재력을 취득 당시와 동일한 수준 으로 유지시킬 수 있다고 판단되는 자산인 도로, 하천부속시설, 농로·소류지·방조제 등의 농수산기반시설, 마을안길·마을광장 포장 등의 기타사회기반시설 등은 감가 상각 대상에서 제외하고 있습니다.

마. 취득 또는 완성 후의 지출

유형자산을 취득한 이후의 유지보수 중 당해 자산의 내용연수를 연장시키거나 가치를 실질적으로 증가시키는 지출은 당해 자산의 취득원가에 가산되며, 능률 유지 또는 손상부위의 원상회복을 위한 지출은 발생한 기간의 비용으로 처리됩니다. 한편 감가상각 대상에서 제외된 사회기반시설에 대한 유지보수 지출은 전부 발생한 기간의 비용으로 처리합니다.

1-11. 무형자산의 평가 및 감가상각 방법

무형자산은 해당 자산의 개발원가나 매입가액에 부대비용을 더한 취득원가로 평가하고 있으며, 추정 내용연수에 따라 정액법에 의하여 계산된 상각액을 직접 차감하여 표시하고 있습니다.

무형자산의 내용연수는 독점적·배타적인 권리를 부여하는 관계 법령이나 계약 에서 정한 경우를 제외하고는 20년을 넘을 수 없으며, 감가상각 시 각 자산별로 적 용하고 있는 내용연수는 다음과 같습니다. 다만 용익물권 중 전세권과 구분지상권 (존속기간이 사실상 영구인 것에 한합니다)은 감가상각하지 않습니다.

구 분	내 역	내용연수
	의장권, 실용신안권, 상표권	5년
지적재산권	특허권	10년
	저작권	저작권 보호기간
컴퓨터소프트웨어	컴퓨터소프트웨어 전산소프트웨어 구입비 및 개발비	
용익물권	지상권, 구분지상권(존속기간이 유한한 것)	용익물권 존속기간

한편, 무형자산의 진부화, 시장가치의 급격한 하락 등의 원인으로 인하여 당해 자산의 회수가능가액이 장부가액에 미달하고 그 미달액이 중요한 경우에는 이를 장부가액에서 직접 차감하여 회수가능가액으로 조정하고 있습니다.

1-12. 퇴직급여충당부채

공무원연금법의 적용을 받는 지방공무원을 제외한 무기계약근로자, 예술단원, 운동부원 등 가운데 1년 이상 근속한 인원이 일시에 퇴직할 경우 근로자퇴직급여 보장법에 따라 지급해야 하는 퇴직금에 상당하는 퇴직금추계액을 말하며, 종전 국민연금법의 규정에 의하여 종업원이 퇴직할 경우 지급할 퇴직금의 일부를 국민 연금관리공단에 납부한 것을 차감한 것입니다.

1-13. 관리책임자산

가.정 의

관리책임자산이란 유산자산, 자연자원 등과 같이 합리적인 가치측정이 어렵고 보존을 위한 비용만 발생하며, 처분의 대상이 되지 않는 자산이나 회계실체가 반드시 책임 있게 관리할 책무가 있는 자산을 말합니다.

관리책임자산 중 유산자산은 생산 또는 소비의 목적으로 사용되지 않고 가치의 저장을 목적으로 보유하는 자산으로 유적, 예술작품, 문화재, 역사적 문서, 문화적 으로 중요한 건물 등을 들 수 있습니다.

관리책임자산 중 자연자원은 지하자원, 산림자원, 수자원 등 미개발상태의 자원으로 석탄 및 석유매장량, 공원(동물원)에서 보유하고 있는 동물 등을 들 수 있습니다.

나. 회계처리 등

관리책임자산은 자산의 정의에는 부합되지만 그 금액을 신뢰성 있게 측정하기 어려운 점 등을 고려하여 금액의 측정가능성 여부에 관계없이 자산으로 인식하지 않고 있습 니다. 관리책임자산의 내역은 필수보충정보에 제시되어 있습니다.

1-14. 우발상황의 회계처리

우발상황은 미래에 어떤 사건이 발생하거나 발생하지 아니함으로 인하여 궁극적 으로 확정될 손실 또는 이익으로서 발생여부가 불확실한 현재의 상태 또는 상황을 말하며, 우발상황에는 진행 중인 소송사건, 채무에 대한 지급보증, 배상책임 등이 포함되며 다음과 같이 회계처리 합니다.

- 재무상태표일 현재 우발손실의 발생이 확실하고 그 손실금액을 합리적으로 추정할 수 있는 경우 : 우발손실을 재무제표에 반영하고 그 내용을 주석으로 표시
- ② 재무상태표일 현재 우발손실의 발생이 확실하지 아니하거나 우발손실의 발생은 확실하지만 그 손실금액을 합리적으로 추정할 수 없는 경우 : 우발상황의 내용, 우발손실에 따른 재무적 영향을 주석으로 표시
- ③ 우발이익의 발생이 확실하고 그 이익금액을 합리적으로 추정할 수 있는경우 : 우발상황의 내용을 주석으로 표시

1-15. 리스회계

가. 금융리스와 운용리스의 분류

리스는 리스자산의 소유에 따른 위험과 효익이 실질적으로 의령군에 이전되는 경우에는 금융리스로 분류하고 그 외의 경우에는 운용리스로 분류합니다.

나. 금융리스의 회계처리

금융리스의 경우 리스자산의 공정가액과 기본 리스료를 내재이자율로 할인하여 계산된 금액 중 낮은 금액을 리스자산으로 계상하고 동액에 대하여 부채로 계상하고 있습니다. 또한 기본 리스료의 지급은 리스부채의 원금상환액과 리스이자비용으로 구분하고, 리스이자비용은 매 기간 리스 부채 잔액에 대한 비율이 동일하도록 유효 이자율법에 의하여 배분하고 있습니다.

다. 운용리스의 회계처리

운용리스의 경우에는 기본 리스료를 리스기간에 걸쳐 균등하게 배분된 금액을 비용으로 계상하고 있습니다.

1-16. 회계변경 및 오류수정의 회계처리

가. 회계변경

회계정책의 변경에 따른 영향은 해당 회계연도 재무상태표의 순자산에 반영하되 회계정책의 변경에 따른 누적효과를 합리적으로 추정하기 어려운 경우에는 회계 정책의 변경에 따른 영향을 해당 회계연도와 그 회계연도 후의 기간에 반영하도 록 하며, 회계추정의 변경에 따른 영향은 해당 회계연도 후의 기간에 미치는 것으로 하고 있습니다.

한편, 회계정책 또는 회계추정을 변경한 경우에는 그 변경내용, 변경사유 및 변경이 해당 회계연도의 재무제표에 미치는 영향을 주석으로 표시하고 있습니다. 나. 오류수정

오류의 수정은 전년도 이전에 발생한 회계기준적용의 오류, 추정의 오류, 계정분류의 오류, 계산상의 오류, 사실의 누락 및 사실의 오용 등을 수정하는 것으로서 다음과 같이 구분하여 회계처리하고 있습니다.

- 중대한 오류 : 오류가 발생한 회계연도 재무상태표의 순자산에 반영하고, 관 련된 계정잔액을 수정하고 그 내용을 주석으로 표시합니다. 또한 중대한 오류를 수정함에 따라 비교재무제표를 작성할 때에는 중대한 오류의 영향을 받는 회계 기간의 재무제표 항목을 다시 작성하고 그 내용을 주석으로 표시합니다.
- ② 중대하지 않은 오류 : 해당 회계연도의 재정운영표에 반영하고 그 내용을 주 석으로 표시합니다.

1-17. 회계처리특례

현금흐름표(지방회계기준 제35조) 및 채권채무의 현재가치평가(지방회계기준 제 56조)는 지방회계기준 부칙에 따라 안전행정부장관이 정하는 회계연도부터 적용합 니다.

2-1. 회계별 세부내역

(단위 : 원)

구 분	내 역	일반회계	기타 특별회계	기금	지방공기업 특별회계	계
현금및현금성자산(A)	보통예금 등	14,590,833,805	5,816,032,850	4,758,488,727	120,518,563	25,285,873,945
단기금융상품(B)	정기예금 등	46,500,000,000	52,835,000,000	21,671,062,410	3,935,000,000	124,941,062,410
장기금융상품(C)	정기예금 등	-	_	_	-	-
계(A+B+C)		61,090,833,805	58,651,032,850	26,429,551,137	4,055,518,563	150,226,936,355

2-2. 예산회계의 재정자금 구분

구	보	일반회계	기타 특별회계	기금	지방공기업 특별회계	계
재정자금(세기	╢잉여금) 총액(A)	61,090,833,805	58,651,032,850	26,429,551,137	4,055,518,563	150,226,936,355
이월금(B)	명시이월비	27,240,972,220	575,078,320	-	-	27,816,050,540
	사고이월비	7,038,398,010	918,572,410	-	-	7,956,970,420
	계속비 10,976		9,905,310,870	_	-	20,881,715,890
	보조금집행잔액	1,921,604,903	205,482,372	-	-	2,127,087,275
순세계역	싱여금(A-B)	13,913,453,652	47,046,588,878	26,429,551,137	4,055,518,563	91,445,112,230

3 || 미수세금 및 미수세금대손충당금의 세부내역

(단위: 원)

구 분		채권금액(A)	대손설정율(%)	대손충당금(B)	장부가액(A-B)	
	미수주민세	68,127,480	14.6%	9,919,693	58,207,787	
	미수재산세	104,915,800	124%	12,971,349	91,944,451	
보통세	미수자동차세	368,888,350	5.8%	21,225,493	347,662,857	
	미수지방소득세	미수지방소득세 127,184,670 17.2%		21,867,158	105,317,512	
	소계	669,116,300	9.9%	65,983,693	603,132,607	
רבי	미수도시계획세	2,616,950	12.0%	313,337	2,303,613	
목적세	소계	2,616,950	12.0%	313,337	2,303,613	
	계	671,733,250	9.9%	66,297,030	605,436,220	

4 미수세외수입금 및 대손충당금의 세부내역

4-1. 미수세외수입금

구 분	일반회계	기타특별회계	기금	지방공기 업특별회 계	내부거래	계
미수재산임대료수익	6,681,980	-	-	-	-	6,681,980
미수사용료수익	264,161,940	20,938,260	-	-	-	285,100,200
미수수수료수익	205,582,090	-	-	-	-	205,582,090
미수사업수익	5,520	-	-	-	-	5,520
미수부담금	10,859,930	-	-	-	-	10,859,930
미수변상금 및 위약금	362,078,000	-	-	-	-	362,078,000
미수과태료	810,926,030	-	-	-	-	810,926,030
미수과징금및이행강제금	550,445,660	-	-	-	-	550,445,660
미수이자수익	-	23,433,300	417,564,000	-	-	440,997,300
미수기타임시세외수익	120,263,700	610,910	_	-	_	120,874,610
계	2,331,004,850	44,982,470	417,564,000	-	-	2,793,551,320

4-2. 대손충당금

(단위: 원)

구 분	금 액(A)	대손설정율(%)	대손충당금(B)	장부가액(A-B)
미수재산임대료수익대손충당금	6,681,980	10.6%	707,230	5,974,750
미수사용료수익대손충당금	285,100,200	1.0%	2,737,123	282,363,077
미수수수료수익대손충당금	205,582,090	0.9%	1,901,116	203,680,974
미수사업수익대손충당금	5,520	7.8%	431	5,089
미수부담금대손충당금	10,859,930	0.0%	-	10,859,930
미수변상금및위약금대손충당금	362,078,000	0.0%	-	362,078,000
미수과태료대손충당금	810,926,030	9.5%	76,797,438	734,128,592
미수과징금및이행강제금대손충당금	550,445,660	11.6%	63,913,217	486,532,443
미수이자수익대손충당금	440,997,300	0.06%	255,155	440,742,145
미수기타임시세외수익대손충당금	120,874,610	0.7%	905,536	119,969,074
계	2,793,551,320	5.3%	147,217,246	2,646,334,074

5 📗 장·단기대여금의 세부내역

5-1.원 금

	구 분	일반회계	기타특별회계	기금	지방공기업 특별회계	내부거래	계
	단기민간융자금	-	19,125,478,600	-	-	-	19,125,478,600
민 간 대여금	장기민간융자금	-	15,556,033,900	-	-	-	15,556,033,900
	소 계	-	34,681,512,500	-	-	-	34,681,512,500
학기	사금위탁대여금	6,153,848,000	-	-	-	-	6,153,848,000
	계	6,153,848,000	34,681,512,500	-	-	-	40,835,360,500

5-2. 민간대여금 관련 이자

(단위: 원)

구 분	일반회계	기타특별회계	기금	지방공기업 특별회계	내부거래	계
미수이자수익	-	23,433,300	417,564,000	-	-	440,997,300
일반미수금	-	-	-	-	-	-
계	-	23,433,300	417,564,000	_	-	440,997,300

6 📗 재고자산의 세부내역

(단위: 원)

구 분	일반회계	기타특별회계	기금	지방공기업 특별회계	계
판매용부동산	-	-	-	-	-
판매용물품	-	-	-	-	-
저장품	22,583,300	-	-	-	22,583,300
기타재고자산	-	-	-	-	-
계	22,583,300	-	-	-	22,583,300

7 📗 기타유동자산의 세부내역

구 분	일반회계	기타특별회계	기금	지방공기업 특별회계	내부거래	계
선급금	3,987,000	-	-	-	-	3,987,000
일반미수금	-	448,857,420	-	-	-	448,857,420
일반미수금대손충당금	-	(4,135,274)	-	-	-	(4,135,274)
미수수익	152,272,610	415,274,610	379,463,210	-	-	947,010,430
선급비용	113,363,932	-	-	-	-	113,363,932
세입세출외단기보관현금	1,690,231,238	-	-	1,255,906	-	1,691,487,144
계	1,959,854,780	859,996,756	379,463,210	1,255,906	-	3,200,570,652

8 장기투자증권

8-1. 장기투자증권의 세부내역

(단위: 원)

	구 분	피투자회사명 또는 발행처	지분율	취득원가	장부가액	공정가액
일반 회계	투자주식	농업회사법인의령군 토요애유통(주)	44.64%	2,282,800,000	2,282,800,000	없음
	계		44.64%	2,282,800,000	2,282,800,000	

※ 공정가액은 시장성 있는 주식(유가증권시장 또는 코스닥시장 상장주식)에 한하여 산출한 것입니다.

8-2. 출자금 및 투자주식 발행 피투자기관의 요약 재무정보

(단위: 백만원)

구 분			피투	자기관 재무	·상태	피투	자기관 경영	성과
		지분율	총자산	총부채	자기자본	총수익	총비용	당기 순이익
투자 주식	농업회사법인의령 군토요애유통(주)	44.64%	27,947	22,371	5,575	11,933	11,758	175

9 || 기타투자자산의 세부내역

구 분	일반회계	기타특별회계	기금	지방공기업 특별회계	내부거래	계
회원권	127,100,000	-	-	-	-	127,100,000
계	127,100,000	-	-	-	-	127,100,000

10 📙 유형자산 등에 포함된 토지의 내역

(단위	:	원)
		<u> </u>

	구 분	일반회계	기타특별회계	기금	지방공기업 특별회계	계
판매용	부동산	-	-	-	-	-
일반유	형자산	26,438,966,073	719,400	4,473,500	-	26,444,158,973
	도서관	-	-	-	-	-
	주차장	8,262,031,364	-	-	-	8,262,031,364
	공원	387,637,930	-	_	-	387,637,930
	박물관및미술관	-	-	-	-	-
	동물원	-	-	-	-	-
주민	수목원및휴양림	371,680,000	-	-	-	371,680,000
편의	문화및관광시설	6,141,354,364	-	-	-	6,141,354,364
시설	체육시설	5,189,334,230	-	-	35,000,000	5,224,334,230
	사회복지시설	1,715,101,919	-	-	-	1,715,101,919
	의료시설	1,344,067,181	-	-	-	1,344,067,181
	교육시설	-	-	-	-	-
	기타주민편의시설	3,388,463,203	-	-	-	3,388,463,203
	소계	26,799,670,191	-	-	35,000,000	26,834,670,191
	도로	53,781,741,607	192,682,500	-	-	53,974,424,107
	도시철도	-	-	-	-	-
	상수도시설	912,895,163	733,728,917	-	-	1,646,624,080
	수질정화시설	24,373,625	798,744,260	-	-	823,117,885
	하천부속시설	9,784,025,897	-	368,671,160	-	10,152,697,057
사회	폐기물처리시설	184,359,260	-	-	-	184,359,260
기반 시설	재활용시설	690,248,000	-	-	-	690,248,000
^\'2 	농수산기반시설	7,623,801,325	-	-	-	7,623,801,325
	댐	-	-	-	-	-
	어항및항만시설	-	-			-
	기타사회기반시설	14,707,576,052	6,847,216,860	23,640,550	-	21,578,433,462
	소계	87,709,020,929	8,572,372,537	392,311,710	-	96,673,705,176
	계	140,947,657,193	8,573,091,937	396,785,210	35,000,000	149,952,534,340

11

일반유형자산에 포함된 일반재산의 내역

(단위: 원)

구 분	일반회계	기타특별회계	기금	지방공기업 특별회계	계
일반재산 토지	26,438,966,073	719,400	4,473,500	-	26,444,158,973
토지를 제외한 일반재산	61,212,742,777	873,817,780	107,726,800	-	62,194,287,357
차감: 감가상각누계액	(20,280,896,864)	(368,028,935)	(19,242,639)	-	(20,668,168,438)
계	67,370,811,986	506,508,245	92,957,661	-	67,970,277,892

12 || 감가상각대상에서 제외된 상각자산의 내역

12-1. 자산의 세부내역

(단위: 원)

구 분	일반회계	기타특별회계	기금	지방공기업 특별회계	계
도로	642,201,252,000	16,188,704,700	7,880,000	-	658,397,836,700
하천부속시설	279,623,515,131	1,730,492,640	1,389,740,020	-	282,743,747,791
농수산기반시설	123,847,264,156	345,459,000	-	-	124,192,723,156
댐	71,720,640	-	-	-	71,720,640
어항밎항만시설	115,451,600	-	-	-	115,451,600
기타사회기반시설	138,829,159,555	2,876,258,470	227,919,220	-	141,933,337,245
계	1,184,688,363,082	21,140,914,810	1,625,539,240	-	1,207,454,817,132

12-2. 수선유지비용의 세부내역

구 분	일반회계	기타특별회계	기금	지방공기업 특별회계	계
도로수선유지비	1,049,787,700	175,419,720	_	-	1,225,207,420
하천부속시설수선유지비	991,428,610	-	-	-	991,428,610
농수산기반시설수선유지비	1,129,730,560	-	-	-	1,129,730,560
댐수선유지비	1,000,000	_	_	-	1,000,000
어항및항만시설수선유지비	6,156,000	-	_	-	6,156,000
기타사회기반시설수선유지비	2,264,081,570	17,400,000	20,000,000	-	2,301,481,570
계	5,442,184,440	192,819,720	20,000,000	-	5,655,004,160

13 🛛 무형자산의 세부내역

(단위: 원)

구 분	일반회계	기타특별회계	기금	지방공기업 특별회계	계
지적재산권	60,597,459	-	-	-	60,597,459
전산소프트웨어	629,090,409	8,003,000	-	-	637,093,409
용익물권	50,000,000	-	-	-	50,000,000
건설중인무형자산	895,258,000	-	-	-	895,258,000
계	1,634,945,868	8,003,000	-	-	1,642,948,868

14 || 기타유동부채의 세부내역

(단위: 원)

구 분	일반회계	기타특별회계	기금	지방공기업 특별회계	내부거래	계
일반미지급금	1,633,864,258	202,557,498	-	28,757,368	-	1,865,179,124
선수금	48,998,160	-	-	-	-	48,998,160
선수수익	2,250,650	9,182,150	-	-	-	11,432,800
단기예수보관금	1,690,231,238	-	-	-	-	1,690,231,238
일반미지급비용	7,884,940	418,250	1,405,283,270	-	-	1,413,586,460
유동성장기미지급금	13,998,685	-	-	-	-	13,998,685
계	3,397,227,931	212,157,898	1,405,283,270	28,757,368	-	5,043,426,467

15 📗 퇴직급여충당부채의 세부내역

구 분	일반회계	·회계 기타특별회계		지방공기업 특별회계	계
설정대상인원수(명)	121명	-	-	-	121명
전년도말퇴직금추계액(A)	3,190,420,750	-	-	-	3,190,420,750
당기 퇴직금지급액(B)	1,430,514,290	-	-	-	1,430,514,290
당기 퇴직급여설정액(C)	101,595,140	-	-	-	101,595,140
계(A-B+C)	4,519,339,000	-	-	-	4,519,339,000
차감 : 퇴직금전환금및예치금	_	-	-	-	-
차감잔액	4,519,339,000	-	-	-	4,519,339,000

16 || 기타비유동부채의 세부내역

(단위: 원)

구 분	일반회계	기타특별회계	기금	지방공기업 특별회계	계
장기예수보증금	207,987,480	-	-	-	207,987,480
장기선수수익	-	-	-	-	-
장기미지급금	26,088,846	-	-	-	26,088,846
기타	-	-	-	-	-
계	234,076,326	-	-	-	234,076,326

17 📗 순자산의 세부내역

	구 분	일반회계	기타특별회계	기금	지방공기업 특별회계	내부거래	계
순자산총	총계(A)	1,622,794,189,847	242,650,003,663	27,711,976,517	7,212,953,848	-	1,900,369,123,875
	일반유형자산	67,370,811,986	506,508,245	92,957,661	-	-	67,970,277,892
	주민편의시설	174,614,915,045	581,324,455	-	2,814,936,747	-	178,011,176,247
시설 투자액	사회기반시설	1,314,710,914,067	145,912,407,469	1,797,723,779	-	-	1,462,421,045,315
	무형자산	1,634,945,868	8,003,000	-	-	-	1,642,948,868
	소계(B)	1,558,331,586,966	147,008,243,169	1,890,681,440	2,814,936,747	-	1,710,045,448,322
	유동성장기차입부채	-	96,000,000	-	-	-	96,000,000
	유동성장기미지급금	13,998,685	-	-	-	-	13,998,685
시설 투자	장기차입금	-	373,200,000	-	-	-	373,200,000
관련 차입금	지방채증권	-	-	-	-	-	-
	장기미지급금	26,088,846	-	-	-	-	26,088,846
	소계(C)	40,087,531	469,200,000	-	-	-	509,287,531
고정순자	↓산(D=B-C)	1,558,291,499,435	146,539,043,169	1,890,681,440	2,814,936,747	-	1,709,536,160,791
특정순지	나산(E)	-	-	25,821,295,077	-	_	25,821,295,077
일반순지	↓산(A-D-E)	64,502,690,412	96,110,960,494	-	4,398,017,101	-	165,011,668,007

18 📗 내부거래의 내역

18-1. 전출금(비용) 및 전입금(수익)

(단위: 원)

구분	전출금	전입금
일반회계	17,967,021,000	600,000,000
기타특별회계	-	15,430,163,000
공기업특별회계	600,000,000	-
기금	-	2,536,858,000
내부거래	-	-
계	18,567,021,000	18,567,021,000

18-2. 예탁금이자(이자수익) 및 예수금이자(이자비용)

(단위: 원)

예수금이자 예탁금이자	일반회계	기타특별회계	기금	계
	하	당	없	<u>्</u>

18-3. 예탁금 및 예수금(회계연도말 현재 잔액)

(단위: 원)

예수금 예탁금	일반회계	기타특별회계	기금	계
	하	당	없	е П

18-4. 회계간 자산 대체거래(순자산 변동)

(단위: 원)

자산증가 자산감소	일반회계	기타특별회계	기금	계
	하	당	없	<u>ц</u> о

18-5. 회계간 부채 대체거래(순자산 변동)

부채증가 부채감소	일반회계	기타특별회계	기금	계
	하	당	없	<u>्</u> म

19 🛛 금융리스

19-1. 금융리스 자산 및 부채의 세부내역

(단위: 원)

	구 분	<u>+</u>	일반회계	기타특별회계	기금	지방공기업 특별회계	계
리	일반유형자산	집기비품	40,935,546	-	-	-	40,935,546
스 자	무형자산	전산소프트웨어	-	-	-	-	-
· 산			40,935,546	-	-	-	40,935,546
리	기타유동부채	स्हर्युज्ञ ा म्हरूहेन	13,998,685	-	-	-	13,998,685
스 부	기타비유동부채	장기미지급금	26,088,846	-	-	-	26,088,846
채	겨		40,087,531	-	-	-	40,087,531

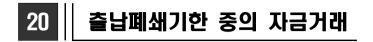
19-2. 금융리스 계약의 세부내역

(단위: 원)

	구 분	연이자율 (%)	상환조건	부채잔액	리스회사	비고
일반회계	종합장애대응체계구축	4.59%	분기별 5년상환	40,087,531	농협캐피탈	
	계			40,087,531		

19-3. 금융리스부채의 상환일정

연 도	일반회계	기타특별회계	기금	지방공기업특별 회계	계
2015년	13,998,685	-	-	-	13,998,685
2016년	14,652,370	-	-	-	14,652,370
2017년	11,436,476	-	-	-	11,436,476
계	40,087,531	-	-	-	40,087,531



20-1. 출납폐쇄기한 중 수입과 지출의 규모

(단위: 원)

	<u>ት</u>	: 입		지 출		
구분	총액	출납폐쇄 기간 금액	구성 비율	총액	출납폐쇄 기간 금액	구성 비율
일반회계	301,468,673,355	7,250,773,230	2.41%	240,377,839,550	6,564,938,620	2.73%
기타특별회계	93,885,092,410	1,206,561,180	1.29%	36,713,909,250	2,611,211,500	7.11%
기금	-	-	0.00%	2,763,288,340	-	0.00%
지방공기업특별회계	-	-	0.00%	-	-	0.00%
계	395,353,765,765	8,457,334,410	2.14%	279,855,037,140	9,176,150,120	3.28%

20-2. 출납폐쇄기한 중 지출내역

	<u>л н</u>	이비취계	기디트버린게	717		(한위, 편)
	구 분	일반회계	기타특별회계	기금	내부거래	계
	장기민간융자금	-	209,000,000	-	-	209,000,000
	구축물	14,751,420	-	-	-	14,751,420
	기계장치	66,678,000	7,040,000	-	-	73,718,000
	집기비품	24,578,430	-	-	-	24,578,430
	건설중인일반유형자산	15,966,970	-	-	-	15,966,970
	토지를제외한주차장	29,152,800	-	-	-	29,152,800
	토지를제외한체육시설	40,360,150	-	-	-	40,360,150
	토지를제외한의료시설	4,160,000	-	-	-	4,160,000
6).v]	토지를제외한기타주민편의 시설	17,700,000	_	_	-	17,700,000
일반	건설중인주민편의시설	197,065,480	-	-	-	197,065,480
미지급금	도로토지	66,003,650	-	-	-	66,003,650
	상수도시설토지	-	6,584,500	-	-	6,584,500
	하천부속시설토지	403,790	-	-	-	403,790
	농수산기반시설토지	5,482,000	-	-	-	5,482,000
	토지를제외한농수산기반시 설	82,354,340	-	_	-	82,354,340
	기타사회기반시설토지	23,780,500	-	-	-	23,780,500
	건설중인사회기반시설	2,173,731,570	1,893,047,020	-	-	4,066,778,590
	퇴직급여충당부채	15,884,700	-	-	-	15,884,700
	소계	2,778,053,800	2,115,671,520	-	-	4,893,725,320

	구 분	일반회계	기타특별회계	기금	내부거래	계
	특정업무수행활동비	120,000	-	-	-	120,000
	기타공무원인건비	1,350,020	-	-	-	1,350,020
	공무원연금부담금	79,407,820	-	-	-	79,407,820
	일숙직비	23,220,000	-	-	-	23,220,000
	공무원피복비	1,940,000	-	-	-	1,940,000
	공무원급량비	1,306,000	-	-	-	1,306,000
	기타복리후생비	14,312,530	-	-	-	14,312,530
	무기계약근로자인건비	20,134,010	-	-	-	20,134,010
	기간제근로자등인건비	91,465,820	-	-	-	91,465,820
	도서구입및인쇄비	32,322,110	-	-	-	32,322,110
	소모품비	103,598,110	60,895,910	-	-	164,494,020
	홍보및광고비	20,222,500	-	-	-	20,222,500
	지급수수료	113,343,150	8,835,330	-	-	122,178,480
	입목수선유지비	70,785,000	-	-	-	70,785,000
	건물수선유지비	6,765,000	-	-	-	6,765,000
	기계장치수선유지비	314,380	-	-	-	314,380
	차량운반구수선유지비	2,171,180	-	-	-	2,171,180
	집기비품수선유지비	4,955,500	-	-	-	4,955,500
	공원수선유지비	2,240,000	-	-	-	2,240,000
	수목원및휴양림수선유지비	11,600,000	-	-	-	11,600,000
일반	문화및관광시설수선유지비	145,007,200	-	-	-	145,007,200
미지급	체육시설수선유지비	36,989,000	-	-	-	36,989,000
비용	의료시설수선유지비	5,555,000	-	-	-	5,555,000
	기타주민편의시설수선유지 비	99,653,510	-	-	-	99,653,510
	도로수선유지비	175,677,540	18,460,000	-	-	194,137,540
	상수도시설수선유지비	37,919,000	77,626,630	-	-	115,545,630
	수질정화시설수선유지비	-	191,331,110	-	-	191,331,110
	하천부속시설수선유지비	117,918,290	-	-	-	117,918,290
	농수산기반시설수선유지비	<i>79,2</i> 45,500	-	-	-	79,245,500
	기타사회기반시설수선유지 비	137,462,090	-	-	-	137,462,090
	기타비유동자산수선유지비	24,928,000	-	-	-	24,928,000
	자연자원수선유지비	722,365,650	-	-	-	722,365,650
	기타유산자산수선유지비	34,600,000	-	-	-	34,600,000
	기타교육훈련비	2,170,000	-	-	-	2,170,000
	전기요금	3,012,420	-	-	-	3,012,420
	우편요금	1,794,080	-	-	-	1,794,080
	임차료	7,623,340	-	-	-	7,623,340
	국내출장여비	217,000	-	-	-	217,000
	연구용역비	106,853,890	138,391,000	-	-	245,244,890
	기관운영업무추진비	1,456,000	-	-	-	1,456,000
	시책추진업무추진비	1,213,000	-	-	-	1,213,000
	부서운영업무추진비	222,000	-	-	-	222,000

구 분	일반회계	기타특별회계	기금	내부거래	계
행사운영비	6,422,000	-	-	-	6,422,000
행사위탁및보조비	47,500,000	-	-	-	47,500,000
민간위탁대행사업비	5,625,000	-	-	-	5,625,000
난방연료비	1,521,750	-	-	-	1,521,750
자동차연료비	1,901,380	-	-	-	1,901,380
기타연료비	5,709,650	-	-	-	5,709,650
공익근무요원운영비	2,209,490	-	-	-	2,209,490
위원회운영비	980,000	-	-	-	980,000
기타운영비	11,491,450	-	-	-	11,491,450
교육기관운영비보조금	5,100,000	-	-	-	5,100,000
민간의료보조금	370,000	-	-	-	370,000
민간생계지원보조금	5,101,200	-	-	-	5,101,200
민간복지시설보조금	2,986,500	-	-	-	2,986,500
운수업계보조금	256,601,310	-	-	-	256,601,310
기타민간보조금	1,069,690,840	-	-	-	1,069,690,840
민간보상금	15,218,610	-	-	-	15,218,610
기타이전비용	5,000,000	-	-	-	5,000,000
소계	3,786,884,820	495,539,980	-	-	4,282,424,800
계	6,564,938,620	2,611,211,500	-	-	9,176,150,120

20-3. 출납폐쇄기한 중 반납내역

	구 분	일반회계	기타특별회계	기금	내부거래	계
	기타공무원인건비	103,470	-	-	-	103,470
	기타복리후생비	394,000	-	-	-	394,000
	기간제근로자등인건비	14,900	-	-	-	14,900
	지급수수료	383,900	-	-	-	383,900
	기타주민편의시설수선유지비	30,400	-	-	-	30,400
	우편요금	108,450	-	-	-	108,450
	행사위탁및보조비	415,100	-	-	-	415,100
일반	민간위탁대행사업비	84,203,800	-	-	-	84,203,800
미지급 비용	공기관위탁대행사업비	43,849,920	-	-	-	43,849,920
	지방공공기관위탁대행사업비	4,332,990	-	-	-	4,332,990
	민간의료보조금	-	340,000	-	-	340,000
	민간복지시설보조금	2,261,310	-	-	-	2,261,310
	민간사회단체보조금	3,171,520	-	-	-	3,171,520
	기타민간보조금	208,381,860	-	-	-	208,381,860
	지방공공기관보조금	9,220,490	-	-	-	9,220,490
	소계	356,872,110	340,000	-	-	357,212,110
	계	356,872,110	340,000	-	-	357,212,110

21-1. 계류중인 소송사건

(단위 : 원)

비네어드		소송가액 있음	소송가액 없음		
발생연도 소송가액 내역		부채계상액	내역	부채계상액	
2011년	3,000,000	손해배상청구소송	-	-	-
2012년	6,000,000	임금청구소송	-	-	-
2013년	92,714,870	손해배상청구소송 외 1건	-	배당이익소송	-
2014년	150,000,000	임금청구소송 외 1건	-	건축허가소송 외 2건	-

21-2. 채무부담행위

(단위 : 원)

발생연도	행위명		내는	8	채무부담행위금액	부채계상액
	해	당	없	아 파		

21-3. 보증채무부담행위

(단위 : 원)

발생연도	행위명	제공받은자	보증채무액	부채계상액	채권자	제공사유
		하	당	없 음		

22 📗 세입세출외보관현금의 내역

구 분		일반회계	기타특별회계	기금	공기업특별회 계	계
기타유동자산	세입세출외 단기보관현금	1,690,231,238	-	-	1,255,906	1,691,487,144
기타비유동자산	세입세출외 장기보관현금 207,987,48		-	-	-	207,987,480
<u>ما</u>		1,898,218,718	-	-	1,255,906	1,899,474,624



1 📗 예산결산요약표

1-1. 세입결산총괄(2014 회계연도)

1~1. 세입크선둥크[20]	+ 4/122)		(단취			
구 분	예산액	전년도이월액	예산현액	징수결정액		
합 계	363,143,062,000	39,768,852,670	402,911,914,670	408,165,601,048		
일 반 회 계	273,741,565,000	26,488,294,960	300,229,859,960	304,823,582,025		
지방세수입	11,975,000,000		11,975,000,000	13,998,247,070		
보통세	11,795,000,000		11,795,000,000	13,241,061,180		
지난년도수입	180,000,000		180,000,000	757,185,890		
세외수입	6,175,000,000		6,175,000,000	10,007,999,675		
경상적세외수입	3,858,000,000		3,858,000,000	3,847,656,170		
임시적세외수입	2,317,000,000		2,317,000,000	6,160,343,505		
지방교부세	132,357,366,000		132,357,366,000	132,477,473,000		
지방교부세	132,357,366,000		132,357,366,000	132,477,473,000		
조정교부금및재정보전금	6,300,000,000		6,300,000,000	7,507,846,680		
재정보전금	6,300,000,000		6,300,000,000	7,507,846,680		
보조금	82,259,377,000		82,259,377,000	79,668,897,910		
국고보조금등	60,701,136,000		60,701,136,000	59,236,178,110		
시,도비보조금등	21,558,241,000		21,558,241,000	20,432,719,800		
특별회계	89,401,497,000	13,280,557,710	102,682,054,710	103,342,019,023		
공기업특별회계	7,575,655,000		7,575,655,000	7,483,844,943		
의령친환경골프장지방직영기 업공기업특별회계	7,575,655,000		7,575,655,000	7,483,844,943		
기타특별회계	81,825,842,000	13,280,557,710	95,106,399,710	95,858,174,080		
상수도사업특별회계	7,571,282,000	4,580,494,200	12,151,776,200	12,390,701,089		
의료급여기금특별회계	560,033,000		560,033,000	550,180,200		
주민생활안정기금특별회계	1,056,386,000		1,056,386,000	1,181,760,509		
농업인소득지원사업특별회계	42,752,011,000		42,752,011,000	43,137,876,419		
농공지구조성사업특별회계	8,096,308,000	1,229,620,350	9,325,928,350	9,144,906,790		
공영개발사업특별회계	7,360,000,000	4,858,000,000	12,218,000,000	12,221,780,295		
중소기업육성기금특별회계	2,161,496,000		2,161,496,000	2,242,771,884		
수질개선사업특별회계	11,921,441,000	2,612,443,160	14,533,884,160	14,632,809,601		
장기미집행대지보상특별회계	346,885,000		346,885,000	355,387,293		

(단위 : 원)

수납총액	과오납반환액	실제수납액	미수납액	결손처분액	다음연도이월액
406,125,715,088	1,808,254,690	404,317,460,398	3,848,140,650	352,170,570	3,495,970,080
303,227,089,875	1,758,416,520	301,468,673,355	3,354,908,670	352,170,570	3,002,738,100
13,106,724,190	69,164,400	13,037,559,790	960,687,280	288,954,030	671,733,250
12,872,252,190	38,537,410	12,833,714,780	407,346,400	122,107,610	285,238,790
234,472,000	30,626,990	203,845,010	553,340,880	166,846,420	386,494,460
7,631,032,310	17,254,030	7,613,778,280	2,394,221,390	63,216,540	2,331,004,850
3,596,265,350	12,660,950	3,583,604,400	264,051,770		264,051,770
4,034,766,965	4,593,080	4,030,173,885	2,130,169,620	63,216,540	2,066,953,080
132,477,473,000		132,477,473,000			
132,477,473,000		132,477,473,000			
7,507,846,680		7,507,846,680			
7,507,846,680		7,507,846,680			
81,340,896,000	1,671,998,090	79,668,897,910			
59,877,674,110	641,496,000	59,236,178,110			
21,463,221,890	1,030,502,090	20,432,719,800			
102,898,625,213	49,838,170	102,848,787,043	493,231,980		493,231,980
7,483,844,943		7,483,844,943			
7,483,844,943		7,483,844,943			
95,414,780,261	49,838,170	95,364,942,091	493,231,980		493,231,980
12,422,930,959	49,838,170	12,373,092,789	17,608,300		17,608,300
550,180,200		550,180,200			
1,181,760,509		1,181,760,509			
42,665,582,699		42,665,582,699	472,293,720		472,293,720
9,144,906,790		9,144,906,790			
12,221,780,295		12,221,780,295			
2,242,771,884		2,242,771,884			
14,629,479,641		14,629,479,641	3,329,960		3,329,960
355,387,293		355,387,293			

1-2. 세출결산총괄(2014 회계연도)

구 분	예산액	예산성립후	예산현액	지출원인행위액
		증감액		
합 계	363,143,062,000	39,695,441,060	402,838,503,060	303,842,146,719
일 반 회 계	273,741,565,000	26,488,294,960	300,229,859,960	259,029,497,049
일반공공행정	24,770,480,000	60,000,000	24,830,480,000	20,686,308,840
공공질서및안전	3,528,666,000	926,830,500	4,455,496,500	3,998,745,970
교육	2,034,072,000		2,034,072,000	1,717,431,350
문화및관광	14,207,943,000	3,544,156,160	17,752,099,160	12,974,010,730
환경보호	11,058,110,000	5,111,819,110	16,169,929,110	14,974,383,920
사회복지	44,035,346,000		44,035,346,000	42,078,341,770
보건	6,173,714,000	30,000,000	6,203,714,000	5,807,184,660
농림해양수산	73,535,633,000	8,708,638,330	82,244,271,330	67,095,418,440
산업·중소기업	3,725,918,000	169,384,220	3,895,302,220	3,703,764,270
수송및교통	13,025,611,000	1,259,883,470	14,285,494,470	12,366,329,989
국토및지역개발	32,077,413,000	6,990,564,170	39,067,977,170	32,057,084,170
예 비 비	2,505,967,000	∆312,981,000	2,192,986,000	
기타	43,062,692,000		43,062,692,000	41,570,492,940
특 별 회 계	89,401,497,000	13,207,146,100	102,608,643,100	44,812,649,670
공기업특별회계	7,575,655,000		7,575,655,000	3,428,326,380
의령친환경골프장지방직영 기업공기업특별회계	7,575,655,000		7,575,655,000	3,428,326,380
기타특별회계	81,825,842,000	13,207,146,100	95,032,988,100	41,384,323,290
상수도사업특별회계	7,571,282,000	4,580,494,200	12,151,776,200	11,274,287,700
의료급여기금특별회계	560,033,000		560,033,000	544,336,930
주민생활안정기금특별회계	1,056,386,000		1,056,386,000	10,000,000
농업인소득지원사업특별회계	42,752,011,000		42,752,011,000	10,275,697,970
농공지구조성사업특별회계	8,096,308,000	1,153,208,740	9,249,516,740	1,413,446,440
공영개발사업특별회계	7,360,000,000	4,858,000,000	12,218,000,000	4,807,809,960
중소기업육성기금특별회계	2,161,496,000		2,161,496,000	55,688,970
수질개선사업특별회계	11,921,441,000	2,615,443,160	14,536,884,160	13,003,055,320
장기미집행대지보상특별회계	346,885,000		346,885,000	

귀국세		다음연도	다음연도이월액				
지출액	계	명시이월	사고이월	계속비이월	집행잔액		
280,520,075,180	56,654,736,850	27,816,050,540	7,956,970,420	20,881,715,890	65,663,691,030		
240,377,839,550	45,255,775,250	27,240,972,220	7,038,398,010	10,976,405,020	14,596,245,160		
20,560,218,840	2,389,688,630	2,263,598,630	126,090,000		1,880,572,530		
3,638,897,850	692,366,180	284,100,000		408,266,180	124,232,470		
1,717,431,350	150,000,000	150,000,000			166,640,650		
11,454,956,000	5,074,320,810	3,654,483,250	1,419,837,560		1,222,822,350		
12,380,580,130	3,540,207,160		29,490,990	3,510,716,170	249,141,820		
42,078,341,770	391,140,000	391,140,000			1,565,864,230		
5,373,975,060	436,217,600		436,217,600		393,521,340		
61,502,923,940	16,759,546,440	6,631,653,810	3,162,269,960	6,965,622,670	3,981,800,950		
3,703,764,270					191,537,950		
10,734,532,040	2,784,044,940	2,784,044,940			766,917,490		
25,661,725,360	13,038,243,490	11,081,951,590	1,864,491,900	91,800,000	368,008,320		
					2,192,986,000		
41,570,492,940					1,492,199,060		
40,142,235,630	11,398,961,600	575,078,320	918,572,410	9,905,310,870	51,067,445,870		
3,428,326,380					4,147,328,620		
3,428,326,380					4,147,328,620		
36,713,909,250	11,398,961,600	575,078,320	918,572,410	9,905,310,870	46,920,117,250		
9,735,638,350	2,285,566,350		343,847,700	1,941,718,650	130,571,500		
544,336,930					15,696,070		
10,000,000					1,046,386,000		
9,484,697,970					33,267,313,030		
1,413,248,110					7,836,268,630		
4,663,821,540	6,413,369,820			6,413,369,820	1,140,808,640		
55,688,970					2,105,807,030		
10,806,477,380	2,700,025,430	575,078,320	574,724,710	1,550,222,400	1,030,381,350		
					346,885,000		

2 📗 성질별 재정운영표

의령군

			당해년도	E (2014년)		
과목	الب (ت الدرام	기타	.)) _)	지방공기업	าษาภา	1)
	일반회계	특별회계	기금회계	특별회계	내부거래	계
I. 인건비	48,898,601,175	209,883,740	-	150,846,870	-	49,259,331,785
급여	29,875,228,550	-	-	150,846,870	-	30,026,075,420
복리후생비	7,087,628,580	4,933,300	-	-	-	7,092,561,880
기타인건비	10,513,452,715	204,950,440	-	-	-	10,718,403,155
퇴직급여	1,422,291,330	-	-	-	-	1,422,291,330
II. 운영비	43,966,098,563	6,443,813,740	50,320,500	766,690,372	-	51,226,923,175
도서구입및인쇄비	440,454,580	5,587,620	500,000	-	-	446,542,200
소모품비	3,362,429,440	167,120,270	6,494,000	44,925,125	-	3,580,968,835
홍보및광고비	865,106,500	100,000	3,129,000	-	-	868,335,500
지급수수료	2,157,206,860	475,372,670	18,100,000	-	-	2,650,679,530
일반유형자산수선유지비	1,438,752,700	6,846,100	-	-	-	1,445,598,800
주민편의시설수선유지비	4,039,879,520	8,090,000	-	-	-	4,047,969,520
사회기반시설수선유지비	5,867,061,520	2,077,946,090	20,000,000	-	-	7,965,007,610
기타자산수선유지비	3,306,937,650	-	-	-	-	3,306,937,650
교육훈련비	660,936,040	-	-	-	-	660,936,040
제세공과금	2,132,745,710	759,670,190	30,000	-	-	2,892,445,900
보험료및공제료	608,282,008	-	-	-	-	608,282,008
임차료	662,723,290	18,792,600	555,500	-	-	682,071,390
출장비	1,870,930,950	98,577,000	-	20,212,000	-	1,989,719,950
연구개발비	707,903,490	257,861,000	-	-	-	965,764,490
이자비용	269,449,705	15,718,520	-	-	-	285,168,225
업무추진비	493,628,980	-	-	701,553,247	-	1,195,182,227
행사비	1,855,857,970	-	-	-	-	1,855,857,970
의회비	437,220,520	-	-	-	-	437,220,520
위탁대행사업비	10,943,716,250	2,530,657,000	-	-	-	13,474,373,250
예술단운동부운영비	76,431,000	-	-	-	-	76,431,000
주민자치활동운영비	860,305,000	-	-	-	_	860,305,000
징수교부금	-	-	-	-	-	-
연료비	535,262,880	8,830,950	-	-	-	544,093,830
원·정수구입비	505,000	-	-	-	-	505,000

		직전년도 (2013년)							
과목	ון וב וני ו	기타	-)) -)	지방공기업	. મેમ નો નો]]			
	일반회계	특별회계	기금회계	특별회계	내부거래	계			
I. 인건비	44,933,756,177	181,855,070	-	129,158,370	-	45,244,769,617			
급여	28,611,854,050	-	-	129,158,370	-	28,741,012,420			
복리후생비	6,026,806,200	5,188,000	-	-	-	6,031,994,200			
기타인건비	9,323,179,767	176,667,070	-	-	-	9,499,846,837			
퇴직급여	971,916,160	-	-	-	-	971,916,160			
II. 운영비	42,920,230,722	6,016,392,000	475,994,670	778,064,176	-	50,190,681,568			
도서구입및인쇄비	499,387,870	3,813,000	-	-	-	503,200,870			
소모품비	3,298,247,680	81,049,870	6,408,000	49,341,945	-	3,435,047,495			
홍보및광고비	660,423,290	4,260,000	3,915,000	-	-	668,598,290			
지급수수료	2,632,475,280	279,272,540	41,227,400	-	-	2,952,975,220			
일반유형자산수선유지비	2,026,300,970	48,327,580	-	-	-	2,074,628,550			
주민편의시설수선유지비	3,837,519,900	46,239,070	-	-	-	3,883,758,970			
사회기반시설수선유지비	5,932,051,120	1,477,142,610	423,804,270	-	-	7,832,998,000			
기타자산수선유지비	3,318,613,320	1,650,000	-	-	-	3,320,263,320			
교육훈련비	615,360,680	-	-	-	-	615,360,680			
제세공과금	1,896,677,960	1,094,789,720	-	-	-	2,991,467,680			
보험료및공제료	464,557,710	474,660	-	-	-	465,032,370			
입차료	720,787,930	25,152,170	500,000	-	-	746,440,100			
출장비	1,861,970,140	87,053,000	-	14,588,400	-	1,963,611,540			
연구개발비	228,650,900	316,660,120	-	-	-	545,311,020			
이자비용	422,901,262	36,367,840	-	_	_	459,269,102			
업무추진비	459,576,550	-	-	714,133,831	-	1,173,710,381			
행사비	2,156,749,350	-	-	-	-	2,156,749,350			
의회비	455,768,510	-	-	-	-	455,768,510			
위탁대행사업비	9,112,138,720	2,481,408,000	-	-	-	11,593,546,720			
예술단운동부운영비	77,178,000	-	-	-	-	77,178,000			
주민자치활동운영비	856,334,000	-	-	-	-	856,334,000			
징수교부금	-	-	-	-	-	-			
연료비	596,762,610	13,703,660	-	-	-	610,466,270			
원·정수구입비	-	-	-	-	-	-			

		당해년도 (2014년)								
과목	일반회계	기타 특별회계	기금회계	지방공기업 특별회계	내부거래	계				
용지·주택매출원가	-	-	-	-	-	-				
기타운영비	372,371,000	12,643,730	1,512,000	-	-	386,526,730				
III. 정부간이전비용	2,344,101,730	380,332,000	-	-	-	2,724,433,730				
시도비보조금	-	-	-	-	-	-				
조정교부금	-	-	-	-	-	-				
재정보전금	-	-	-	-	-	-				
지방자치단체간부담금	772,951,230	380,332,000	-	-	-	1,153,283,230				
국가에대한부담금	-	-	-	-	-	-				
교육비특별회계전출금	-	-	-	-	-	-				
교육기관운영비보조금	1,571,150,500	-	-	-	-	1,571,150,500				
IV. 민간등이전비용	85,654,107,055	145,637,310	2,779,852,710	2,117,161,680	(18,567,021,000)	72,129,737,755				
민간보조금	62,204,348,325	89,948,340	2,605,652,710	-	-	64,899,949,375				
민간장학금	(2,706,639,010)	-	174,200,000	-	-	(2,532,439,010)				
이차보전금	-	55,688,970	-	-	-	55,688,970				
출연금	32,016,000	-	-	-	-	32,016,000				
전출금비용	17,967,021,000	-	-	600,000,000	(18,567,021,000)	-				
지방공공기관보조금	-	-	-	-	-	-				
기타이전비용	8,157,360,740	-	-	1,517,161,680	-	9,674,522,420				
V. 기타비용	19,808,183,101	6,177,974,469	14,346,799	237,622,817	-	26,238,127,186				
자산처분손실	10,029,900	-	-	-	-	10,029,900				
자산감액손실	17,194,087	9,488,651	-	-	-	26,682,738				
일반유형자산감가상각비	3,309,882,827	127,946,647	8,293,212	-	-	3,446,122,686				
주민편의시설감가상각비	8,440,109,268	92,913,074	-	237,622,817	-	8,770,645,159				
사회기반시설감가상각비	7,204,701,497	5,565,822,376	6,053,587	-	-	12,776,577,460				
무형자산상각비	550,329,944	2,400,000	-	-	-	552,729,944				
외화환산손실	-	-	-	-	-	-				
외환차손	-	-	-	-	-	-				
대손상각비	248,858,065	201,629,455	-	-	-	450,487,520				
기타비용	27,077,513	177,774,266	-	-	-	204,851,779				
VI. 비용총계	200,671,091,624	13,357,641,259	2,844,520,009	3,272,321,739	(18,567,021,000)	201,578,553,631				

과목	직전년도 (2013년)					
	일반회계	기타	기금회계	지방공기업	내부거래	계
 용지·주택매출원가	_	특별회계	_	특별회계	_	_
기타운영비	789,796,970	19,028,160	140,000		_	808,965,130
III. 정부간이전비용	1,865,515,000	367,163,000	-		_	2,232,678,000
시도비보조금					_	_
조정교부금					_	_
재정보전금					_	_
지방자치단체간부담금	259,554,000	367,163,000			_	626,717,000
국가에대한부담금	-	-			_	-
교육비특별회계전출금					_	_
교육기관운영비보조금	1,605,961,000				_	1,605,961,000
IV. 민간등이전비용	78,571,581,516	108,807,230	1,197,445,500	600,000,000	(16,4%,746,000)	63,981,088,246
민간보조금	57,664,570,270	76,892,210	1,000,995,500	-	-	58,742,457,980
민간장학금	104,291,326		196,450,000		_	300,741,326
이차보전금		31,915,020			-	31,915,020
출연금	31,855,000	-			-	31,855,000
전출금비용	15,896,746,000	_	-	600,000,000	(16,496,746,000)	-
지방공공기관보조금	257,074,770	-	-	-	-	257,074,770
기타이전비용	4,617,044,150	-	_	-	-	4,617,044,150
V. 기타비용	17,481,709,067	4,336,505,564	8,260,324	261,345,640	-	22,087,820,595
자산처분손실	25,662,208	_	_	-	-	25,662,208
자산감액손실	2,000	-	_	-	-	2,000
일반유형자산감가상각비	3,026,983,304	116,061,311	3,300,911	-	-	3,146,345,526
주민편의시설감가상각비	8,131,236,934	97,381,612	_	261,345,640	-	8,489,964,186
사회기반시설감가상각비	5,202,096,302	4,007,350,156	4,959,413	-	-	9,214,405,871
무형자산상각비	547,189,564	1,600,000	-	-	-	548,789,564
외화환산손실	-			-	-	-
외환차손	-	-		-	_	_
대손상각비	389,409,107	924,979		_	-	390,334,086
기타비용	159,129,648	113,187,506	-	_	_	272,317,154
VI. 비용총계	185,772,792,482	11,010,722,864	1,681,700,494	1,768,568,186	(16,496,746,000)	183,737,038,026

		당해년도 (2014년)								
과목	일반회계	기타 특별회계	기금회계	지방공기업특 별회계	내부거래	계				
VII. 자체조달수익	21,498,106,960	3,595,834,030	1,274,438,627	2,113,031,665	-	28,481,411,282				
지방세수익	13,255,439,580	-	-	-	-	13,255,439,580				
경상세외수익	3,579,977,840	3,211,000,530	1,163,706,317	2,113,031,665	-	10,067,716,352				
임시세외수익	4,662,689,540	384,833,500	110,732,310	-	-	5,158,255,350				
VIII. 정부간이전수익	218,020,353,332	6,974,886,502	407,500,000	-	-	225,402,739,834				
지방교부세수익	132,477,473,000	-	-	-	-	132,477,473,000				
조정교부금수익	-	-	-	-	-	-				
재정보전금수익	7,507,846,680	-	-	-	-	7,507,846,680				
국고보조금수익	58,025,775,068	6,917,816,260	-	-	-	64,943,591,328				
시도비보조금수익	20,009,258,584	57,070,242	407,500,000	-	-	20,473,828,826				
시도비보조금반환금수익	-	-	-	-	-	-				
자치단체간부담금수익	-	-	-	-	-	-				
기타정부간이전수익	-	-	-	-	-	-				
IX. 기타수익	1,361,808,584	15,439,755,813	2,536,858,000	19,406,477	(18,567,021,000)	790,807,874				
전입금수익	600,000,000	15,430,163,000	2,536,858,000	-	(18,567,021,000)	-				
기부금수익	-	-	-	-	-	-				
외화환산이익	-	-	-	-	-	-				
외환차익	-	-	-	-	-	-				
대손충당금환입	5,278,310	501,045	-	-	-	5,779,355				
퇴직급여충당부채환입	-	-	-	-	-	-				
자산감액손실환입	-	-	-	-	-	-				
기타수익	756,530,274	9,091,768	-	19,406,477	-	785,028,519				
X. 수익총계	240,880,268,876	26,010,476,345	4,218,796,627	2,132,438,142	(18,567,021,000)	254,674,958,990				
XI. 재정운영결과(X-VI)	(40,209,177,252)	(12,652,835,086)	(1,374,276,618)	1,139,883,597	-	(53,096,405,359)				

		직전년도 (2013년)								
과목	일반회계	기타 특별회계	기금회계	지방공기업특 별회계	내부거래	계				
VII. 자체조달수익	20,247,832,040	3,753,771,270	741,013,729	1,611,908,621	-	26,354,525,660				
지방세수익	13,364,764,650	-	-	-	-	13,364,764,650				
경상세외수익	4,141,123,740	3,456,087,440	653,206,129	1,611,908,621	-	9,862,325,930				
임시세외수익	2,741,943,650	297,683,830	87,807,600	-	-	3,127,435,080				
VIII. 정부간이전수익	219,373,073,629	9,252,587,238	288,500,000	-	-	228,914,160,867				
지방교부세수익	135,952,946,000	-	-	-	-	135,952,946,000				
조정교부금수익	-	-	-	-	-	-				
재정보전금수익	6,748,863,910	-	-	-	-	6,748,863,910				
국고보조금수익	56,517,747,386	6,028,245,716	-	-	-	62,545,993,102				
시도비보조금수익	20,153,516,333	3,224,341,522	288,500,000	-	-	23,666,357,855				
시도비보조금반환금수익	-	-	-	-	-	-				
자치단체간부담금수익	-	-	-	-	-	-				
기타정부간이전수익	-	-	-	-	-	-				
IX. 기타수익	768,443,856	13,694,372,400	2,295,166,412	15,923,283	(16,496,746,000)	277,159,951				
전입금수익	600,000,000	13,624,947,000	2,271,799,000	-	(16,496,746,000)	-				
기부금수익	-	-	-	-	-	-				
외화환산이익	-	-	-	-	-	-				
외환차익	-	-	-	-	-	-				
대손충당금환입	79,712,256	69,422,872	-	-	-	149,135,128				
퇴직급여충당부채환입	-	-	-	-	-	-				
자산감액손실환입	-	-	-	-	-	-				
기타수익	88,731,600	2,528	23,367,412	15,923,283	-	128,024,823				
X. 수익총계	240,389,349,525	26,700,730,908	3,324,680,141	1,627,831,904	(16,496,746,000)	255,545,846,478				
XI. 재정운영결과(X-VI)	(54,616,557,043)	(15,690,008,044)	(1,642,979,647)	140,736,282	-	(71,808,808,452)				

3 관리책임자산명세서

2014년 12월 31일 현재

구 분	내 역	자산명	관리부서	비 고
		의병창의도 외 12종	의병문화교육과 (충익사)	그림, 서예, 탁본
	~)) 묘	굽다리접시 외 792종	의병문화교육과 (의병박물관)	민속자료
	전시물	절구통 외 299종	농업기술센터 (농경유물전시관)	
		매화도 외 21종	군민문화회관 외 (시설관리사업소)	그림, 서예, 판각
	보물 보천사지 삼층석탑 외 2종		의병문화교육과 (관광문화재담당)	보천사지 삼층석탑, 보천사지 승탑, 곽재우 유물 일괄
유산자산	유형문화재	성황리 삼층석탑 외 12종	"	
	무형문화재	의령 큰줄땡기기 외 1종 영제시조	"	
	민속문화재	의령 상정리 조씨고가 외 1종	"	
	문화재자료	보덕각 외 23종	"	
	등록문화재	오운마을 옛 담장	"	
자연자원	천연기념물	세간리 현고수 외 4종	"	

※ 유산자산 등은 지방자치단체에 관리책임이 부여된 것에 한합니다.

예산회계와 재무회계의 차이에 대한 명세서

2014년 1월 1일부터 2014년 12월 31일까지

						위·원)
구 분	일반회계	기타 특별회계	기금	지방공기업 특별회계	내부거래	계
I.2014회계연도의 세출액	240,377,839,550	36,713,909,250	2,936,288,340	3,428,326,380	(18,567,021,000)	264,889,342,520
Ⅱ. 세출 조정시항	(39,706,747,926)	(23,356,267,991)	(91,768,331)	(156,004,641)	-	(63,310,788,889)
1. 자금유출이 없는 비용	21,203,396,918	6,000,200,203	(91,768,331)	237,622,817	-	27,349,451,607
자산처분손실	10,029,900	-	-	_		10,029,900
자산손상차손	17,194,087	9,488,651	-	-		26,682,738
감가상각비	19,505,023,536	5,789,082,097	14,346,799	237,622,817		25,546,075,249
대손상각비	248,858,065	201,629,455	-	-		450,487,520
퇴직급여	1,422,291,330	-	-	-		1,422,291,330
기타 자금유출이 없는 비용	-	-	-	-		-
발생주의 기간비용 조정사항	-	-	(106,115,130)	-		(106,115,130)
2 지산취득으로 인한 지금 유출액	(45,771,708,720)	(28,858,354,420)	-	-393,627,458	-	(75,023,690,598)
판매용 부동산 등 취득	-	-	-	-		-
장·단가융자금 취득	-	9,472,940,000	-	-		9,472,940,000
일반유형자산 취득	4,785,763,450	19,000,200	-	-		4,804,763,650
주민편의시설 취득	7,039,077,610	-	-	393,627,458		7,432,705,068
사회기반시설 취득	33,251,615,780	19,366,414,220	-	-		52,618,030,000
准础和空空和希	695,251,880	-	-	-		695,251,880
3. 부채상환으로 안한 자금 유출액	(15,138,436,124)	(498,113,774)	-	-		(15,636,549,898)
차입부채 상환	8,771,000,000	407,600,000	-	-		9,178,600,000
보조금 집행잔액 부채 상환	6,230,993,964	-	-	-		6,230,993,964
퇴직금 지급	92,685,270	-	-	-		92,685,270
非制题 空饱福耀	43,756,890	90513774	-	-		134,270,664
Ⅲ. 재정운영표의 비용(I + II)	200,671,091,624	13,357,641,259	2,844,520,009	3,272,321,739	18,567,021,000	201,578,553,631

	구 분	일반회계	기타 특별회계	기금	지방공기업 특별회계	내부거래	계
IV.	2014회계연도의 세입액	301,468,673,350	95,364,942,091	28,472,140,033	7,483,844,943	(18,567,021,000)	414,222,579,417
v .,	네입조정사항	(60,588,404,474)	(69,354,465,746)	(24,253,343,406)	(5,351,406,801)	-	(159,547,620,427)
	l. 전년도 순세계잉여금 및 이월금	(60,563,117,690)	(59,182,820,320)	(24,232,091,400)	(5,182,590,409)	-	(149,160,619,819)
	2. 자금유입이 없는 수익	153,840,516	6,669,295	(21,252,006)	(16,333,399)	-	122,924,406
	징수결정액과 수납액의 차이	670,560,400	6,168,250	-	(16,333,399)		660,395,251
	자산처분이익	-	-	-	-		-
	대손충당금환입	5,278,310	501,045	-	-		5,779,355
	퇴직급여충당부채환입	-	-	-	-		-
	자산손상차손환입	-	-	-	-		-
	기타 자금유입이 없는 수익	-	-	24,378,234	-		24,378,234
	발생주의 기간수익 조정사항	(521,998,194)	-	(45,630,240)	-		(567,628,434)
	3. 지산 처분으로 인한 지금 유입액	(179,127,300)	(10,178,314,721)	-	-	-	(10,357,442,021)
	재고자산 판매	179,127,300	-	-	-		179,127,300
	장·단기융자금 회수	-	10,178,314,721	-	-		10,178,314,721
	기타 자산처분으로 인한 자금 유입	-	-	-	-		-
4	4. 부채 증가로 인한 자금 입액	-	-	-	(152,482,993)	-	(152,482,993)
	차입부채 증가	-	-	-	-		-
	보조금 집행잔액 부채 증가	-	-	-	-		-
	기타 부채증가로 인한 자금 유입	-	-	-	152,482,993		152,482,993
	5. 순자산증가로 인한 자금 유입액	-	-	-	-		-
	자본잉여금 수입	-	-	-	-		-
VI.	재정운영표의수익(IV+V)	240,880,268,876	26,010,476,345	4,218,796,627	2,132,438,142	(18,567,021,000)	254,674,958,990
VII. 재정	재정운영표의 운영결과(III-VI)	(40,209,177,252)	(12,652,835,086)	(1,374,276,618)	1,139,883,597	-	(53,096,405,359)

5-1. 일반회계

	당	해연도(2014	년)	직	전연도(2013년	년)
과목	총원가	사업수익	순원가	총원가	사업수익	순원가
I.사업순원가	132,581,884,522	80,998,599,259	51,583,285,263	142,645,885,789	75,756,385,160	66,889,500,629
일반공공행정	8,507,434,521	358,556,130	8,148,878,391	8,975,654,358	287,444,460	8,688,209,898
입법및선거관리	595,091,178	-	595,091,178	608,063,050	-	608,063,050
의회사무과	595,091,178	-	595,091,178	608,063,050	-	608,063,050
열린의정 구현	595,091,178	-	595,091,178	608,063,050	-	608,063,050
효율적인 의사 운영	157,870,658	-	157,870,658	152,294,540	-	152,294,540
생산적인 의정활동	437,220,520	-	437,220,520	455,768,510	-	455,768,510
지방행정・재정지원	400,620,176	2,840,330	397,779,846	424,455,935	53,340,010	371,115,925
재무과	369,295,836	-	369,295,836	384,732,105	49,999,690	334,732,415
지주재원확충	300,095,998	-	300,095,998	317,271,879	49,999,690	267,272,189
지방세 부과	96,084,518	-	96,084,518	120,058,207	49,999,690	70,058,517
보유세 세원괸리	85,460,000	-	85,460,000	87,002,060	-	87,002,060
지방세(외) 징수	99,808,440	-	99,808,440	91,464,072	-	91,464,072
탈루 은닉세원 발굴	5,975,000	-	5,975,000	5,974,400	-	5,974,400
지방세 지출예산제도 관리	12,768,040	-	12,768,040	12,773,140	-	12,773,140
회계질서 확립	69,199,838	-	69,199,838	67,460,226	-	67,460,226
투명한 회계처리	53,719,838	-	53,719,838	50,720,226	-	50,720,226
복식부기 회계처리	15,480,000	-	15,480,000	16,740,000	-	16,740,000
건설도시과	31,324,340	2,840,330	28,484,010	39,723,830	3,340,320	36,383,510
건설행정관리	31,324,340	2,840,330	28,484,010	39,723,830	3,340,320	36,383,510
건설행정의 효율적 관리	31,324,340	2,840,330	28,484,010	39,723,830	3,340,320	36,383,510
재정・금융	-	-	-	411,334,850	-	411,334,850
일반행정	7,511,723,167	355,715,800	7,156,007,367	7,531,800,523	234,104,450	7,297,696,073
기획감시실	1,388,147,061	155,104,910	1,233,042,151	1,034,695,401	10,144,540	1,024,550,861
군정운용 및 조정	1,388,147,061	155,104,910	1,233,042,151	1,034,695,401	10,144,540	1,024,550,861
기획 및 평가	133,869,951	-	133,869,951	227,558,412	6,000,000	221,558,412

-) T	당	해연도(2014	년)	직	전연도(2013\	<u>칙)</u>
과목	총원가	사업수익	순원가	총원가	사업수익	순원가
건전재정운용	197,627,760	-	197,627,760	223,135,640	-	223,135,640
법무 및 통계조사	260,392,540	5,104,910	255,287,630	48,106,920	4,144,540	43,962,380
공직가강 확립 및 부패방지	42,599,695	-	42,599,695	22,211,828	-	22,211,828
군정홍보강화	475,292,535	-	475,292,535	507,682,601	-	507,682,601
창의정책사업	223,939,580	110,500,000	113,439,580	6,000,000	-	6,000,000
민원봉사과	73,246,242	35,655,000	37,591,242	55,885,462	40,943,310	14,942,152
민원시책추진	73,246,242	35,655,000	37,591,242	55,885,462	40,943,310	14,942,152
복합민원 괸리	8,384,409	4,955,990	3,428,419	7,216,409	2,451,010	4,765,399
일반민원관리	64,861,833	30,699,010	34,162,823	48,669,053	38,492,300	10,176,753
행정과	3,527,913,697	137,721,190	3,390,192,507	4,024,783,160	127,539,000	3,897,244,160
선진행정 실현	2,178,905,171	55,863,190	2,123,041,981	1,523,879,769	29,185,000	1,494,694,769
행정관리	1,462,978,967	55,159,190	1,407,819,777	845,070,213	19,885,000	825,185,213
후생 및 서무관리	527,214,804	-	527,214,804	466,287,336	-	466,287,336
민간단체협력 증진	188,711,400	704,000	188,007,400	212,522,220	9,300,000	203,222,220
전자군정 기반 조성	1,349,008,526	81,858,000	1,267,150,526	1,400,903,391	98,354,000	1,302,549,391
행정 및 지역정보화 추진	815,679,156	40,383,000	775,296,156	873,126,419	46,524,000	826,602,419
고품질 정보 통신망 구축	533,329,370	41,475,000	491,854,370	527,776,972	51,830,000	475,946,972
재무과	1,246,897,768	26,936,700	1,219,961,068	1,197,667,446	52,280,600	1,145,386,846
재산관리	1,246,897,768	26,936,700	1,219,961,068	1,197,667,446	52,280,600	1,145,386,846
청사관리	852,030,402	-	852,030,402	818,160,572	-	818,160,572
물품 및 차량관리	373,999,989	-	373,999,989	340,550,645	-	340,550,645
공유 재산관리	20,867,377	26,936,700	(6,069,323)	38,956,229	52,280,600	(13,324,371)
의령읍	203,700,490	298,000	203,402,490	192,548,779	-	192,548,779
의령읍 사업경비	203,700,490	298,000	203,402,490	192,548,779	-	192,548,779
행정지원활동	159,310,310	-	159,310,310	155,054,799	-	155,054,799
공공시설관리	44,390,180	298,000	44,092,180	37,493,980	-	37,493,980
가례면	60,276,350	-	60,276,350	59,588,000	-	59,588,000
가례면 사업경비	60,276,350	-	60,276,350	59,588,000	-	59,588,000
행정지원활동	60,276,350	-	60,276,350	59,588,000	-	59,588,000
칠곡면	65,775,430	-	65,775,430	64,414,670	-	64,414,670
칠곡면 사업경비	65,775,430	-	65,775,430	64,414,670	-	64,414,670
행정지원활동	64,875,430	-	64,875,430	63,924,370	-	63,924,370
공공시설관리	900,000	-	900,000	490,300	-	490,300

-) []	당	해연도(2014년	년)	직	전연도(2013님	년)
과목	총원가	사업수익	순원가	총원가	사업수익	순원가
대의면	69,772,600	-	69,772,600	68,074,400	-	68,074,400
대의면 사업경비	69,772,600	-	69,772,600	68,074,400	-	68,074,400
행정지원활동	69,772,600	-	69,772,600	68,074,400	-	68,074,400
화정면	75,977,000	-	75,977,000	75,674,000	-	75,674,000
화정면 사업경비	75,977,000	-	75,977,000	75,674,000	-	75,674,000
행정지원활동	75,977,000	-	75,977,000	75,674,000	-	75,674,000
용덕면	87,820,000	-	87,820,000	87,523,000	-	87,523,000
용덕면 사업경비	87,820,000	-	87,820,000	87,523,000	-	87,523,000
행정지원활동	87,820,000	-	87,820,000	87,523,000	-	87,523,000
정곡면	70,637,400	-	70,637,400	71,640,160	-	71,640,160
정곡면 사업경비	70,637,400	-	70,637,400	71,640,160	-	71,640,160
행정지원활동	70,637,400	-	70,637,400	71,640,160	-	71,640,160
지정면	125,425,650	-	125,425,650	93,421,070	-	93,421,070
지정면 사업경비	125,425,650	-	125,425,650	93,421,070	-	93,421,070
행정지원활동	90,764,600	-	90,764,600	90,455,000	-	90,455,000
공공시설관리	34,661,050	-	34,661,050	2,966,070	-	2,966,070
낙서면	61,605,100	-	61,605,100	60,515,000	-	60,515,000
낙서면 사업경비	61,605,100	-	61,605,100	60,515,000	-	60,515,000
행정지원활동	61,605,100	-	61,605,100	60,515,000	-	60,515,000
부림면	214,060,485	-	214,060,485	214,592,687	3,197,000	211,395,687
부림면 사업경비	214,060,485	-	214,060,485	214,592,687	3,197,000	211,395,687
행정지원활동	121,275,000	-	121,275,000	120,955,000	2,591,000	118,364,000
공공시설 관리	92,785,485	-	92,785,485	93,637,687	606,000	93,031,687
봉수면	67,378,300	-	67,378,300	66,431,000	-	66,431,000
봉수면 사업경비	67,378,300	-	67,378,300	66,431,000	-	66,431,000
행정지원활동	67,378,300	-	67,378,300	66,431,000	-	66,431,000
궁류면	80,692,144	-	80,692,144	78,932,288	-	78,932,288
궁류면 사업경비	80,692,144	-	80,692,144	78,932,288	-	78,932,288
행정지원 활동	77,982,944	-	77,982,944	76,505,688	-	76,505,688
공공시설관리	2,709,200	-	2,709,200	2,426,600	-	2,426,600
유곡면	92,397,450	-	92,397,450	85,414,000	-	85,414,000
유곡면 사업경비	92,397,450	-	92,397,450	85,414,000	-	85,414,000
행정지원활동	86,397,450	-	86,397,450	85,414,000	-	85,414,000
공공시설관리	6,000,000	-	6,000,000	-	-	-
공공질서및안전	2,009,883,423	946,493,930	1,063,389,493	1,317,719,805	3,740,970,899	(2,423,251,094)

चो म	당해연도(2014년)		직전연도(2013년)			
과목	총원가	사업수익	순원가	총원가	사업수익	순원가
경찰	-	-	-	-	-	-
재난방재・민방위	2,009,883,423	946,493,930	1,063,389,493	1,317,719,805	3,740,970,899	(2,423,251,094)
안전관리과	2,009,883,423	946,493,930	1,063,389,493	1,317,719,805	3,740,970,899	(2,423,251,094)
재해재난관리	2,009,883,423	946,493,930	1,063,389,493	883,719,805	3,740,970,899	(2,857,251,094)
재난안전관리	49,278,165	6,774,000	42,504,165	55,371,362	8,289,000	47,082,362
재해대책사업	1,666,938,762	923,292,840	743,645,922	600,859,598	3,722,835,940	(3,121,976,342)
민방위·비상대비	293,666,496	16,427,090	277,239,406	227,488,845	9,845,959	217,642,886
교육	1,717,431,350	318,684,000	1,398,747,350	1,674,668,300	-	1,674,668,300
유아및초중등교육	1,717,431,350	318,684,000	1,398,747,350	1,674,668,300	-	1,674,668,300
행정과	1,717,431,350	318,684,000	1,398,747,350	1,674,668,300	-	1,674,668,300
지역인재육성	1,717,431,350	318,684,000	1,398,747,350	1,674,668,300	-	1,674,668,300
교육지원	1,717,431,350	318,684,000	1,398,747,350	1,674,668,300	-	1,674,668,300
고등교육	-	-	-	-	-	-
평생・직업교육	-	-	-	-	-	-
문화및관광	7,726,658,617	3,095,637,177	4,631,021,440	8,013,689,690	2,220,138,170	5,793,551,520
문회예술	2,595,228,423	841,079,018	1,754,149,405	2,915,935,682	716,902,000	2,199,033,682
의병문화관광과	2,595,228,423	841,079,018	1,754,149,405	2,915,935,682	716,902,000	2,199,033,682
전통문화재 보존 및 전승	2,529,228,423	840,079,018	1,689,149,405	2,365,935,682	715,902,000	1,650,033,682
문화예술 육성사업	1,336,585,405	113,801,010	1,222,784,395	1,381,374,269	199,022,000	1,182,352,269
문화재 보호 및 보존관리	1,192,643,018	726,278,008	466,365,010	984,561,413	516,880,000	467,681,413
도서관 운영	66,000,000	1,000,000	65,000,000	50,000,000	1,000,000	49,000,000
도서관 운영	66,000,000	1,000,000	65,000,000	50,000,000	1,000,000	49,000,000
관광	1,840,125,168	1,745,329,119	94,796,049	2,564,164,642	710,011,460	1,854,153,182
의병문화관광과	1,840,125,168	1,745,329,119	94,796,049	2,564,164,642	710,011,460	1,854,153,182
관광기반확충 및 관광산업 진흥	1,840,125,168	1,745,329,119	94,796,049	2,564,164,642	710,011,460	1,854,153,182
관광자원개발	900,328,145	1,721,977,220	(821,649,075)	1,646,954,662	694,433,460	952,521,202
관광시설관리	939,797,023	23,351,899	916,445,124	917,209,980	15,578,000	901,631,980
체육	3,291,305,026	509,229,040	2,782,075,986	2,533,589,366	793,224,710	1,740,364,656
의병문화관광과	2,664,029,537	327,800,000	2,336,229,537	2,025,862,410	629,240,000	1,396,622,410
군민체육의 활성화	2,664,029,537	327,800,000	2,336,229,537	2,025,862,410	629,240,000	1,396,622,410

ਤੀ ਸ	당	해연도(2014)	년)	직전연도(2013년)			
과목	총원가	사업수익	순원가	총원가	사업수익	순원가	
군민체육의 활성화	2,664,029,537	327,800,000	2,336,229,537	2,025,647,410	629,240,000	1,396,407,410	
체육시설관리	627,275,489	181,429,040	445,846,449	507,726,956	163,984,710	343,742,246	
시설관리사업소	627,275,489	181,429,040	445,846,449	507,726,956	163,984,710	343,742,246	
국민체육센터 운영	202,244,348	181,429,040	20,815,308	185,944,902	163,984,710	21,960,192	
체육프로그램 운영	425,031,141	-	425,031,141	321,782,054	-	321,782,054	
문화재	-	-	-	-	-	-	
문화및관광일반	-	-	-	-	-	-	
환경보호	2,629,800,817	974,067,390	1,655,733,427	9,109,814,702	2,523,527,450	6,586,287,252	
상하수도・수질	929,164,193	575,687,010	353,477,183	7,708,716,876	(654,625,760)	8,363,342,636	
환경수도과	869,664,778	575,687,010	293,977,768	7,697,875,168	(654,625,760)	8,352,500,928	
상하수도 관리	869,664,778	575,687,010	293,977,768	921,091,168	(654,625,760)	1,575,716,928	
식수난 우심지구 관리	648,750,284	550,000,000	98,750,284	683,275,299	-	683,275,299	
마을상수도 관리	210,793,556	25,687,010	185,106,546	216,471,636	-	216,471,636	
하수도 정비	10,120,938	-	10,120,938	10,120,938	-	10,120,938	
안전관리과	59,499,415	-	59,499,415	10,841,708	-	10,841,708	
지하수 관리	59,499,415	-	59,499,415	10,841,708	-	10,841,708	
지하수 관리	59,499,415	-	59,499,415	10,841,708	-	10,841,708	
폐기물	895,568,492	84,896,880	810,671,612	755,724,004	90,708,250	665,015,754	
환경수도과	895,568,492	84,896,880	810,671,612	755,724,004	90,708,250	665,015,754	
폐기물자원화 및 처리	895,568,492	84,896,880	810,671,612	755,724,004	90,708,250	665,015,754	
폐기물처리	895,568,492	84,896,880	810,671,612	755,724,004	90,708,250	665,015,754	
대기	-	-	-	-	-	-	
자연	805,068,132	313,483,500	491,584,632	645,373,822	3,087,444,960	(2,442,071,138)	
환경수도과	805,068,132	313,483,500	491,584,632	645,373,822	3,087,444,960	(2,442,071,138)	
자연환경보호	805,068,132	313,483,500	491,584,632	645,373,822	3,087,444,960	(2,442,071,138)	
자연보호운동 추진	133,062,723	45,746,260	87,316,463	116,322,195	74,726,510	41,595,685	
야생동·식물 보호 및 피해예방	290,547,590	86,078,500	204,469,090	159,677,950	49,403,165	110,274,785	
오염물질 저감관리	272,436,304	154,696,240	117,740,064	323,424,347	156,335,030	167,089,317	
기후변화적응 및 국민실천 지원	47,267,500	26,962,500	20,305,000	43,302,130	23,480,255	19,821,875	
곤충생태학습관 건립	61,754,015	-	61,754,015	2,647,200	2,783,500,000	(2,780,852,800)	

- 기 묘	당	해연도(2014	년)	직전연도(2013년)			
과목	총원가	사업수익	순원가	총원가	사업수익	순원가	
해양	-	-	-	-	-	-	
환경보호일반	-	-	-	-	-	-	
사회복지	40,087,257,365	28,075,041,105	12,012,216,260	36,091,157,466	22,670,804,142	13,420,353,324	
기초생활보장	4,760,217,476	4,206,058,915	554,158,561	5,594,287,411	4,391,059,780	1,203,227,631	
주민생활지원실	4,760,217,476	4,206,058,915	554,158,561	5,594,287,411	4,391,059,780	1,203,227,631	
기초생활보장	4,760,217,476	4,206,058,915	554,158,561	5,027,124,411	4,391,059,780	636,064,631	
기초생활수급자 지원	4,237,229,260	3,768,422,350	468,806,910	4,432,715,680	3,890,833,990	541,881,690	
자립자활사업	515,968,870	437,636,565	78,332,305	532,675,290	452,814,980	79,860,310	
복지대상자 관리	7,019,346	-	7,019,346	61,733,441	47,410,810	14,322,631	
취약계층지원	8,896,655,528	5,726,770,200	3,169,885,328	7,937,809,559	4,665,733,730	3,272,075,829	
주민생활지원실	8,508,194,851	5,726,770,200	2,781,424,651	7,654,852,773	4,665,733,730	2,989,119,043	
복지기반 구축	5,178,130,343	3,631,292,850	1,546,837,493	5,042,457,045	3,078,882,900	1,963,574,145	
장애인 복지 증진	5,178,130,343	3,631,292,850	1,546,837,493	4,422,900,389	3,078,882,900	1,344,017,489	
희망복지지원	378,226,700	213,823,250	164,403,450	78,018,420	34,426,000	43,592,420	
저소득층 복지 증진	31,752,720	-	31,752,720	33,448,850	-	33,448,850	
자원봉사 활성화	90,018,700	36,267,000	53,751,700	78,018,420	34,426,000	43,592,420	
서비스혁신사업	133,478,880	111,422,300	22,056,580	119,496,000	109,118,370	10,377,630	
지역복지계획	18,830,000	-	18,830,000	-	-	-	
긴급복지	39,201,880	35,281,690	3,920,190	-	-	-	
지역사회 복지기반 구축	64,944,520	30,852,260	34,092,260	-	-	-	
취약계층지원	1,398,951,320	1,342,811,730	56,139,590	992,726,580	943,904,670	48,821,910	
취약계층 지원	1,398,951,320	1,342,811,730	56,139,590	992,726,580	943,904,670	48,821,910	
아동복지지원	1,552,886,488	538,842,370	1,014,044,118	1,541,650,728	608,520,160	933,130,568	
아동복지시설 운영	999,189,278	443,530,570	555,658,708	965,059,268	476,822,960	488,236,308	
아동의 삶의 질 향상	553,697,210	95,311,800	458,385,410	576,591,460	131,697,200	444,894,260	
안전관리과	388,460,677	-	388,460,677	282,956,786	-	282,956,786	
생활지원서비스	388,460,677	-	388,460,677	282,956,786	-	282,956,786	
가로등(보안등) 관리	372,495,551	-	372,495,551	266,881,874	-	266,881,874	
소외계층 봉사활동	15,965,126	-	15,965,126	16,074,912	-	16,074,912	
보육・가족및여성	4,386,607,677	3,268,149,810	1,118,457,867	5,055,315,300	3,020,088,400	2,035,226,900	
주민생활지원실	4,386,607,677	3,268,149,810	1,118,457,867	5,055,315,300	3,020,088,400	2,035,226,900	
여성·유아 복지증진	4,386,607,677	3,268,149,810	1,118,457,867	5,055,315,300	3,020,088,400	2,035,226,900	
여성복지증진	60,434,490	27,851,000	32,583,490	38,174,000	11,860,000	26,314,000	
건강가정 구현	687,901,357	406,568,750	281,332,607	620,045,870	375,909,720	244,136,150	

_) _ _	당	해연도(2014님	친)	직	전연도(2013\	<u>4)</u>
과목	총원가	사업수익	순원가	총원가	사업수익	순원가
보육서비스 향상	3,638,271,830	2,833,730,060	804,541,770	4,397,095,430	2,632,318,680	1,764,776,750
노인·청소년	20,475,654,154	14,645,405,680	5,830,248,474	16,086,731,366	10,426,625,182	5,660,106,184
주민생활지원실	20,475,654,154	14,645,405,680	5,830,248,474	16,086,731,366	10,426,625,182	5,660,106,184
노인복지증진	20,133,891,080	14,468,532,420	5,665,358,660	15,690,108,972	10,239,384,272	5,450,724,700
노인복지증진	15,677,209,640	12,652,335,150	3,024,874,490	10,879,970,450	8,335,406,410	2,544,564,040
노인복지시설 관리	3,516,208,730	1,270,486,320	2,245,722,410	3,889,817,742	1,381,305,950	2,508,511,792
노인사회참여지원	940,472,710	545,710,950	394,761,760	920,320,780	522,671,912	397,648,868
청소년 보호 및 육성	341,763,074	176,873,260	164,889,814	396,622,394	187,240,910	209,381,484
건전 청소년 육성	341,763,074	176,873,260	164,889,814	396,622,394	187,240,910	209,381,484
노동	-	-	-	-	-	-
보훈	448,291,711	4,175,100	444,116,611	486,732,800	3,565,170	483,167,630
주민생활지원실	448,291,711	4,175,100	444,116,611	486,732,800	3,565,170	483,167,630
국가보훈선양	448,291,711	4,175,100	444,116,611	486,732,800	3,565,170	483,167,630
국가보훈선양	448,291,711	4,175,100	444,116,611	486,732,800	3,565,170	483,167,630
주택	529,670,083	222,221,400	307,448,683	265,315,240	52,023,510	213,291,730
대민봉사과	529,670,083	222,221,400	307,448,683	265,315,240	52,023,510	213,291,730
주거환경개선	529,670,083	222,221,400	307,448,683	265,315,240	52,023,510	213,291,730
농촌주거환경개선	529,670,083	222,221,400	307,448,683	265,315,240	52,023,510	213,291,730
사회복지일반	590,160,736	2,260,000	587,900,736	664,965,790	111,708,370	553,257,420
기획감사실	332,954,210	-	332,954,210	326,999,250	-	326,999,250
사회단체 보조	332,954,210	-	332,954,210	326,999,250	-	326,999,250
사회단체보조	332,954,210	-	332,954,210	326,999,250	-	326,999,250
시설관리사업소	257,206,526	2,260,000	254,946,526	218,470,540	2,590,000	215,880,540
종합사회복지관 운영	257,206,526	2,260,000	254,946,526	218,470,540	2,590,000	215,880,540
복지프로그램 운영	197,213,881	-	197,213,881	172,801,170	-	172,801,170
종합사회복지관 시설물 관리	59,992,645	2,260,000	57,732,645	45,669,370	2,590,000	43,079,370
보건	3,975,858,050	3,989,707,310	(13,849,260)	4,026,519,255	2,874,772,410	1,151,746,845
보건의료	3,880,100,990	3,986,020,310	(105,919,320)	3,974,193,955	2,874,216,410	1,099,977,545
보건소	3,880,100,990	3,986,020,310	(105,919,320)	3,974,193,955	2,874,216,410	1,099,977,545
보건행정관리	3,880,100,990	3,986,020,310	(105,919,320)	3,974,193,955	2,874,216,410	1,099,977,545
보건의료시설 개선	1,062,972,882	2,181,931,370	(1,118,958,488)	1,034,755,828	1,045,829,380	(11,073,552)

-1 []	당	해연도(2014년	년)	직전연도(2013년)			
과목	총원가	사업수익	순원가	총원가	사업수익	순원가	
보건의료서비스 제공	596,509,638	782,766,040	(186,256,402)	699,869,756	929,118,410	(229,248,654)	
방문보건관리	63,325,920	31,403,000	31,922,920	110,268,417	32,153,000	78,115,417	
치매·정신질환 관리	211,620,921	113,804,000	97,816,921	175,715,692	60,730,000	114,985,692	
모자보건·출산 장려	75,779,600	49,824,000	25,955,600	65,941,130	44,140,990	21,800,140	
각종 질병 관리	85,405,260	62,526,260	22,879,000	106,839,690	77,912,530	28,927,160	
건강증진사업	1,108,935,403	506,001,000	602,934,403	1,110,632,847	411,460,000	699,172,847	
감염병 관리	435,562,856	137,549,640	298,013,216	444,184,795	145,736,260	298,448,535	
예방접종사업	239,988,510	120,215,000	119,773,510	225,985,800	127,135,840	98,849,960	
식품의약안전	95,757,060	3,687,000	92,070,060	52,325,300	556,000	51,769,300	
대민봉사과	95,757,060	3,687,000	92,070,060	52,325,300	556,000	51,769,300	
위생수준향상	95,757,060	3,687,000	92,070,060	52,325,300	556,000	51,769,300	
위생업소 지도관리 및 환경개선	95,757,060	3,687,000	92,070,060	52,325,300	556,000	51,769,300	
농림해양수산	47,395,995,947	34,070,390,031	13,325,605,916	47,956,741,552	28,955,871,981	19,000,869,571	
농업·농촌	39,419,523,951	27,784,577,539	11,634,946,412	39,259,330,345	21,975,247,437	17,284,082,908	
건설도시과	10,828,370,737	12,180,985,954	(1,352,615,217)	9,978,098,168	11,005,169,869	(1,027,071,701)	
농업생산기반 향상	10,828,370,737	12,180,985,954	(1,352,615,217)	9,978,098,168	11,005,169,869	(1,027,071,701)	
농업기반조성	2,125,333,262	3,258,885,954	(1,133,552,692)	2,651,546,297	3,022,767,589	(371,221,292)	
농촌 정주여건 시설확충	1,062,299,825	3,649,000,000	(2,586,700,175)	917,021,781	3,007,966,540	(2,090,944,759)	
농업기반시설 유지·관리	132,612,630	2,100,000	130,512,630	80,530,090	10,435,740	70,094,350	
한국농촌공사관리	7,508,125,020	5,271,000,000	2,237,125,020	6,329,000,000	4,964,000,000	1,365,000,000	
농업기술센터	28,591,153,214	15,603,591,585	12,987,561,629	29,281,232,177	10,970,077,568	18,311,154,609	
농업전문인력육성	895,711,376	294,893,750	600,817,626	663,087,729	261,574,860	401,512,869	
과학영농 선도농업인 육성	481,666,520	198,853,750	282,812,770	317,967,580	117,095,000	200,872,580	
영농 학습단체 육성	389,911,900	95,340,000	294,571,900	218,921,500	25,688,300	193,233,200	
농업기술공보	22,802,956	-	22,802,956	36,143,455	-	36,143,455	
현지 지도기반 조성	1,330,000	700,000	630,000	90,055,194	118,791,560	(28,736,366)	
농촌생활자원사업	427,828,683	157,609,100	270,219,583	678,442,661	440,514,000	237,928,661	
농촌자원 활용	55,555,860	5,300,000	50,255,860	34,465,300	4,300,000	30,165,300	
선도 여성농업인 육성	372,272,823	152,309,100	219,963,723	494,515,281	386,214,000	108,301,281	
농촌 생활 지도	8,521,729,270	3,780,045,962	4,741,683,308	4,905,792,949	933,748,943	3,972,044,006	
망개떡명품화사업	4,197,658,118	2,350,330,060	1,847,328,058	1,599,157,756	98,484,270	1,500,673,486	
농축수산업 육성	1,489,434,290	417,033,340	1,072,400,950	1,420,327,866	710,950,740	709,377,126	
축종별 육성 지원	1,599,157,756	98,484,270	1,500,673,486	1,912,829,956	486,362,360	1,426,467,596	
조사료 생산 사업	1,420,327,866	710,950,740	709,377,126	1,350,653,910	536,610,060	814,043,850	

ਹ ਸ	당	해연도(2014	년)	직전연도(2013년)			
과목	총원가	사업수익	순원가	총원가	사업수익	순원가	
기축방역사업	477,590,957	268,818,272	208,772,685	505,744,307	319,631,000	186,113,307	
기축질병근절대책	1,134,990,610	573,212,130	561,778,480	609,198,330	344,186,000	265,012,330	
축사환경개선사업	1,222,055,295	170,652,160	1,051,403,135	771,364,690	(539,503,067)	1,310,867,757	
기술개발 및 농업경영정보화	396,002,775	108,801,940	287,200,835	389,089,748	145,824,050	243,265,698	
농업경영정보화	31,568,412	19,060,000	12,508,412	60,095,236	18,965,000	41,130,236	
새기술 실증시험포 운영	163,765,559	49,741,940	114,023,619	221,315,112	126,859,050	94,456,062	
약용작물 재배 및 경관단지 조성	200,668,804	40,000,000	160,668,804	107,679,400	-	107,679,400	
고품질 농산물생산 지원	10,758,238,172	6,279,351,158	4,478,887,014	9,348,937,932	6,570,525,116	2,778,412,816	
고품질 식량작물 생산지원	1,106,149,490	120,784,820	985,364,670	2,467,002,900	649,140,166	1,817,862,734	
실질적인 농가소득 보전	5,182,124,420	4,659,360,750	522,763,670	4,417,325,622	3,970,359,430	446,966,192	
기타작물 경쟁력 강화	1,103,073,490	288,262,400	814,811,090	2,464,609,410	1,951,025,520	513,583,890	
친환경 농업 육성 지원	3,366,890,772	1,210,943,188	2,155,947,584	-	-	-	
원예작물관리	947,526,006	246,442,910	701,083,096	938,445,519	482,154,980	456,290,539	
버섯.잠업 주산지 육성	540,000	270,000	270,000	50,738,000	25,369,000	25,369,000	
과엽채류 재배	946,986,006	246,172,910	700,813,096	887,707,519	456,785,980	430,921,539	
식량작물 경쟁력 강화	91,855,571	24,275,000	67,580,571	422,382,952	186,517,590	235,865,362	
쌀품질 고급화시업 육성	36,459,488	4,900,000	31,559,488	368,513,088	166,719,800	201,793,288	
전작물재배 지도	11,000,000	-	11,000,000	9,000,000	-	9,000,000	
종합검정실 운영	44,396,083	19,375,000	25,021,083	44,869,864	19,797,790	25,072,074	
축산 경쟁력 강화	194,815,401	73,652,730	121,162,671	1,005,706,348	355,000,000	650,706,348	
축산기술 지도	194,815,401	73,652,730	121,162,671	1,005,706,348	355,000,000	650,706,348	
농업인의 삶의 질 향상	569,809,830	176,250,340	393,559,490	1,294,011,759	202,009,899	1,092,001,860	
농업인력 육성	252,116,240	21,023,590	231,092,650	294,971,310	47,719,000	247,252,310	
농업경영 안정 지원	199,222,250	78,080,510	121,141,740	182,342,000	80,405,499	101,936,501	
농촌관광	65,751,500	43,314,750	22,436,750	759,104,257	39,111,400	719,992,857	
합리적 농지관리	35,631,490	33,831,490	1,800,000	35,349,000	34,774,000	575,000	
농촌 활력 증진사업	17,088,350	-	17,088,350	22,245,192	-	22,245,192	
농산물 명품화	3,081,998,350	3,258,288,475	(176,290,125)	5,695,376,953	1,309,958,130	4,385,418,823	
농산물 구조 개선	1,884,982,010	2,537,146,100	(652,164,090)	2,704,690,560	826,516,410	1,878,174,150	
농산물 유통 활성화	1,197,016,340	721,142,375	475,873,965	2,062,366,351	479,441,720	1,582,924,631	
농기계 신기술 보급	681,726,087	756,941,220	(75,215,133)	439,957,627	82,250,000	357,707,627	
농기계 순회수리	378,154,571	41,296,000	336,858,571	243,189,392	20,900,000	222,289,392	

-1 []	당	해연도(2014년	년)	직	전연도(2013)	년)
과목	총원가	사업수익	순원가	총원가	사업수익	순원가
농기계 임대사업	303,571,516	715,645,220	(412,073,704)	196,768,235	61,350,000	135,418,235
유통 및 마케팅 활성화	2,003,861,693	447,039,000	1,556,822,693	-	-	-
유통지원강화	2,003,861,693	447,039,000	1,556,822,693	928,320,042	4,000,000	924,320,042
농업정책사업	20,050,000	-	20,050,000	-	-	-
농업농촌식품산업 개발	20,050,000	-	20,050,000	-	-	-
임업·산촌	7,976,471,996	6,285,812,492	1,690,659,504	8,697,411,207	6,980,624,544	1,716,786,663
산림녹지과	7,976,471,996	6,285,812,492	1,690,659,504	8,697,411,207	6,980,624,544	1,716,786,663
산림생태계 보호	3,679,741,369	2,360,952,492	1,318,788,877	3,475,718,061	2,282,286,544	1,193,431,517
조림사업	299,555,600	294,710,000	4,845,600	174,916,400	219,087,344	(44,170,944)
농림사업	119,869,000	86,122,000	33,747,000	134,861,300	33,137,370	101,723,930
공유임야 관리	9,980,000	370,170	9,609,830	9,600,000	303,830	9,296,170
산림경영일반	7,087,000	350,000	6,737,000	47,643,743	-	47,643,743
임도사업	251,676,731	838,978,000	(587,301,269)	215,520,975	804,246,000	(588,725,025)
산불방지	1,552,529,192	347,132,615	1,205,396,577	1,357,993,371	318,870,000	1,039,123,371
산림병해충방제	935,561,722	680,420,394	255,141,328	995,142,920	772,440,000	222,702,920
산림자원 보존관리	338,829,261	112,869,313	225,959,948	375,443,652	134,202,000	241,241,652
사방사업	164,652,863	-	164,652,863	164,595,700	-	164,595,700
푸른 의령조성	4,296,730,627	3,924,860,000	371,870,627	5,221,693,146	4,698,338,000	523,355,146
숲가꾸기 사업	2,552,992,609	1,659,860,000	893,132,609	3,869,227,986	2,436,338,000	1,432,889,986
산림휴양 문화공간 조성	807,652,155	1,950,000,000	(1,142,347,845)	809,822,843	1,950,000,000	(1,140,177,157)
푸른의령 조성	936,085,863	315,000,000	621,085,863	542,642,317	312,000,000	230,642,317
해양수산・어촌	-	-	-	-	-	-
산업・중소기업	2,223,596,287	1,297,415,341	926,180,946	2,055,381,094	1,203,362,198	852,018,896
산업·중소기업일반	2,223,596,287	1,297,415,341	926,180,946	2,055,381,094	1,203,362,198	852,018,896
경제교통과	2,223,596,287	1,297,415,341	926,180,946	2,055,381,094	1,203,362,198	852,018,896
지역산업 진흥	2,223,596,287	1,297,415,341	926,180,946	2,055,381,094	1,203,362,198	852,018,896
물가안정 및 전통시장 활성화	1,164,043,095	1,109,443,160	54,599,935	547,168,882	843,955,540	(296,786,658)
실업대책추진	945,687,298	178,379,431	767,307,867	1,443,129,174	354,156,658	1,088,972,516
중소기업육성 지원	77,075,214	8,712,750	68,362,464	20,698,634	5,250,000	15,448,634
의령사랑운동 추진	36,790,680	880,000	35,910,680	44,384,404	-	44,384,404
수송및교통	7,159,115,479	2,372,010,605	4,787,104,874	7,525,749,686	4,898,610,540	2,627,139,146
도로	507,365,943	2,058,585,945	(1,551,220,002)	741,164,135	4,596,054,540	(3,854,890,405)
건설도시과	507,365,943	2,058,585,945	(1,551,220,002)	741,164,135	4,596,054,540	(3,854,890,405)
		-	-			

	당	해연도(2014낙	친)	직전연도(2013년)			
과목	총원가	사업수익	순원가	총원가	사업수익	순원가	
도로기반 조성	507,365,943	2,058,585,945	(1,551,220,002)	741,164,135	4,596,054,540	(3,854,890,405)	
도로구조 개선사업	242,783,918	1,026,249,825	(783,465,907)	490,162,946	4,565,000,000	(4,074,837,054)	
군도·농어촌도로 정비사업	199,470,182	1,032,336,120	(832,865,938)	198,997,099	31,054,540	167,942,559	
도로시설물정비 및 보수시업	65,111,843	-	65,111,843	52,004,090	-	52,004,090	
대중교통·물류등기타	6,651,749,536	313,424,660	6,338,324,876	6,784,585,551	302,556,000	6,482,029,551	
경제교통과	6,651,749,536	313,424,660	6,338,324,876	6,784,585,551	302,556,000	6,482,029,551	
교통행정관리	6,651,749,536	313,424,660	6,338,324,876	6,784,585,551	302,556,000	6,482,029,551	
선진교통 문화정착	6,235,268,477	313,424,660	5,921,843,817	6,406,222,408	302,556,000	6,103,666,408	
교통안전시설물 확충	416,481,059	-	416,481,059	378,363,143	-	378,363,143	
국토및지역개발	6,612,901,741	5,263,334,040	1,349,567,701	10,007,091,057	5,871,858,800	4,135,232,257	
수자원	879,728,023	2,350,031,370	(1,470,303,347)	1,137,629,672	4,410,427,470	(3,272,797,798)	
안전관리과	879,728,023	2,350,031,370	(1,470,303,347)	1,137,629,672	4,410,427,470	(3,272,797,798)	
하천정비	879,728,023	2,350,031,370	(1,470,303,347)	1,137,629,672	4,410,427,470	(3,272,797,798)	
하천관리사업	879,728,023	2,350,031,370	(1,470,303,347)	1,137,629,672	4,410,427,470	(3,272,797,798)	
지역및도시	5,733,173,718	2,913,302,670	2,819,871,048	8,869,450,385	1,461,431,330	7,408,019,055	
기획감사실	296,154,865	-	296,154,865	497,214,566	-	497,214,566	
주민복리증진사업	296,154,865	-	296,154,865	497,214,566	-	497,214,566	
주민건의사업	296,154,865	-	296,154,865	497,214,566	-	497,214,566	
민원봉사과	435,105,808	36,700,000	398,405,808	541,037,055	131,134,000	409,903,055	
토지건축관리	435,105,808	36,700,000	398,405,808	541,037,055	131,134,000	409,903,055	
건축(주택)민원관리	25,767,670	-	25,767,670	25,059,391	-	25,059,391	
지적정보화 관리	213,576,572	30,700,000	182,876,572	303,462,546	121,134,000	182,328,546	
지적·토지민원	71,391,481	-	71,391,481	70,481,288	-	70,481,288	
지리정보	66,091,207	6,000,000	60,091,207	82,654,374	10,000,000	72,654,374	
토지관리	53,298,878	-	53,298,878	54,043,346	-	54,043,346	
건축지원 관리	4,980,000	-	4,980,000	5,336,110	-	5,336,110	
건설도시과	2,433,204,056	2,848,028,460	(414,824,404)	2,536,490,171	1,301,787,000	1,234,703,171	
국토의 효율적 관리	2,433,204,056	2,848,028,460	(414,824,404)	2,517,691,171	1,300,000,000	1,217,691,171	
국토의 효율적 정비	382,366,153	-	382,366,153	260,255,963	-	260,255,963	
지역개발사업	1,785,799,132	1,098,028,460	687,770,672	981,772,951	-	981,772,951	
도시계획사업	265,038,771	1,750,000,000	(1,484,961,229)	1,275,662,257	1,300,000,000	(24,337,743)	

चो म	당	해연도(2014)	년)	직전연도(2013년)			
과목	총원가	사업수익	순원가	총원가	사업수익	순원가	
신시가지조성사업단	950,000	-	950,000	3,000,048,750	-	3,000,048,750	
택지조성관리	950,000	-	950,000	-	-	-	
택지조성행정의 효율적 관리	950,000	-	950,000	-	-	-	
시설관리사업소	662,905,165	28,574,210	634,330,955	486,450,621	28,510,330	457,940,291	
공공시설물 관리	662,905,165	28,574,210	634,330,955	486,450,621	28,510,330	457,940,291	
공공시설물 유지관리	662,905,165	28,574,210	634,330,955	486,450,621	28,510,330	457,940,291	
의령읍	485,881,545	-	485,881,545	287,291,264	-	287,291,264	
지역개발사업	485,881,545	-	485,881,545	287,291,264	-	287,291,264	
소규모 지역사업	485,881,545	-	485,881,545	287,291,264	-	287,291,264	
가례면	19,998,585	-	19,998,585	36,182,513	-	36,182,513	
지역개발사업	19,998,585	-	19,998,585	36,182,513	-	36,182,513	
소규모 지역사업	19,998,585	-	19,998,585	36,182,513	-	36,182,513	
칠곡면	63,967,620	-	63,967,620	23,495,126	-	23,495,126	
지역개발사업	63,967,620	-	63,967,620	23,495,126	-	23,495,126	
소규모 지역사업	63,967,620	-	63,967,620	23,495,126	-	23,495,126	
대의면	211,823,684	-	211,823,684	182,550,856	-	182,550,856	
지역개발사업	211,823,684	-	211,823,684	182,550,856	-	182,550,856	
소규모 지역사업	211,823,684	-	211,823,684	182,550,856	-	182,550,856	
화정면	157,025,669	-	157,025,669	82,720,574	-	82,720,574	
지역개발사업	157,025,669	-	157,025,669	82,720,574	-	82,720,574	
소규모 지역사업	157,025,669	-	157,025,669	82,720,574	-	82,720,574	
용덕면	91,494,769	-	91,494,769	156,496,665	-	156,496,665	
지역개발사업	91,494,769	-	91,494,769	156,496,665	-	156,496,665	
소규모 지역사업	91,494,769	-	91,494,769	156,496,665	-	156,496,665	
정곡면	196,109,490	-	196,109,490	129,899,168	-	129,899,168	
지역개발사업	196,109,490	-	196,109,490	129,899,168	-	129,899,168	
소규모 지역사업	196,109,490	-	196,109,490	129,899,168	-	129,899,168	
지정면	46,930,842	-	46,930,842	172,993,065	-	172,993,065	
지역개발사업	46,930,842	-	46,930,842	172,993,065		172,993,065	
소규모 지역사업	46,930,842	-	46,930,842	172,993,065	_	172,993,065	

-11	당	해연도(2014년	년)	직전연도(2013년)			
과목	총원가	사업수익	순원가	총원가	사업수익	순원가	
낙서면	27,410,638	-	27,410,638	64,788,908	-	64,788,908	
지역개발사업	27,410,638	-	27,410,638	64,788,908	-	64,788,908	
소규모 지역사업	27,410,638	-	27,410,638	64,788,908	-	64,788,908	
부림면	127,740,456	-	127,740,456	142,415,255	-	142,415,255	
지역개발사업	127,740,456	-	127,740,456	142,415,255	-	142,415,255	
소규모 지역사업	127,740,456	-	127,740,456	142,415,255	-	142,415,255	
봉수면	151,590,212	-	151,590,212	183,257,113	-	183,257,113	
지역개발사업	151,590,212	-	151,590,212	183,257,113	-	183,257,113	
소규모 지역사업	151,590,212	-	151,590,212	183,257,113	-	183,257,113	
궁류면	169,445,494	-	169,445,494	141,292,792	-	141,292,792	
지역개발사업	169,445,494	-	169,445,494	141,292,792	-	141,292,792	
소규모 지역사업	169,445,494	-	169,445,494	141,292,792	-	141,292,792	
유곡면	155,434,820	-	155,434,820	204,825,923	-	204,825,923	
지역개발사업	155,434,820	-	155,434,820	204,825,923	-	204,825,923	
소규모 지역사업	155,434,820	-	155,434,820	204,825,923	-	204,825,923	
산업단지	-	-	-	11,000	-	11,000	
과학기술	-	-	-	-	-	-	
기술개발	-	-	-	-	-	-	
과학기술연구지원	-	-	-	-	-	-	
과학기술일반	-	-	-	-	-	-	
<u>ब</u> ीम]म]	-	-	-	-	-	-	
वीम]म]	-	-	-	-	-	-	
기타	2,535,950,925	237,262,200	2,298,688,725	5,891,698,824	509,024,110	5,382,674,714	
기타	2,535,950,925	237,262,200	2,298,688,725	5,891,698,824	509,024,110	5,382,674,714	
기획감사실	67,133,760	-	67,133,760	64,220,638	-	64,220,638	
행정운영경비 (기획감사실)	67,133,760	-	67,133,760	64,220,638	-	64,220,638	
기본경비	67,133,760	-	67,133,760	64,220,638	-	64,220,638	
민원봉사과	68,161,525	-	68,161,525	67,186,875	-	67,186,875	
행정운영경비 (대민봉사과)	68,161,525	_	68,161,525	67,186,875	-	67,186,875	
기본경비	68,161,525	-	68,161,525	67,186,875	-	67,186,875	
행정과	165,402,776	-	165,402,776	3,537,488,119	458,186,000	3,079,302,119	

-) प	당	해연도(2014님	년)	직	전연도(2013년	1)
과목	총원가	사업수익	순원가	총원가	사업수익	순원가
행정운영경비(행정과)	165,402,776	-	165,402,776	3,537,488,119	458,186,000	3,079,302,119
기본경비	165,402,776	-	165,402,776	153,525,179	-	153,525,179
재무과	56,012,800	-	56,012,800	55,962,400	-	55,962,400
행정운영경비(재무과)	56,012,800	-	56,012,800	55,962,400	-	55,962,400
기본경비	56,012,800	-	56,012,800	55,962,400	-	55,962,400
주민생활지원실	60,196,845	-	60,196,845	56,495,571	-	56,495,571
행정운영경비 (주민생활지원실)	60,196,845	-	60,196,845	56,495,571	_	56,495,571
기본경비	60,196,845	-	60,196,845	56,495,571	-	56,495,571
의병문화교육과	56,796,829	-	56,796,829	51,831,729	-	51,831,729
행정운영경비 (의병문화교육과)	56,796,829	-	56,796,829	51,831,729	-	51,831,729
기본경비	56,796,829	-	56,796,829	51,831,729	-	51,831,729
환경수도과	58,457,237	-	58,457,237	60,412,333	-	60,412,333
행정운영경비 (환경수도과)	58,457,237	-	58,457,237	60,412,333	-	60,412,333
기본경비	58,457,237	-	58,457,237	60,412,333	-	60,412,333
건설도시과	45,247,240	1,588,800	43,658,440	55,706,630	-	55,706,630
행정운영경비 (건설도시과)	45,247,240	1,588,800	43,658,440	55,706,630	-	55,706,630
기본-경비	45,247,240	1,588,800	43,658,440	55,706,630	-	55,706,630
안전관리과	47,720,000	-	47,720,000	45,510,584	-	45,510,584
행정운영경비 (안전관리과)	47,720,000	-	47,720,000	45,510,584	-	45,510,584
기본경비	47,720,000	-	47,720,000	45,510,584	-	45,510,584
경제교통과	46,584,622	-	46,584,622	45,062,824	-	45,062,824
행정운영경비 (경제교통과)	46,584,622	-	46,584,622	45,062,824	_	45,062,824
기본경비	46,584,622	-	46,584,622	45,062,824	-	45,062,824
산림녹지과	42,307,345	-	42,307,345	42,967,495	-	42,967,495
행정운영경비 (산림녹지과)	42,307,345	-	42,307,345	42,967,495	-	42,967,495
기본경비	42,307,345	-	42,307,345	42,967,495	-	42,967,495
신시가지조성사업단	25,194,300	-	25,194,300	-	-	-
행정운영경비 (신시가지조성사업단)	25,194,300	-	25,194,300	-	_	-
기본경비	25,194,300	-	25,194,300	-	-	-
보건소	204,629,020	-	204,629,020	200,753,620	-	200,753,620
행정운영경비(보건소)	204,629,020	-	204,629,020	200,753,620	-	200,753,620
기본경비	204,629,020	-	204,629,020	200,753,620	-	200,753,620
농업기술센터	228,173,840	-	228,173,840	238,435,630	-	238,435,630
행정운영경비 (농업정책과)	146,335,765	-	146,335,765	57,826,025	-	57,826,025
기본경비	146,335,765	-	146,335,765	57,826,025	-	57,826,025

-1 II	당	해연도(2014년	년)	직전연도(2013년)			
과목	총원가	사업수익	순원가	총원가	사업수익	순원가	
행정운영경비 (농업기술과)	42,732,575	-	42,732,575	180,609,605	-	180,609,605	
기본경비	42,732,575	-	42,732,575	180,609,605	-	180,609,605	
행정운영경비 (농축산유통과)	39,105,500	-	39,105,500	-	-	-	
기본경비	39,105,500	-	39,105,500	-	-	-	
의회사무과	6,800,000	-	6,800,000	6,700,000	-	6,700,000	
행정운영경비 (의회사무과)	6,800,000	-	6,800,000	6,700,000	-	6,700,000	
기본경비	6,800,000	-	6,800,000	6,700,000	-	6,700,000	
시설관리사업소	39,419,832	-	39,419,832	45,968,182	-	45,968,182	
행정운영경비 (시설관리사업소)	39,419,832	-	39,419,832	45,968,182	-	45,968,182	
기본경비	39,419,832	-	39,419,832	45,968,182	-	45,968,182	
의령읍	221,299,471	155,452,800	65,846,671	224,383,212	25,429,490	198,953,722	
행정운영경비(의령읍)	221,299,471	155,452,800	65,846,671	224,383,212	25,429,490	198,953,722	
기본-경비	221,299,471	155,452,800	65,846,671	224,383,212	25,429,490	198,953,722	
가례면	79,602,237	4,607,680	74,994,557	81,555,830	-	81,555,830	
행정운영경비(가례면)	79,602,237	4,607,680	74,994,557	81,555,830	-	81,555,830	
기본경비	79,602,237	4,607,680	74,994,557	81,555,830	-	81,555,830	
칠곡면	85,442,238	2,989,400	82,452,838	82,218,466	-	82,218,466	
행정운영경비(칠곡면)	85,442,238	2,989,400	82,452,838	82,218,466	-	82,218,466	
기본경비	85,442,238	2,989,400	82,452,838	82,218,466	-	82,218,466	
대의면	85,657,436	4,213,940	81,443,496	81,572,394	-	81,572,394	
행정운영경비(대의면)	85,657,436	4,213,940	81,443,496	81,572,394	-	81,572,394	
기본경비	85,657,436	4,213,940	81,443,496	81,572,394	-	81,572,394	
화정면	85,198,589	1,580,310	83,618,279	84,280,431	-	84,280,431	
행정운영경비(화정면)	85,198,589	1,580,310	83,618,279	84,280,431	-	84,280,431	
기본경비	85,198,589	1,580,310	83,618,279	84,280,431	-	84,280,431	
용덕면	87,823,930	564,500	87,259,430	90,113,995	-	90,113,995	
행정운영경비(용덕면)	87,823,930	564,500	87,259,430	90,113,995	-	90,113,995	
기본경비	87,823,930	564,500	87,259,430	90,113,995	-	90,113,995	
정곡면	86,578,348	14,412,730	72,165,618	86,332,724	-	86,332,724	
행정운영경비(정곡면)	86,578,348	14,412,730	72,165,618	86,332,724	-	86,332,724	
기본경비	86,578,348	14,412,730	72,165,618	86,332,724	-	86,332,724	
지정면	94,575,215	6,738,440	87,836,775	101,213,585	7,465,940	93,747,645	
행정운영경비(지정면)	94,575,215	6,738,440	87,836,775	101,213,585	7,465,940	93,747,645	
기본경비	94,575,215	6,738,440	87,836,775	101,213,585	7,465,940	93,747,645	
낙서면	77,127,050	997,190	76,129,860	80,768,710	-	80,768,710	
행정운영경비(낙서면)	77,127,050	997,190	76,129,860	80,768,710	-	80,768,710	

-1 []	당	해연도(2014낙	친)	직전연도(2013년)			
과목	총원가	사업수익	순원가	총원가	사업수익	순원가	
기본경비	77,127,050	997,190	76,129,860	80,768,710	-	80,768,710	
부림면	161,092,812	34,613,230	126,479,582	157,507,665	-	157,507,665	
행정운영경비(부림면)	161,092,812	34,613,230	126,479,582	157,507,665	-	157,507,665	
기본경비	161,092,812	34,613,230	126,479,582	157,507,665	-	157,507,665	
봉수면	82,990,449	454,670	82,535,779	79,983,467	13,813,680	66,169,787	
행정운영경비(봉수면)	82,990,449	454,670	82,535,779	79,983,467	13,813,680	66,169,787	
기본경비	82,990,449	454,670	82,535,779	79,983,467	13,813,680	66,169,787	
궁류면	87,743,295	5,728,000	82,015,295	86,129,625	4,129,000	82,000,625	
행정운영경비(궁류면)	87,743,295	5,728,000	82,015,295	86,129,625	4,129,000	82,000,625	
기본경비	87,743,295	5,728,000	82,015,295	86,129,625	4,129,000	82,000,625	
유곡면	82,581,884	3,320,510	79,261,374	80,936,090	-	80,936,090	
행정운영경비(유곡면)	82,581,884	3,320,510	79,261,374	80,936,090	-	80,936,090	
기본경비	82,581,884	3,320,510	79,261,374	80,936,090	-	80,936,090	
Ⅱ.관리운영비	-	-	57,169,812,198	-	-	35,352,914,796	
1.인건비	-	-	42,128,644,840	-	-	35,610,576,410	
급여	-	-	29,875,228,550	-	-	28,611,854,050	
복리후생비	-	-	7,087,628,580	-	-	6,026,806,200	
기타인건비	-	-	3,743,496,380	-	-	-	
퇴직급여	-	-	1,422,291,330	-	-	971,916,160	
2.경비	-	-	(44,142,642)	-	-	(187,219,630)	
도서구입및인쇄비	-	-	-	-	-	-	
소모품비	-	-	(36,531,440)	-	-	(14,599,510)	
홍보및광고비	-	-	-	-	-	-	
지급수수료	-	-	-	-	-	-	
일반유형자신수선유지비	-	-	-	-	-	54,230	
주민편의시설수선유지비	-	-	-	-	-	-	
사회기반시설수선유지비	-	-	-	-	-	-	
기타자산수선유지비	-	-	-	-	-	-	
교육훈련비	-	-	-	-	-	-	
제세공과금	-	-	-	-	-	(12,342,990)	
보험료및공제료	-	-	7,988,838	-	-	(105,474,260)	
임차료	-	-	(15,600,040)	-	-	(54,857,100)	
출장비	-	-	-	-	-	-	
연구개발비	-	-	-	-	-	-	

-) प	당	해연도(2014년	년)	직전연도(2013년)		
과목	총원가	사업수익	순원가	총원가	사업수익	순원가
업무추진비	-	-	-	-	-	-
행사비	-	-	-	-	-	-
의회비	-	-	-	-	-	-
위탁대행사업비	-	-	-	-	-	-
예술단운동부운영비	-	-	-	-	-	-
주민자치활동운영비	-	-	-	-	-	-
징수교부금	-	-	-	-	-	-
연료비	-	-	-	-	-	-
원·정수구입비	-	-	-	-	-	-
용지·주택매출원가	-	-	-	-	-	-
기타운영비	-	-	-	-	-	-
3.정부간이전비용	-	-	-	-	-	-
시도비보조금	-	-	-	-	-	-
조정교부금	-	-	-	-	-	-
재정보전금	-	-	-	-	-	-
지방자치단체간부담금	-	-	-	-	-	-
국가에대한부담금	-	-	-	-	-	-
교육비특별회계전출금	-	-	-	-	-	-
교육기관운영비보조금	-	-	-	-	-	-
4.민간등이전비용	-	-	15,085,310,000	-	-	(70,441,984)
민간보조금	-	-	-	-	-	-
민간장학금	-	-	(2,881,711,000)	-	-	(70,441,984)
이차보전금	-	-	-	-	-	-
출연금	-	-	-	-	-	-
전출금비용	-	-	17,967,021,000	-	-	-
지방공공기관보조금	-	-	-	-	-	-
기타이전비용	-	-	-	-	-	-
III.비배분비용	-	-	10,919,394,904	-	-	7,773,991,897
1.운영비	-	-	269,449,705	-	-	11,566,412
이자비용	-	-	269,449,705	-	-	11,566,412
2.기타비용	-	-	10,649,945,199	-	-	7,762,425,485
자산처분손실	-	-	8,419,900	_	_	25,662,208
자산손상차손	-	-	7,480,156	-	-	2,000
일반유형자산감가상각비	-	-	1,407,023,288	-	-	1,249,949,357

-11	당	해연도(2014년	년)	직	직전연도(2013년)			
과목	총원가	사업수익	순원가	총원가	사업수익	순원가		
주민편의시설감가상각비	-	-	4,925,950,427	-	-	2,995,826,280		
사회기반시설감가상각비	-	-	3,795,005,358	-	-	2,914,060,254		
무형자산상각비	-	-	230,130,492	-	-	28,386,631		
외화환산손실	-	-	-	-	-	-		
외환차손	-	-	-	-	-	-		
대손상각비	-	-	248,858,065	-	-	389,409,107		
기타비용	-	-	27,077,513	-	-	159,129,648		
IV.비배분수익	-	-	5,880,679,584	-	-	4,435,337,516		
1.자체조달수익	-	-	5,042,588,810	-	-	3,848,275,220		
경상세외수익	-	-	1,378,216,840	-	-	1,988,467,730		
임시세외수익	-	-	3,664,371,970	-	-	1,859,807,490		
2.기타수익	-	-	838,090,774	-	-	587,062,296		
전입금수익	-	-	-	-	-	-		
외화환산이익	-	-	-	-	-	-		
외환차익	-	-	-	-	-	-		
대손충당금환입	-	-	5,278,310	-	-	79,712,256		
퇴직급여충당부채환입	-	-	-	-	-	-		
자산손상차손환입	-	-	-	-	_	-		
기타수익	-	-	756,530,274	-	-	88,731,600		
기타비배분수익	-	-	76,282,190	_	_	418,618,440		
V.재정운영순원가([+[]+[]+]][·])	-	-	113,791,812,781	-	-	105,581,069,806		
VI.일반수익	-	-	154,000,990,033	-	-	160,197,626,849		
1.자체조달수익	-	-	14,492,004,480	-	-	14,153,903,440		
지방세수익	-	-	13,255,439,580	-	-	13,364,764,650		
경상세외수익	-	-	386,685,590	-	-	235,747,550		
임시세외수익	-	-	849,879,310	-	-	553,391,240		
2정부간이전수익	-	-	139,985,319,680	-	-	142,701,809,910		
지방교부세수익	-	-	132,477,473,000	-	-	135,952,946,000		
조정교부금수익	-	-	-	-	-	-		
재정보전금수익	-	-	7,507,846,680	-	-	6,748,863,910		
시도비보조금반환금수익	-	-	-	-	-	-		
기타정부간이전수익	-	-	-	-	-	-		
3.기타수익	-	-	(476,334,127)	-	-	3,341,913,499		
전입금수익	-	-	600,000,000	-	-	600,000,000		

ਤੀ ਸ	당해연도(2014년)			직전연도(2013년)			
과목	총원가	사업수익	순원가	총원가	사업수익	순원가	
기부금수익	-	-	-	-	-	-	
기타일반수익	-	-	(1,076,334,127)	-	-	2,741,913,499	
Ⅶ재정운영결과(V-VI)	-	-	(40,209,177,252)	-	-	(54,616,557,043)	

5-2. 상수도사업특별회계

ਹ ਦ	당	해연도(2014)	년)	직전연도(2013년)		
과목	총원가	사업수익	순원가	총원가	사업수익	순원가
I.사업순원가	2,270,194,682	2,659,955,830	(389,761,148)	1,680,285,406	-	1,680,285,406
환경보호	2,270,194,682	2,659,955,830	(389,761,148)	1,680,285,406	-	1,680,285,406
상하수도・수질	2,270,194,682	2,659,955,830	(389,761,148)	1,680,285,406	-	1,680,285,406
환경수도과	2,270,194,682	2,659,955,830	(389,761,148)	1,680,285,406	-	1,680,285,406
상하수도 관리	2,270,194,682	2,659,955,830	(389,761,148)	1,680,285,406	-	1,680,285,406
맑은물 공급대책	2,270,194,682	2,659,955,830	(389,761,148)	1,680,285,406	-	1,680,285,406
Ⅱ.관리운영비	-	-	3,828,300	-	-	3,568,000
1.인건비	-	-	3,828,300	-	-	3,568,000
복리후생비	-	-	3,828,300	-	-	3,568,000
기타인건비	-	-	-	-	-	-
Ⅲ비배분비용	-	-	1,271,981,569	-	-	821,452,331
1.기타비용	-	-	1,271,981,569	-	-	821,452,331
자산손상차손	-	-	-	-	-	-
주민편의시설감가상각비	-	-	1,136,666	-	-	1,136,666
사회기반시설감가상각비	-	-	1,270,844,903	-	-	820,315,665
기타비용	-	-	-	-	-	-
Ⅳ.비배분수익	-	-	1,528,386,220	-	-	1,693,182,205
1.자체조달수익	-	-	97,190,520	-	-	115,640,370
경상세외수익	-	-	97,190,520	-	-	115,640,370
2기타수익	-	-	1,431,195,700	-	-	1,577,541,835
대손충당금환입	-	-	-	-	-	6,285
기타비배분수익	-	-	1,431,195,700	-	-	1,577,535,550
V.재정운영순원기(I+Ⅱ+Ⅲ·IV)	-	-	(642,337,499)	-	-	812,123,532
VI.일반수익	-	-	2,951,474,120	-	-	3,231,844,550
1.자체조달수익	-	-	688,950	-	-	788,550
경상세외수익	-	-	688,950	-	-	788,550
2기타수익	-	-	2,950,785,170	-	-	3,231,056,000
전입금수익	-	-	2,950,741,000	-	-	2,301,056,000
기타일반수익	-	-	44,170	-	-	930,000,000
VⅡ재정운영결과(V-VI)	-	-	(3,593,811,619)	-	-	(2,419,721,018)

5-3. 의료급여기금특별회계

-1 -1	당	해연도(2014년	년)	직전연도(2013년)			
과목	총원가	사업수익	 순원가	총원가	사업수익	_/ 순원가	
I.사업순원가	486,558,840	105,856,340	380,702,500	505,575,955	-	505,575,955	
사회복지	486,558,840	105,856,340	380,702,500	476,990,265	-	476,990,265	
기초생활보장	486,558,840	105,856,340	380,702,500	476,990,265	-	476,990,265	
주민생활지원실	486,558,840	105,856,340	380,702,500	476,990,265	-	476,990,265	
기초생활보장	486,558,840	105,856,340	380,702,500	458,942,105	-	458,942,105	
저소득 생활자 의료비 지원	486,558,840	105,856,340	380,702,500	458,942,105	-	458,942,105	
재무활동 (주민생활지원실)	-	-	-	18,048,160	-	18,048,160	
보전지출	-	-	-	18,048,160	-	18,048,160	
기타	-	-	-	28,585,690	-	28,585,690	
기타	-	-	-	28,585,690	-	28,585,690	
주민생활지원실	-	-	-	28,585,690	-	28,585,690	
행정운영경비 (주민생활지원실)	-	-	-	28,585,690	-	28,585,690	
인력운영비	-	-	_	28,585,690	-	28,585,690	
Ⅱ.관리운영비	-	-	41,083,490	-	-	-	
1.인건비	-	-	29,909,760	-	-	-	
기타인건비	-	-	29,909,760		-	_	
2.경비	-	-	11,173,730	-	-	-	
기타운영비	-	-	11,173,730	-	-	-	
Ⅲ비배분비용	-	-	-	-	-	2,528	
1.기타비용	-	-	-	-	-	2,528	
기타비용	-	-	-	-	-	2,528	
IV.비배분수익	-	-	9,539,280	-	-	18,542,508	
1.자체조달수익	-	-	9,539,280	-	-	18,539,980	
임시세외수익	-	-	9,539,280	-	-	18,539,980	
2.기타수익	-	-	-	-	-	2,528	
기타수익	-	-	-	-	-	2,528	
V.재정운영순원기(I+Ⅱ+Ⅲ·IV)	-	-	412,246,710	-	-	487,035,975	
VI 일반수익	-	-	410,241,760	-	-	505,226,000	
1.기타수익	-	-	410,241,760	-	-	505,226,000	
전입금수익	-	-	380,332,000	-	-	367,163,000	
기타일반수익	-	-	29,909,760	-	-	138,063,000	
Ⅶ재정운영결과(V-VI)	-	-	2,004,950	-	-	(18,190,025)	

5-4. 주민생활안정기금특별회계

ਹੀ ਦ	당	해연도(2014)	년)	직	전연도(2013년	년)
과목	총원가	사업수익	순원가	총원가	사업수익	순원가
I.사업순원가	-	-	-	-	-	-
Ⅱ.관리운영비	-	-	-	-	-	-
III.비배분비용	_	-	324,532	_	-	362,506
1.기타비용	-	-	324,532	-	-	362,506
대손상각비	-	-	324,532	-	-	362,506
Ⅳ.비배분수익	-	-	34,121,575	-	-	36,101,895
1.자체조달수익	_	-	33,620,530	-	-	35,518,580
경상세외수익	_	_	33,620,530	-	-	35,518,580
2.기타수익	-	-	501,045	-	-	583,315
대손충당금환입	_	-	501,045	-	-	583,315
V.재정운영순원기(I+Ⅱ+Ⅲ·IV)	-	_	(33,797,043)	-	-	(35,739,389)
VI일반수익	-	-	-	-	-	-
VII재정운영결과(V-VI)	-	-	(33,797,043)	-	-	(35,739,389)

5-5. 농업인소득지원사업특별회계

귀 묘	당	해연도(2014)	년)	직전연도(2013년)			
과목	총원가	사업수익	순원가	총원가	사업수익	순원가	
I.사업순원가	24,157,970	-	24,157,970	18,916,000	-	18,916,000	
농림해양수산	24,157,970	-	24,157,970	18,916,000	-	18,916,000	
농업·농촌	24,157,970	-	24,157,970	18,916,000	-	18,916,000	
농업기술센터	24,157,970	-	24,157,970	18,916,000	-	18,916,000	
농업인의 삶의 질 향상	24,157,970	-	24,157,970	18,916,000	-	18,916,000	
농업인 소득지원	24,157,970	-	24,157,970	18,916,000	-	18,916,000	
Ⅱ.관리운영비	-	-	-	-	-	-	
Ⅲ.비배분비용	-	-	201,304,923	-	-	529,426	
1.기타비용	-	-	201,304,923	-	-	529,426	
대손상각비	-	-	201,304,923	-	-	529,426	
Ⅳ.비배분수익	-	-	841,979,380	-	-	987,078,742	
1.자체조달수익	-	-	841,979,380	-	-	918,245,470	
경상세외수익	-	-	841,979,380	-	-	918,245,470	
2기타수익	-	-	-	-	-	68,833,272	
대손충당금환입	-	-	-	-	-	68,833,272	
V.재정운영순원기((I+Ⅱ+Ⅲ·IV)	-	-	(616,516,487)	-	-	(967,633,316)	
VI일반수익	-	-	1,100,000,000	-	-	3,500,000,000	
1.기타수익	-	-	1,100,000,000	-	-	3,500,000,000	
전입금수익	-	-	1,100,000,000	-	-	3,500,000,000	
VⅡ재정운영결과(V-VI)	-	_	(1,716,516,487)	-	-	(4,467,633,316)	

5-6. 농공지구조성사업특별회계

과목	당해연도(2014년)			직전연도(2013년)			
<u>- 바</u> 꾹	총원가	사업수익	순원가	총원가	사업수익	순원가	
I.사업순원가	412,384,224	-	412,384,224	403,581,112	-	403,581,112	
국토및지역개발	412,384,224	-	412,384,224	403,581,112	-	403,581,112	
산업단지	412,384,224	-	412,384,224	403,581,112	-	403,581,112	
경제교통과	412,384,224	-	412,384,224	403,581,112	-	403,581,112	
산업기반시설 확충	412,384,224	-	412,384,224	403,581,112	-	403,581,112	
농공단지 조성 및 운영	412,384,224	_	412,384,224	403,581,112	_	403,581,112	
Ⅱ.관리운영비	-	-	1,105,000	-	-	2,094,660	
1.인건비	-	-	1,105,000	-	-	1,620,000	
복리후생비	-	-	1,105,000	-	-	1,620,000	
2.경비	-	-	-	-	-	474,660	
보험료및공제료	-	-	-	-	-	474,660	
III.비배분비용	-	-	28,174,546	-	-	28,592,532	
1.기타비용	-	-	28,174,546	-	-	28,592,532	
일반유형자산감가상각비	-	-	732,000	_	-	1,073,986	
주민편의시설감가상각비	-	-	750,000	_	-	750,000	
사회기반시설감가상각비	-	-	26,692,546	_	-	26,768,546	
IV.비배분수익	-	-	258,761,370	_	-	282,355,080	
1.자체조달수익	-	-	199,814,980	-	-	278,537,620	
경상세외수익	-	-	199,814,980	-	-	278,537,620	
2.기타수익	-	-	58,946,390	-	-	3,817,460	
기타수익	-	-	250	-	-	-	
기타비배분수익	-	-	58,946,140	-	-	3,817,460	
V.재정운영순원기(I+Ⅱ+Ⅲ·Ⅳ)	-	-	182,902,400	_	-	151,913,224	
VI.일반수익	-	-	-	_	-	40,000,000	
1.기타수익	-	-	-	_	-	40,000,000	
기타일반수익	-	-	-	-	-	40,000,000	
₩I재정운영결과(V-VI)	-	-	182,902,400	-	-	111,913,224	

5-7. 공영개발사업특별회계

	당해연도(2014년)		직전연도(2013년)			
과목	총원가	사업수익	순원가	총원가	사업수익	순원가
I.사업순원가	134,949,616	-	134,949,616	589,496,862	-	589,496,862
국토및지역개발	134,949,616	-	134,949,616	589,496,862	-	589,496,862
지역및도시	46,015,830	-	46,015,830	480,635,860	-	480,635,860
신시가지조성사업단	46,015,830	-	46,015,830	480,635,860	-	480,635,860
국토의 효율적 관리	46,015,830	-	46,015,830	480,635,860	-	480,635,860
도시계획사업	46,015,830	-	46,015,830	480,635,860	-	480,635,860
산업단지	88,933,786	-	88,933,786	108,861,002	-	108,861,002
신시가지조성사업단	88,933,786	-	88,933,786	108,861,002	-	108,861,002
산업기반시설 확충	88,933,786	-	88,933,786	108,861,002	-	108,861,002
구룡공단 등 운영	88,933,786	-	88,933,786	108,861,002	-	108,861,002
III.비배분비용	-	-	72,638,536	-	-	67,695,411
1.기타비용	-	-	72,638,536	-	-	67,695,411
지신손상치손	-	-	9,488,651	-	-	-
일반유형자산감가상각비	-	-	39,242	-	-	116,230
주민편의시설감가상각비	-	-	63,110,643	-	-	67,579,181
Ⅳ.비배분수익	-	-	146,556,510	-	-	169,230,600
1.자체조달수익	-	-	127,985,310	-	-	151,535,400
경상세외수익	-	-	127,985,310	-	-	92,970,400
임시세외수익	-	-	-	-	-	58,565,000
2기타수익	-	-	18,571,200	-	-	17,695,200
기타비배분수익	-	-	18,571,200	-	-	17,695,200
V.재정운영순원기(I+Ⅱ+Ⅲ·IV)	-	-	61,031,642	-	-	487,961,673
VI.일반수익	-	-	6,500,000,000	-	-	6,000,000,000
1.기타수익	-	-	6,500,000,000	-	-	6,000,000,000
전입금수익	-	-	6,500,000,000	-	-	3,000,000,000
기타일반수익	-	-	-	-	-	3,000,000,000
VII.재정운영결과(V-VI)	-	-	(6,438,968,358)	-	-	(5,512,038,327)

5-8. 중소기업육성기금특별회계

ਹੀ ਦ	당	해연도(2014)	년)	직전연도(2013년)			
과목	총원가	사업수익	순원가	총원가	사업수익	순원가	
I.사업순원가	55,688,970	-	55,688,970	31,915,020	-	31,915,020	
산업・중소기업	55,688,970	-	55,688,970	31,915,020	-	31,915,020	
산업·중소기업일반	55,688,970	-	55,688,970	31,915,020	-	31,915,020	
경제교통과	55,688,970	-	55,688,970	31,915,020	-	31,915,020	
지역산업 진흥	55,688,970	-	55,688,970	31,915,020	-	31,915,020	
중소기업육성	55,688,970	-	55,688,970	31,915,020	-	31,915,020	
Ⅱ.관리운영비	-	-	-	-	-	-	
III.비배분비용	-	-	-	-	-	-	
IV.비배분수익	-	-	53,466,390	-	-	60,516,140	
1.자체조달수익	-	-	53,466,390	-	-	60,516,140	
경상세외수익	-	-	53,466,390	-	-	60,516,140	
V.재정운영순원가([I+II+IIFIV)	-	-	2,222,580	-	-	(28,601,120)	
VI.일반수익	-	-	-	-	-	-	
VII.재정운영결과(V-VI)	-	-	2,222,580	-	-	(28,601,120)	

5-9. 수질개선사업특별회계

-) T	닷	해연도(2014)	년)	직전연도(2013년)			
과목	총원가	사업수익	 순원가	총원가	사업수익	순원가	
I.사업순원가	4,845,356,776	3,999,003,782	846,352,994	4,636,787,002	-	4,636,787,002	
환경보호	4,845,356,776	3,999,003,782	846,352,994	4,636,787,002	-	4,636,787,002	
상하수도・수질	4,845,356,776	3,999,003,782	846,352,994	4,636,787,002	-	4,636,787,002	
환경수도과	4,845,356,776	3,999,003,782	846,352,994	4,636,787,002	-	4,636,787,002	
상하수도 관리	4,845,356,776	3,999,003,782	846,352,994	4,600,837,412	-	4,600,837,412	
하수처리시설 설치	0	0	0	309,980,813	-	309,980,813	
하수관거 정비	19,805,629	628,000,000	(608,194,371)	59,325,600	-	59,325,600	
하수도 정비사업	4,673,843,636	800,736,000	3,873,107,636	4,037,401,984	-	4,037,401,984	
오염총량 관리	62,227,000	61,327,000	900,000	57,719,120	-	57,719,120	
댐상류 하수도시설 확충	-	-	-	81,254,407	-	81,254,407	
농어촌마을 하수도 정비	79,963,991	2,700,877,958	(2,620,913,967)	54,188,488	-	54,188,488	
비점오염저감사업	9,516,520	(191,937,176)	201,453,696	967,000	-	967,000	
재무활동(환경수도과)	-	-	-	35,949,590	-	35,949,590	
보전지출	-	-	-	35,949,590	-	35,949,590	
Ⅱ.관리운영비	-	-	-	-	-	-	
Ⅲ.비배분비용	-	-	3,507,909,285	-	-	2,217,498,713	
1.운영비	-	-	15,718,520	-	-	418,250	
이자비용	-	-	15,718,520	-	-	418,250	
2.기타비용	-	-	3,492,190,765	-	-	2,217,080,463	
자산손상차손	-	-	-	-	-	-	
사회기반시설감가상각비	-	-	3,314,416,499	-	-	2,103,862,438	
대손상각비	-	-	-	-	-	33,047	
기타비용	-	-	177,774,266	-	-	113,184,978	
Ⅳ.비배분수익	-	-	544,128,828	-	-	403,694,000	
1.자체조달수익	-	-	239,565,540	-	-	127,118,480	
경상세외수익	-	-	45,611,940	-	-	69,443,080	
임시세외수익	-	-	193,953,600	-	-	57,675,400	
2.기타수익	-	-	304,563,288	-	-	276,575,520	
기타수익	-	-	9,091,518	-	-	-	
기타비배분수익	-	-	295,471,770	-	-	276,575,520	
V.재정운영순원기(I+Ⅱ+Ⅲ·IV)	-	-	3,810,133,451	-	-	6,450,591,715	
VI.일반수익	-	-	4,860,547,240	-	-	9,974,082,450	
1.자체조달수익	-	-	181,340,620	-	-	162,903,450	
임시세외수익	-	-	181,340,620	-	-	162,903,450	
2.기타수익	-	-	4,679,206,620	-	-	9,811,179,000	
전입금수익	-	-	4,499,090,000	-	-	4,456,728,000	
기타일반수익	-	-	180,116,620	-	-	5,354,451,000	
Ⅶ.재정운영결과(V-VI)	-	-	(1,050,413,789)	-	-	(3,523,490,735)	

5-10. 장기미집행대지보상특별회계

चो स	당	해연도(2014)	년)	직	전연도(2013년	년)
과목	총원가	사업수익	순원가	총원가	사업수익	순원가
I.사업순원가	-	-	-	2,369,400	-	2,369,400
국토및지역개발	-	-	-	2,369,400	-	2,369,400
지역및도시	-	-	-	2,369,400	-	2,369,400
건설도시과	-	-	-	2,369,400	-	2,369,400
국토의 효율적 관리	-	-	-	2,369,400	-	2,369,400
장기미집행 대지보상	-	-	-	2,369,400	-	2,369,400
Ⅱ.괸리운영비	-	-	-	-	-	-
III.비배분비용	-	-	-	-	-	-
IV.비배분수익	-	-	6,457,720	-	-	7,315,500
1.자체조달수익	-	-	6,457,720	-	-	7,315,500
경상세외수익	-	-	6,457,720	-	-	7,315,500
V.재정운영순원가(I+II+III-IV)	-	-	(6,457,720)	-	-	(4,946,100)
Ⅵ일반수익	-	-	-	-	-	-
VII재정운영결과(V-VI)	-	-	(6,457,720)	-	-	(4,946,100)

5-11. 의령친환경골프장지방직영공기업특별회계

<u>ने म</u>	당	해연도(2014	년)	직	직전연도(2013년)			
과목	총원가	사업수익	순원가	총원가	사업수익	순원가		
I.사업순원가	696,781,147	1,970,884,545	(1,274,103,398)	763,475,776	1,427,752,361	(664,276,585)		
문화및관광	696,781,147	1,970,884,545	(1,274,103,398)	763,475,776	1,427,752,361	(664,276,585)		
체육	696,781,147	1,970,884,545	(1,274,103,398)	763,475,776	1,427,752,361	(664,276,585)		
친환경골프장관리사업소	696,781,147	1,970,884,545	(1,274,103,398)	763,475,776	1,427,752,361	(664,276,585)		
친환경 골프장 운영	696,781,147	1,970,884,545	(1,274,103,398)	763,475,776	1,427,752,361	(664,276,585)		
골프장 운영	696,781,147	1,970,884,545	(1,274,103,398)	763,475,776	1,427,752,361	(664,276,585)		
Ⅱ.관리운영비	-	-	2,337,917,775	-	-	743,746,770		
1.인건비	-	-	150,846,870	-	-	129,158,370		
급여	-	-	150,846,870	-	-	129,158,370		
2.경비	-	-	69,909,225	-	-	14,588,400		
소모품비	-	-	44,925,125	-	-	-		
출장비	-	-	20,212,000	-	-	14,588,400		
업무추진비	-	-	4,772,100	-	-	-		
3.민간등이전비용	-	-	2,117,161,680	-	-	600,000,000		
전출금비용	-	-	600,000,000	-	-	600,000,000		
기타이전비용	-	-	1,517,161,680	-	-	-		
田비배분비용	-	-	237,622,817	-	-	261,345,640		
1.기타비용	-	-	237,622,817	-	-	261,345,640		
주민편의시설감가상각비	-	-	237,622,817	-	-	261,345,640		
IV.비배분수익	-	-	161,553,597	-	-	200,079,543		
1.자체조달수익	-	-	142,147,120	-	-	184,156,260		
경상세외수익	-	-	142,147,120	-	-	184,156,260		
2.기타수익	-	-	19,406,477	-	-	15,923,283		
기타수익	-	-	19,406,477	-	-	15,923,283		
기타비배분수익	-	-	-	-	-	-		
V.재정운영순원기(I+II+III+IV)	-	-	1,139,883,597	-	-	140,736,282		
VL일반수익	-		-	-	-	-		
Ⅶ.재정운영결과(V-VI)	-		1,139,883,597	-	-	140,736,282		

5-12. 장학기금

과목	당	해연도(2014)	년)	직	전연도(2013년	년)
	총원가	사업수익	순원가	총원가	사업수익	순원가
I.사업순원가	-	-	-	-	-	-
Ⅱ.관리운영비	-	-	173,000,000	-	-	194,000,000
1.민간등이전비용	-	-	173,000,000	-	-	194,000,000
민간장학금	-	-	173,000,000	-	-	194,000,000
Ⅲ.비배분비용	-	-	-	-	-	-
Ⅳ.비배분수익	-	-	412,138,050	-	-	267,850,900
1.자체조달수익	-	-	412,138,050	-	-	267,850,900
경상세외수익	-	-	329,796,540	-	-	207,786,100
임시세외수익	-	-	82,341,510	-	-	60,064,800
V.재정운영순원가(I+II+II+II)	-	-	(239,138,050)	-	-	(73,850,900)
VL일반수익	-	-	1,100,000,000	-	-	1,100,000,000
1.기타수익	-	_	1,100,000,000	-	-	1,100,000,000
전입금수익	-	-	1,100,000,000	-	-	1,100,000,000
VII재정운영결과(V-VI)	-	-	(1,339,138,050)	-	-	(1,173,850,900)

5-13. 옥외광고정비기금

고	당	해연도(2014)	년)	직전연도(2013년)			
과목	총원가	사업수익	순원가	총원가	사업수익	순원가	
I.사업순원가	500,000	-	500,000	-	-	-	
국토및지역개발	500,000	-	500,000	-	-	-	
지역및도시	500,000	-	500,000	-	-	-	
건설도시과	500,000	-	500,000	-	-	-	
국토의 효율적 관리	500,000	-	500,000	-	-	-	
옥외광고정비기금운용	500,000	-	500,000	-	-	-	
Ⅱ.관리운영비	-	-	-	-	-	-	
Ⅲ비배분비용	-	-	-	-	-	-	
Ⅳ.비배분수익	-	-	925,180	-	-	469,770	
1.자체조달수익	-	-	925,180	-	-	469,770	
경상세외수익	-	-	925,180	-	-	469,770	
V.재정운영순원기(I+Ⅱ+ⅢIV)	-	-	(425,180)	-	-	(469,770)	
VI.일반수익	-	-	11,758,000	-	-	18,799,000	
1.기타수익	-	-	11,758,000	-	-	18,799,000	
전입금수익	_	-	11,758,000	-	-	18,799,000	
VII재정운영결과(V-VI)	-	-	(12,183,180)	-	-	(19,268,770)	

5-14. 식품진흥기금

과목	당해연도(2014년)		직	직전연도(2013년)		
~~~~~	총원가	사업수익	순원가	총원가	사업수익	순원가
I.사업순원가	7,470,000	2,500,000	4,970,000	6,435,000	-	6,435,000
보건	7,470,000	2,500,000	4,970,000	6,435,000	-	6,435,000
식품의약안전	7,470,000	2,500,000	4,970,000	6,435,000	-	6,435,000
대민봉사과	7,470,000	2,500,000	4,970,000	6,435,000	-	6,435,000
위생수준향상	7,470,000	2,500,000	4,970,000	6,435,000	-	6,435,000
식품진흥기금운영	7,470,000	2,500,000	4,970,000	6,435,000	-	6,435,000
Ⅱ.관리운영비	-	-	-	-	-	-
1.민간등이전비용	-	-	-	-	-	-
민간보조금	-	-	-	-	-	-
Ⅲ비배분비용	-	-	-	-	-	-
IV.비배분수익	-	-	26,460	-	-	23,900
1.자체조달수익	-	-	26,460	-	-	23,900
경상세외수익	-	-	26,460	-	-	23,900
V.재정운영순원가(I+II+IIFIV)	-	-	4,943,540	-	-	6,411,100
VI일반수익	-	-	6,288,000	-	-	8,140,000
1.자체조달수익	-	-	6,288,000	-	-	5,640,000
임시세외수익	-	-	6,288,000	-	-	5,640,000
2.기타수익	-	-	-	-	_	2,500,000
기타일반수익	-	-	-	-	_	2,500,000
VII.재정운영결과(V-VI)	-	_	(1,344,460)	_	_	(1,728,900)

### 5-15. 문화예술체육진흥기금

	당	해연도(2014년	년)	직	전연도(2013년	년)
과목	총원가	사업수익	순원가	총원가	사업수익	순원가
I.사업순원가	275,000,000	-	275,000,000	220,000,000	-	220,000,000
문화및관광	275,000,000	-	275,000,000	220,000,000	-	220,000,000
문화예술	275,000,000	-	275,000,000	220,000,000	-	220,000,000
의병문화교육과	275,000,000	-	275,000,000	220,000,000	-	220,000,000
전통문화재 보존 및 전승	275,000,000	-	275,000,000	220,000,000	-	220,000,000
문화예술체육진흥기 금운영	275,000,000	-	275,000,000	220,000,000	-	220,000,000
Ⅱ.관리운영비	-	-	-	-	-	-
III.비배분비용	-	-	_	_	-	-
IV.비배분수익	-	-	242,152,460	-	-	257,688,032
1.자체조달수익	-	-	242,152,460	-	-	257,688,032
경상세외수익	-	-	242,152,460	-	-	257,688,032
V.재정운영순원기(I+II+III-IV)	-	-	32,847,540	-	-	(37,688,032)
VI일반수익	-	-	500,000,000	-	-	500,000,000
1.기타수익	-	-	500,000,000	-	-	500,000,000
전입금수익	-	-	500,000,000	-	-	500,000,000
VII재정운영결과(V-VI)	-	-	(467,152,460)	-	-	(537,688,032)

### 5-16. 노인복지기금

ਹ ਸ	귀묘 당		년)	직전연도(2013년)		
과목	총원가	사업수익	순원가	총원가	사업수익	순원가
I.사업순원가	34,506,090	-	34,506,090	19,040,000	-	19,040,000
사회복지	34,506,090	-	34,506,090	19,040,000	-	19,040,000
노인・청소년	34,506,090	-	34,506,090	19,040,000	-	19,040,000
주민생활지원실	34,506,090	-	34,506,090	19,040,000	-	19,040,000
노인복지증진	34,506,090	-	34,506,090	19,040,000	-	19,040,000
노인복지기금운영	34,506,090	-	34,506,090	19,040,000	-	19,040,000
Ⅱ.관리운영비	-	-	-	-	-	-
III.비배분비용	-	-	-	-	-	-
Ⅳ.비배분수익	-	-	50,755,780	-	-	45,593,960
1.자체조달수익	-	-	50,755,780	-	-	45,593,960
경상세외수익	-	-	447,725,870	-	-	45,593,960
V.재정운영순원가([+I+II+II]]	-	-	(16,249,690)	-	-	(26,553,960)
VL일반수익	-	-	400,000,000	-	-	200,000,000
1.기타수익	-	-	400,000,000	-	-	200,000,000
전입금수익	-	-	400,000,000	-	-	200,000,000
VII.재정운영결과(V-VI)	-	-	(813,219,780)	-	-	(226,553,960)

### 5-17. 저소득주민자녀장학기금

ਹ ਸ	_{고 모} 당해연도(2014년)		직	전연도(2013년	년)	
과목	총원가	사업수익	순원가	총원가	사업수익	순원가
I.사업순원가	1,200,000	-	1,200,000	2,450,000	-	2,450,000
사회복지	1,200,000	-	1,200,000	2,450,000	-	2,450,000
취약계층지원	1,200,000	-	1,200,000	2,450,000	-	2,450,000
주민생활지원실	1,200,000	-	1,200,000	2,450,000	-	2,450,000
취약계층지원	1,200,000	-	1,200,000	2,450,000	-	2,450,000
저소득주민자녀장학 기금운영	1,200,000	-	1,200,000	2,450,000	-	2,450,000
Ⅱ.관리운영비	-	-	-	-	-	-
Ⅲ.비배분비용·	-	-	-	-	-	-
Ⅳ.비배분수익	-	-	2,502,566	-	-	5,789,330
1.자체조달수익	-	-	2,502,566	-	-	5,789,330
경상세외수익	-	-	2,502,566	-	-	5,789,330
V.재정운영순원가(I+II+III-IV)	-	-	(1,302,566)	-	-	(3,339,330)
VL일반수익	-	-	_	_	-	-
VII재정운영결과(V-VI)	-	-	(1,302,566)	_	-	(3,339,330)

### 5-18. 여성발전기금

ਹ ਸ	당	해연도(2014)	년)	직	전연도(2013년	년)
과목	총원가	사업수익	순원가	총원가	사업수익	순원가
I.사업순원가	10,000,000	-	10,000,000	15,500,000	-	15,500,000
사회복지	10,000,000	-	10,000,000	15,500,000	-	15,500,000
보육・가족및여성	10,000,000	-	10,000,000	15,500,000	-	15,500,000
주민생활지원실	10,000,000	-	10,000,000	15,500,000	-	15,500,000
여성 유아 복지증진	10,000,000	-	10,000,000	15,500,000	-	15,500,000
여성발전기금운영	10,000,000	-	10,000,000	15,500,000	-	15,500,000
Ⅱ.관리운영비	-	-	-	-	-	-
Ⅲ.비배분비용	-	-	-	-	-	-
IV.비배분수익	-	-	13,985,570	-	-	16,384,240
1.자체조달수익	-	-	13,985,570	-	-	16,384,240
경상세외수익	-	-	13,985,570	-	-	16,384,240
V.재정운영순원가(I+II+III-IV)	-	-	(3,985,570)	-	-	(884,240)
VI일반수익	-	-	_	-	_	-
VII 재정운영결과(V-VI)	-	-	(3,985,570)	-	-	(884,240)

### 5-19. 농공단지오폐수처리장시설투자적립기금

_{고 모} 당해연도(201			년)	직	직전연도(2013년)		
과목	총원가	사업수익	순원가	총원가	사업수익	순원가	
I.사업순원가	-	-	-	-	-	-	
Ⅱ.관리운영비	-	-	-	-	-	-	
Ⅲ·비배분비용	-	-	_	-	-	-	
IV.비배분수익	-	-	5,786,840	-	-	6,756,700	
1.자체조달수익	-	-	5,786,840	-	-	6,756,700	
경상세외수익	-	-	5,786,840	-	-	6,756,700	
V.재정운영순원가(I+II+III-IV)	-	-	(5,786,840)	-	-	(6,756,700)	
VI일반수익	-	-	22,102,800	-	-	22,102,800	
1.자체조달수익	-	-	22,102,800	-	-	22,102,800	
임시세외수익	-	-	22,102,800	-	-	22,102,800	
VII.재정운영결과(V-VI)	-	-	(27,889,640)	-	-	(28,859,500)	

### 5-20. 재난관리기금

ਹ ਸ	당	당해연도(2014년)		직전연도(2013년)		
과목	총원가	사업수익	순원가	총원가	사업수익	순원가
I.사업순원가	56,697,299	-	56,697,299	571,839,994	-	571,839,994
공공질서및안전	56,697,299	-	56,697,299	571,839,994	-	571,839,994
재난방재・민방위	56,697,299	-	56,697,299	571,839,994	-	571,839,994
안전관리과	56,697,299	-	56,697,299	571,839,994	-	571,839,994
재해재난관리	56,697,299	-	56,697,299	571,839,994	-	571,839,994
재해 및 재난예방	56,697,299	-	56,697,299	571,839,994	-	571,839,994
Ⅱ.관리운영비	-	-	-	-	-	(94,020,000)
1.경비	-	-	-	-	-	(94,020,000)
사회기반시설수선유지비	-	-	-	-	-	(94,020,000)
III.비배분비용-	-	-	-	-	-	-
Ⅳ.비배분수익	-	-	16,270,850	-	-	41,377,352
1.자체조달수익	-	-	16,270,850	-	-	18,009,940
경상세외수익	-	-	16,270,850	-	-	18,009,940
2기타수익	-	-	-	-	-	23,367,412
기타수익	-	-	-	-	-	23,367,412
V.재정운영순원기( I+II+IIFIV)	-	-	40,426,449	-	-	436,442,642
VI일반수익	-	-	910,000,000	-	-	720,000,000
1.기타수익	-	-	910,000,000	-	-	720,000,000
전입금수익	_	_	505,000,000	-	-	434,000,000
기타일반수익	_	_	405,000,000	_	_	286,000,000
VII.재정운영결과(V-VI)	-	-	(869,573,551)	-	-	(283,557,358)

### 5-21. 폐기물처리시설주변영향지역주민지원기금

ਹੀ ਸ	당히	배연도(2014)	년)	직전연도(2013년)		
과목	총원가	사업수익	순원가	총원가	사업수익	순원가
I.사업순원가	2,286,146,620	-	2,286,146,620	746,455,500	-	746,455,500
환경보호	2,286,146,620	-	2,286,146,620	746,455,500	-	746,455,500
폐기물	2,286,146,620	_	2,286,146,620	746,455,500	-	746,455,500
환경수도과	2,286,146,620	-	2,286,146,620	746,455,500	-	746,455,500
폐기물자원화 및 처리	2,286,146,620	-	2,286,146,620	746,455,500	-	746,455,500
폐기물 처리시설 지원	2,286,146,620	-	2,286,146,620	746,455,500	-	746,455,500
Ⅱ.관리운영비	-	-	-	-	-	-
Ⅲ비배분비용	-	-	-	-	-	-
IV.비배분수익	-	-	104,533,981	-	-	94,704,157
1.자체조달수익	-	-	104,533,981	-	-	94,704,157
경상세외수익	-	-	104,533,981	-	-	94,704,157
V.재정운영순원기( I+Ⅱ+Ⅲ·IV)	-	-	2,181,612,639	-	-	651,751,343
VI.일반수익	-	-	20,100,000	-	-	19,000,000
1.기타수익	-	-	20,100,000	-	-	19,000,000
전입금수익	-	-	20,100,000	-	-	19,000,000
VII재정운영결과(V-VI)	-	-	2,161,512,639	-	-	632,751,343

# 제5장 부속명세서

1 📗 유형자산명세서

#### 2014년 1월 1일부터 2014년 12월 31일까지

회계		그 ㅁ ㅁ		액	기미자에	
구분	과 목 명	기초잔액	증 가 액	감가상각비	기타(처분 등)	기말잔액
	토지	26,137,268,253	305,862,820	-	4,165,000	26,438,966,073
	입목	21,655,020,160	155,047,000	-	-	21,810,067,160
	건물	3,372,629,610	881,539,290	208,316,068	-	4,045,852,832
	구축물	4,937,575,530	1,069,147,700	616,189,667	-	5,390,533,563
일반	기계장치	1,877,957,181	1,308,147,430	431,446,147	32,450,001	2,722,208,463
회계	차량운반구	918,809,380	401,770,240	279,594,699	325,757	1,040,659,164
	집기비품	4,277,273,095	1,139,911,300	1,670,778,787	11,853,281	3,734,552,327
	기타일반유형자산	1,202,662,913	45,270,070	103,557,459	-	1,144,375,524
	건설중인일반유형자산	1,564,529,280	1,185,292,850	-	1,706,225,250	1,043,596,880
	소계	65,943,725,402	6,491,988,700	3,309,882,827	1,755,019,289	67,370,811,986
	토지	719,400	-	-	-	719,400
	입목	4,000,000	-	-	-	4,000,000
	구축물	480,181,496	-	98,438,506	-	381,742,990
기타 특별 회계	기계장치	70,361,881	7,040,000	14,282,042	-	63,119,839
퍼제	차량운반구	38,405,507	-	8,379,383	-	30,026,124
	집기비품	21,786,408	11,960,200	6,846,716	-	26,899,892
	소계	615,454,692	19,000,200	127,946,647	-	506,508,245
	토지	4,473,500	-	-	-	4,473,500
	구축물	8,233,892	-	319,762	-	7,914,130
기금	기계장치	-	71,595,700	5,220,519		66,375,181
기급	집기비품	1,100,000	4,976,730	1,421,782	-	4,654,948
	기타일반유형자산	10,871,051	-	1,331,149	-	9,539,902
	소계	24,678,443	76,572,430	8,293,212	_	92,957,661
	계	66,583,858,537	6,587,561,330	3,446,122,686	1,755,019,289	67,970,277,892

# 2 📗 주민편의시설명세서

2014년 1월 1일부터 2014년 12월 31일까지

(단위	:	원)

회계	기묘여	고구고에	ᄌᄀᆈᅇᆘ	감 소	_ 액	기마지애
구분	과 목 명	기초잔액	증 가 액	감가상각비	기타(처분 등)	기말잔액
	주차장	13,011,991,082	1,192,993,150	349,393,236	-	13,855,590,996
	공원	14,349,982,890	20,168,000	518,839,512	-	13,851,311,378
	박물관밎미술관	7,273,698,546	877,194,000	210,449,034	-	7,940,443,512
	수목원및휴양렴	396,955,000	-	-	-	396,955,000
	문화및관광시설	26,641,872,034	1,461,119,760	1,982,748,134	_	26,120,243,660
일반 회계	체육시설	37,925,971,961	2,024,074,380	1,898,264,183	1,000	38,051,781,158
	사회복지시설	17,212,325,390	-	496,747,362	_	16,715,578,028
	의료시설	13,718,256,311	188,346,940	432,421,721	8,216,171	13,465,965,359
	기타주민편의시설	35,309,796,930	4,318,575,780	2,551,246,086	11,000	37,077,115,624
	건설중인주민편의시설	10,183,324,730	4,513,645,170	-	7,557,039,570	7,139,930,330
	소계	176,024,174,874	14,596,117,180	8,440,109,268	7,565,267,741	174,614,915,045
	체육시설	570,928,851	-	85382901	9488651	476,057,299
기타	주차장	85,422,602	-	6393507	-	79,029,095
특별 회계	기타주민편의시설	27,374,727	-	1136666	-	26,238,061
	소계	683,726,180	-	92913074	9488651	581,324,455
공기업	체육시설	2,983,913,637	-	-	-	2,983,913,637
특별회 계	소계	2,983,913,637	-	-	-	2,983,913,637
	<u>ب</u> ا	179,691,814,691	14,596,117,180	8,533,022,342	7,574,756,392	178,180,153,137

# 3 📗 사회기반시설명세서

2014년 1월 1일부터 2014년 12월 31일까지

(단위	:	원)

회계	기묘허	고수고에	즤에	감 소	는 액	
구분	과 목 명	기초잔액	증 가 액	감가상각비	기타(처분 등)	기말잔액
	도로	683,195,063,567	12,787,930,040	-	-	695,982,993,607
	상수도시설	22,257,009,419	1,590,706,560	2,140,644,640	-	21,707,071,339
	수질정화시설	2,800,296,951	2,318,321,300	275,111,348	-	4,843,506,903
	하천부속시설	272,228,588,158	17,180,423,470	-	1,470,600	289,407,541,028
	폐기물처리시설	9,106,878,181	8,576,000	284,850,519	-	8,830,603,662
일반	재활용시설	804,879,539	32,000,000	12,877,992	-	824,001,547
회계	농수산기반시설	117,275,665,473	2,977,707,090	2,151,033,421	-	118,102,339,142
	댐	71,720,640	-	-	-	71,720,640
	어항밎항만시설	-	115,451,600	19,241,933	-	96,209,667
	기타사회기반시설	133,872,330,516	13,803,616,810	2,320,941,644	-	145,355,005,682
	건설중인사회기반시설	46,932,831,270	28,336,316,220	-	45,779,226,640	29,489,920,850
	소계	1,288,545,263,714	79,151,049,090	7,204,701,497	45,780,697,240	1,314,710,914,067
	도로	16,381,387,200	-	-	-	16,381,387,200
	상수도시설	24,719,394,019	15,428,071,970	1,897,713,927	-	38,249,752,062
	농수산기반시설	74,881,303	167,297,000	18,037,992	-	224,140,311
   기타	수질정화시설	34,871,658,963	20,989,241,060	3,278,220,722	-	52,582,679,301
특별	하천부속시설	1,730,492,640	-	-	-	1,730,492,640
회계	폐기물처리시설	5,160,575,833	-	299,554,643	-	4,861,021,190
	기타사회기반시설	6,730,359,157	2,539,069,090	72,295,092	-	9,197,133,155
	건설중인사회기반시설	42,686,234,450	18,418,394,110	-	38,418,826,950	22,685,801,610
	소계	132,354,983,565	57,542,073,230	5,565,822,376	38,418,826,950	145,912,407,469
	도로	-	7,880,000	-	-	7,880,000
	하천부속시설	943,885,070	814,526,110	-		1,758,411,180
기금	기타사회기반시설	197,220,006	29,542,700	6,053,587	-	220,709,119
	건설중인사회기반시설	633,129,590	-	-	822,406,110	(189,276,520)
	소계	1,774,234,666	851,948,810	6,053,587	822,406,110	1,797,723,779
	계	1,422,674,481,945	137,545,071,130	12,776,577,460	85,021,930,300	1,462,421,045,315

# 4 📗 감가상각명세서

#### 2014년 1월 1일부터 2014년 12월 31일까지

	2014년 1월 1일부터 2014년 12월 31일까지									
회계 구분		과 목 명	기초잔액	당기상각액	당기감소액 (처분 등)	기말잔액				
		건물	2,673,636,582	208,316,068	-	2,881,952,650				
	일반 유형 자산	नर्नेड	2,635,328,320	616,189,667	-	3,251,517,987				
		기계장치	1,683,682,041	431,446,147	21,6%,894	2,093,431,294				
		차량운반구	1,838,898,835	279,594,699	203,204,452	1,915,289,082				
	적권	집기비품	8,701,251,467	1,670,778,787	434,158,259	9,937,871,995				
		기타일반유형자산	97,276,397	103,557,459	-	200,833,856				
		계	17,630,073,642	3,309,882,827	659,059,605	20,280,896,864				
		주차장	2,223,332,502	349,393,236	-	2,572,725,738				
		공원	3,930,438,896	518,839,512	-	4,449, <b>27</b> 8,408				
		박물관및미술관	267,068,844	210,449,034	-	477,517,878				
	주민 편의 시설	수목원및휴양림	-	-	-	-				
		문화밎관광시설	7,007,423,106	1,982,748,134	-	8,990,171,240				
		체육시설	13,254,288,585	1,898,264,183	1,569,000	15,150,983,768				
일반 회계		사회복지시설	3,257,283,4%	4%,747,362	-	3,754,030,858				
		의료시설	2,495,621,693	432,421,721	184,555,419	2,743,487,995				
		기타주민편의시설	14,211,913,548	2,551,246,086	11,981,000	16,751,178,634				
		계	46,647,370,670	8,440,109,268	198,105,419	54,889,374,519				
		상수도시설	20,037,502,134	2,140,644,640	-	22,178,146,774				
		수질정화시설	1,289,038,254	275,111,348	-	1,564,149,602				
		폐기물처리시설	2,307,527,889	284,850,519	-	2,592,378,408				
		재활용시설	97,686,171	12,877,992	-	110,564,163				
	사회 기발 시설	농수산기반시설	11,217,692,918	2,151,033,421	-	13,368,726,339				
	12	댐	-	-	-	-				
		어항및항만시설	-	19,241,933	-	19,241,933				
		기타사회기반시설	5,860,788,281	2,320,941,644	-	8,181,729,925				
		계	40,810,235,647	7,204,701,497	-	48,014,937,144				
		소계	105,087,679,959	18,954,693,592	857,165,024	123,185,208,527				

회계 구분		과 목 명	기초잔액	당기상각액	당기감소액 (처분 등)	기말잔액
		구축물	168,180,554	98,438,506	-	266,619,060
		기계장치	21,585,789	14,282,042	-	35,867,831
	일반 유형 자산	차량운반구	20,250,173	8,379,383	-	28,629,556
		집기비품	30,065,772	6,846,716	-	36,912,488
		계	240,082,288	127,946,647	-	368,028,935
		주차장	22,226,048	6,393,507	-	28,619,555
	주민	체육시설	1,871,323,600	85,382,901	26,864,529	1,929,841,972
깉탋	주민 편의 시설	기타주민편의시설	6,725,273	1,136,666	-	7,861,939
기타 특별 회계		계	1,900,274,921	92,913,074	26,864,529	1,966,323,466
		상수도시설	12,105,317,021	1,897,713,927	-	14,003,030,948
		농수산기반시설	103,280,697	18,037,992	-	121,318,689
	사회	수질정화시설	22,764,787,117	3,278,220,722	_	26,043,007,839
	사회 기반 시설	폐기물처리시설	849,530,377	299,554,643	-	1,149,085,020
		기타사회기반시설	454,047,083	72,295,092	-	526,342,175
		계	36,276,962,295	5,565,822,376	-	41,842,784,671
		소계	38,417,319,504	5,786,682,097	26,864,529	44,177,137,072
		구축물	1,358,988	319,762	-	1,678,750
	일반	기계장치	-	5,220,519	-	5,220,519
	유형	집기비품	7,150,000	1,421,782	-	8,571,782
	자산	기타일반유형자산	2,440,439	1,331,149	-	3,771,588
기금		계	10,949,427	8,293,212	_	19,242,639
	사회	기타사회기반시설	24,797,064	6,053,587	-	30,850,651
	기반 시설	계	24,797,064	6,053,587	_	30,850,651
		소계	35,746,491	14,346,799	-	50,093,290
		총 계	143,540,745,954	24,755,722,488	884,029,553	167,412,438,889

# 5 📗 회계별 재무제표 총괄요약 명세서

#### 2014년 12월 31일 현재 및 2014년 1월 1일부터 12월 31일까지

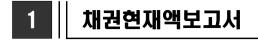
				당해연도	(2014년)		
	회 계 구 분		재무상태표	0 1 2 1		재정운영표	
		자 산	부 채	순자산	비 용	수 익	재정운영결과
	일반회계	1,630,944,834,004	8,150,644,157	1,622,794,189,847	200,671,091,624	240,880,268,876	(40,209,177,252)
	상수도사업특별회계	52,902,420,340	-	52,902,420,340	3,546,004,551	7,139,816,170	(3,593,811,619)
	의료급여기금특별회계	6,838,280	5,414,900	1,423,380	527,642,330	525,637,380	2,004,950
	주민생활안정기금특별회계	1,254,921,587	-	1,254,921,587	324,532	34,121,575	(33,797,043)
	रुशेर्दन्रभिषनिष्ठंग	70,451,173,517	-	70,451,173,517	225,462,893	1,941,979,380	(1,716,516,487)
기타	농공지구조성사업특별회계	27,137,901,201	9,182,150	27,128,719,051	441,663,770	258,761,370	182,902,400
특별 회계	공영개발사업특별회계	20,124,257,587	-	20,124,257,587	207,588,152	6,646,556,510	(6,438,968,358)
	중소기업육성기금특별회계	2,218,184,304	-	2,218,184,304	55,688,970	53,466,390	2,222,580
	수질개선사업특별회계	68,685,554,402	666,760,848	68,018,793,554	8,353,266,061	9,403,679,850	(1,050,413,789)
	장기미집행대지보상특별회계	550,110,343	-	550,110,343	-	6,457,720	(6,457,720)
	소 계	243,331,361,561	681,357,898	242,650,003,663	13,357,641,259	26,010,476,345	(12,652,835,086)
	장학기금	8,859,836,602	-	8,859,836,602	173,000,000	1,512,138,050	(1,339,138,050)
	옥외광고정비기금	44,559,570	-	44,559,570	500,000	12,683,180	(12,183,180)
	식품진흥기금	27,628,811	-	27,628,811	7,470,000	8,814,460	(1,344,460)
	문화예술체육진흥기금	9,720,201,592	-	9,720,201,592	275,000,000	742,152,460	(467,152,460)
	노인복지기금	2,457,012,822	-	2,457,012,822	34,506,090	847,725,870	(813,219,780)
기금	저소득주민자녀장학기 금	229,775,212	-	229,775,212	1,200,000	2,502,566	(1,302,566)
	여성발전기금	567,926,380	-	567,926,380	10,000,000	13,985,570	(3,985,570)
	४३:एग१्रामेन्स्रम्थे इनम्बिगनि	286,187,750	-	286,187,750	-	27,889,640	(27,889,640)
	재난관리기금	3,609,729,710	-	3,609,729,710	56,697,299	926,270,850	(869,573,551)
	폐기물처리시설주변영 향지역주민지원기금	3,314,401,164	1,405,283,270	1,909,117,894	2,286,146,620	124,633,981	2,161,512,639
	소 계	29,117,259,787	1,405,283,270	27,711,976,517	2,844,520,009	4,218,796,627	(1,374,276,618)
지방 공기 업특 별회 계	친환경골프장지방직영 기업특별회계	7,241,711,216	28,757,368	7,212,953,848	3,272,321,739	2,132,438,142	1,139,883,597
	내부거래	-	-	-	(18,567,021,000)	(18,567,021,000)	-
	합 계	1,910,635,166,568	10,266,042,693	1,900,369,123,875	201,578,553,631	254,674,958,990	(53,096,405,359)

### 2013년 12월 31일 현재 및 2013년 1월 1일부터 12월 31일까지

1	ビ	위	•	୍ରା	١
- (	1	T		귀	)

		(친구·편) 직전연도(2013년)								
	회계구분		재무상태표			재정운영표				
		자 산	부 채	순자산	비 용	수 익	재정운영결과			
	일반회계	1,600,304,764,998	17,826,899,676	1,582,477,865,322	185,772,792,482	240,389,349,525	(54,616,557,043)			
	상수도사업특별회계	49,308,608,721	-	49,308,608,721	2,505,305,737	4,925,026,755	(2,419,721,018)			
	기반시설특별회계	20,493,421	17,065,100	3,428,321	505,578,483	506,703,408	(1,124,925)			
	의료급여기금특별회계	1,223,629,833	-	1,223,629,833	362,506	36,101,895	(35,739,389)			
	주민생활안정기금특별회계	48,333,870,760	-	48,333,870,760	19,445,426	4,487,078,742	(4,467,633,316)			
-1-1	농업인소득지원사업특별회계	27,332,954,261	21,332,810	27,311,621,451	434,268,304	310,098,890	124,169,414			
기타 특별 회계	농공지구조성사업특별회계	13,685,289,229	-	13,685,289,229	657,192,273	6,169,230,600	(5,512,038,327)			
	공영개발사업특별회계	2,220,406,884	-	2,220,406,884	31,915,020	60,516,140	(28,601,120)			
	중소기업육성기금특별회계	68,158,637,397	1,057,410,912	67,101,226,485	6,854,285,715	10,198,525,338	(3,344,239,623)			
	수질개선사업특별회계	543,652,623	-	543,652,623	2,369,400	7,315,500	(4,946,100)			
	장기미집행대지보상특별회계	210,827,543,129	1,095,808,822	209,731,734,307	11,010,722,864	26,700,730,908	(15,690,008,044)			
	소 계	1,643,793,042	-	1,643,793,042	19,040,000	245,593,960	(226,553,960)			
	장학기금	228,472,646	-	228,472,646	2,450,000	5,789,330	(3,339,330)			
	옥외광고정비기금	563,940,810	-	563,940,810	15,500,000	16,384,240	(884,240)			
	식품진흥기금	26,284,351	-	26,284,351	6,435,000	8,163,900	(1,728,900)			
	문화예술체육진흥기금	7,520,698,552	-	7,520,698,552	194,000,000	1,367,850,900	(1,173,850,900)			
	노인복지기금	9,253,049,132	-	9,253,049,132	220,000,000	757,688,032	(537,688,082)			
기금	저소득주민자녀장학기금	258,298,110	-	258,298,110	-	28,859,500	(28,859,500)			
	여성발전기금	4,070,630,533	-	4,070,630,533	746,455,500	113,704,157	632,751,343			
	농공단지오폐수처리장시설투 자적립기금	2,834,176,159	-	2,834,176,159	477,819,994	761,377,352	(283,557,358)			
	재난관리기금	32,376,390	-	32,376,390	-	19,268,770	(19,268,770)			
	폐가물처리시설주변영향지역 주민지원기금	26,431,719,725	-	26,431,719,725	1,681,700,494	3,324,680,141	(1,642,979,647)			
	소 계	8,356,078,445	3,241,000	8,352,837,445	1,768,568,186	1,627,831,904	140,736,282			
지방 공기 업특 별회 계	친환경골프장지방직영 기업특별회계	-	-	-	(16,496,746,000)	(16,496,746,000)	-			
	내부거래	1,845,920,106,297	18,925,949,498	1,826,994,156,799	183,737,038,026	255,545,846,478	(71,808,808,452)			
	합 계	1,780,144,594,673	17,443,522,443	1,762,701,072,230	189,847,294,081	253,216,272,753	(63,368,978,722)			

# 제6장 재무제표 첨부서류



당해연도 보유하고 있는 채권현재액은

○ 전년도말 현재액 18,279,520,580원에서

○ 당해연도에 20,947,537,240원이 발생하고 17,612,649,950원이 소멸하여

○ 당해년도말 현재액은 21,614,407,870원으로서

그 내용은 다음과 같다.

### 1-1. 회계별 총괄

				전년도말 현재액			당해연도 발생액	
	회계구분		계	이행기한 도래액	이행기한 미도래액	계	이행기한 도래액	이행기한 미도래액
			18,279,520,580	483,937,140	17,795,583,440	20,947,537,240	9,868,123,430	11,079,413,810
합계		원금	18,254,004,960	458,421,520	17,795,583,440	20,832,608,720	9,753,194,910	11,079,413,810
			25,515,620	25,515,620	-	114,928,520	114,928,520	-
			3,271,806,000	-	3,271,806,000	-	-	-
일변	반회계	원금	3,271,806,000	-	3,271,806,000	-	-	-
		아자	_	-	-	-	-	-
	소계	계	15,007,714,580	483,937,140	14,523,777,440	20,947,537,240	9,868,123,430	11,079,413,810
		원금	14,982,198,960	458,421,520	14,523,777,440	20,832,608,720	9,753,194,910	11,079,413,810
		아자	25,515,620	25,515,620	-	114,928,520	114,928,520	-
	공기업 특별회	계	0	0	0	0	0	0
특별 회계		원금	0			0		
	계	아자	0			0		
	-1-1	계	15,007,714,580	483,937,140	14,523,777,440	20,947,537,240	9,868,123,430	11,079,413,810
	기타 특별회	원금	14,982,198,960	458,421,520	14,523,777,440	20,832,608,720	9,753,194,910	11,079,413,810
	계	아자	25,515,620	25,515,620	-	114,928,520	114,928,520	-
		계	-	-	-	-	-	-
7	티	원금	-	-	-	-	-	-
			_	-	-	_	-	-

				당해연도 소멸액			당해연도말 현재액	
	회계구분		계	이행기한 도래액	이행기한 미도래액	계	이행기한 도래액	이행기한 미도래액
합계		계	17,612,649,950	9,837,441,440	7,775,208,510	21,614,407,870	514,619,130	21,099,788,740
		원금	17,496,469,020	9,721,260,510	7,775,208,510	21,590,144,660	490,355,920	21,099,788,740
		이자	116,180,930	116,180,930	_	24,263,210	24,263,210	-
		계	-	_	_	3,271,806,000	-	3,271,806,000
일변	반회계	원금	-	_	-	3,271,806,000	_	3,271,806,000
		이자	-	-	-	-	-	-
	소계	계	17,612,649,950	9,837,441,440	7,775,208,510	18,342,601,870	514,619,130	17,827,982,740
		원금	17,496,469,020	9,721,260,510	7,775,208,510	18,318,338,660	490,355,920	17,827,982,740
		이자	116,180,930	116,180,930	-	24,263,210	24,263,210	-
		계	0	0	0	0	0	0
특별 회계	공기업 특별회 계	원금	0			0		
	- 1	이자	0			0		
		계	17,612,649,950	9,837,441,440	7,775,208,510	18,342,601,870	514,619,130	17,827,982,740
	기타 특별회 계	원금	17,496,469,020	9,721,260,510	7,775,208,510	18,318,338,660	490,355,920	17,827,982,740
		이자	116,180,930	116,180,930	-	4,263,210	24,263,210	-
		계	-	-	-	-	-	-
7	티	원금	-	-	-	-	-	-
			-	-	-	-	-	_

### 1-2. 회계별 총괄

				전년도말 현재액			당해연도 발생액	
	회계구분		계	이행기한 도래액	이행기한 미도래액	계	이행기한 도래액	이행기한 미도래액
계 일반회계 원금		계	3,271,806,000	0	3,271,806,000	0	0	0
일미	일반회계		3,271,806,000		3,271,806,000	0		
			-	-	-	-	-	-
		계	-	-	-	-	-	-
	소계	원금	_	-	-	_	-	-
공기 업		이자	_	-	-	_	-	-
- 1 특별 - 회계	의령친	계	_	_	_	_	_	_
	환경골 프장지 방직영	원금	-	-	-	_	-	-
	공기업	이자	-	-	-	_	-	-
		계	15,007,714,580	483,937,140	14,523,777,440	20,947,537,240	9,868,123,430	11,079,413,810
	소계	원금	14,982,198,960	458,421,520	14,523,777,440	20,832,608,720	9,753,194,910	11,079,413,810
		이자	25,515,620	25,515,620	-	114,928,520	114,928,520	-
	주민생	계	93,714,580	45,791,980	47,922,600	32,704,530	22,704,530	10,000,000
특별 회계	활안정 기금특 별회계	원금	92,816,700	44,894,100	47,922,600	29,957,900	19,957,900	10,000,000
		이자	897,880	897,880	-	2,746,630	2,746,630	-
	농업인 소득지	계	14,914,000,000	438,145,160	14,475,854,840	20,914,832,710	9,845,418,900	11,069,413,810
	원사업 특별회	원금	14,889,382,260	413,527,420	14,475,854,840	20,802,650,820	9,733,237,010	11,069,413,810
	기 계	이자	24,617,740	24,617,740		112,181,890	112,181,890	
		계	-	-	-	-	-	-
;	기금		-	-	-	_	-	-
		이자	_	_	-	_	_	-

				당해연도 소멸액			당해연도말 현재액	
	회계구분		계	이행기한 도래액	이행기한 미도래액	계	이행기한 도래액	이행기한 미도래액
		계	-	-	-	3,271,806,000	-	3,271,806,000
일벽	일반회계		-	-	-	3,271,806,000	-	3,271,806,000
			-	-	-	_	-	-
		계	-	-	-	_	-	-
	소계	원금	-	-	-	-	-	-
공기 업		아자	_	_	_	_	_	_
- 특별 회계	의령친	계	-	-	-	-	-	-
	환경골 프장지 방직영	원금	_	_	_	_	_	_
	공기업	아자	-	-	-	-	-	-
	소계	계	17,612,649,950	9,837,441,440	7,775,208,510	18,342,601,870	514,619,130	17,827,982,740
		원금	17,496,469,020	9,721,260,510	7,775,208,510	18,318,338,660	490,355,920	17,827,982,740
		아자	116,180,930	116,180,930	_	24,263,210	24,263,210	_
	주민생	계	50,424,600	26,171,100	24,253,500	75,994,510	42,325,410	33,669,100
특별 회계	<ul> <li> <b>1</b>-1/8 활안정 기금특 별회계         </li> </ul>	원금	47,610,000	23,356,500	24,253,500	75,164,600	41,495,500	33,669,100
	펄퍼제	이자	2,814,600	2,814,600	_	829,910	829,910	-
	농업인	계	17,562,225,350	9,811,270,340	7,750,955,010	18,266,607,360	472,293,720	17,794,313,640
	소득지 원사업 특별회	원금	17,448,859,020	9,697,904,010	7,750,955,010	18,243,174,060	448,860,420	17,794,313,640
	계	아자	113,366,330	113,366,330	_	23,433,300	23,433,300	_
		계	-	-	-	-	-	-
7	님	원금	_	_	_	_	_	-
		아자	_	_	_	_	_	-

### 1-3. 채권종류별·사업별 현황

_		합계		일반	일반회계		회 계	기금	
2	티계구분	원금	이자	원금	이자	원금	이자	원금	이자
	합계	21,590,144,660	24,263,210	3,271,806,000	_	18,318,338,660	24,263,210	_	_
	소계	3,795,831,020	24,263,210	3,271,806,000	-	524,025,020	24,263,210		
융자금채권	공무원 학자금 대 여	3,271,806,000	_	3,271,806,000	_	_	_	_	_
ㅁ 채 권	주민생 활지원 기 금	75,164,600	829,910	_	_	75,164,600	829,910	_	_
	농업인 소 득 지 원	448,860,420	23,433,300	-	-	448,860,420	23,433,300	-	_
미수금채권	농업인 소 득 지 원	17,794,313,640	_	_	_	17,794,313,640	_	-	_

## 2 채무관리보고서

우리 군이 갚아야 할 채무는 ○ 전년도말 현재액은 9,647,800,000원에서 ○ 당해연도에 9,178,600,000원이 상환되어 ○ 당해연도말 현재액은 469,200,000원으로서

그 내용은 다음과 같다.

### 2-1. 회계별 현황

			전년도말		해연도 발생액			당해연도말
회계구분		종류 현재액		계(⑦-④)	발생액⑦	소멸액④	조정액	현재액
합계			9,647,800,000	△9,178,600,000	-	9,178,600,000	-	469,200,000
일탁	반회계	지방채무	8,771,000,000	△8,771,000,000	-	8,771,000,000	-	-
특별회계	수질개선사 업특별회계	지방채무	876,800,000	△407,600,000	-	407,600,000	_	469,200,000

### 2-2. 회계별·종류별 현황

	종류	전년도말 현재액	Ē	하연도 발생액		당해연도말	
회계구분			계(퀸-印)	발생액⑦	소멸액④	조정액	현재액
일반회계	소계	8,771,000,000	△8,771,000,000	-	8,771,000,000	-	-
	지방채증권	-	-	-	-	-	-
	차입금	8,771,000,000	△8,771,000,000	-	8,771,000,000	-	-
	채무부담행위	-	-	-	-	-	-
	보증채무 이행책임액	-	-	-	-	-	-
기타특별 회계	소계	-	-	-	-	-	-
	지방채증권	876,800,000	△407,600,000	-	407,600,000	-	469,200,000
	차입금	-	-	-	-	-	-
	채무부담행위	876,800,000	△407,600,000	-	407,600,000	-	469,200,000
	보증채무 이행책임액	-	-	-	-	-	-
공기업 특별회계	소계	-	-	-	-	-	-
	지방채증권	-	-	-	-	-	-
	지역개발채권	-	-	-	-	-	-
	기타 지방채중권	-	-	-	-	-	-

### 2-3. 상환재원별 현황

(단위: 원)

			전년도말	Ę	상해연도 발생액		당해연도말	
회계구분	이구분 종류 상혁		현재액	계(⑦-④)	발생액  소멸액		조정액	현재액
일반회계	지방채무	국고부담	-	-	-	-	-	-
		지방비 부담	8,771,000,000	△8,771,000,000	-	8,771,000,000	-	
		기타	-	-	-	-	-	-
	지방채무	국고부담	565,200,000	△96,000,000	-	96,000,000	-	469,200,000
기타특별 회계	지방비 부담	지방비 부담	311,600,000	△311,600,000	-	311,600,000	-	-
	기타	기타	-	-	-	-	-	-

### 2-4. 당해연도 발생 채무 세부내역(회계별·종류별)

회계구분	종류	세부사업	발행일	발행액	기채방법	차입선	발행금리	상환기간	상환재원
			해 당	사 항	없 음				

이 재무제표는 지방재정시스템의 2014회계연도 회계정보를 기초로 하여 공인회계사의 자문과 검토지원을 받아 작성하였습니다.

2014회계연도 재무제표 작성 참여자

소속	직 책	성 명	비고		
	재 무 과 장	이 성 영			
의 령 군	경리담당	허 칠 규	작 성		
	경리담당자	정 기 혁			
정현회계법인	공인회계사	신 종 수 문 영 주 박 지 수	검 토		

## 2014회계연도 재무제표

- 발행일 : 2015년 6월
- 발행처 : 경상남도 의령군 재무과
- 주 소 : 경상남도 의령군 의령읍 충익로 63
- 전 화 : 055) 570 2334